

# **Órion Smart Evolution**

## **Oficina / Perito**

# Órion Smart Evolution

## Treinamento

**Leandro Santos**

Leandro Nunes Santos  
CESVI Brasil LTDA

2019

## SUMÁRIO

---

SUMÁRIO.....	3
1. O QUE É BAREMO®?.....	5
1.1 BAREMO® DE SUBSTITUIÇÃO .....	5
1.2 BAREMO® DE REPARAÇÃO .....	5
1.3 BAREMO® DE MECÂNICA .....	5
1.4 BAREMO® DE PINTURA .....	6
2. OVERLAP.....	6
3. PORTAL ÓRION .....	7
4. ESQUECEU A SENHA? – USUÁRIO .....	8
5. ESQUECEU A SENHA? – CPF/CNPJ .....	14
6. ALTERAR SENHA .....	20
7. AGENDA DE VISITAS .....	23
7.1 CONSULTA DE PEÇAS .....	23
7.2 AGENDA - BUSCA.....	34
7.3 PESQUISA AVANÇADA .....	35
7.5 EXPORTAR PARA EXCEL .....	36
7.6 HELP DESK .....	38
7.8 AJUDA DINÂMICA.....	39
7.9 AJUDA - MANUAL .....	40
7.10 AJUDA - FAQ .....	41
8. CRIAÇÃO DE UM NOVO ORÇAMENTO.....	43
8.1 SELEÇÃO DE DANOS .....	54
8.2 INSERINDO PEÇA DE SUBSTITUIÇÃO .....	54
8.3 INSERINDO PEÇA DE REPARAÇÃO .....	62
8.4 INSERINDO PEÇA DE PINTURA.....	63
8.5 INSERINDO PEÇA DE DESMONTAGEM E MONTAGEM.....	64
9. INCLUSÃO MANUAL DE PEÇAS .....	65
9.1 INCLUSÃO DE SERVIÇOS ADICIONAIS .....	69
9.2 ABA “FOTOS” .....	70
9.3 MÃO-DE-OBRA .....	84
9.4 LISTA DE PEÇAS.....	85

9.5 CRIAÇÃO DE APONTAMENTO NA PEÇA.....	101
10. LAUDO DE SALVADOS.....	109
11. LAUDO DE P.M.G.....	113
12. OUTROS VALORES .....	115
13. DADOS DO VEÍCULO .....	119
14. DETALHES .....	121
15. IDENTIFICAÇÃO DO SINISTRO .....	122
16. EMISSÃO DE RELATÓRIOS.....	123
17. FINALIZAR SINISTRO .....	153
18. HOME .....	157
19. PONTO DE IMPACTO .....	158
19.1 CRIANDO PONTO DE IMPACTO .....	159
19.2 FECHANDO PONTO DE IMPACTO .....	161
20. ÓRION SMART .....	165
20.1 INICIANDO UM ORÇAMENTO NO ÓRION SMART .....	165
20.2 REALIZANDO UM ORÇAMENTO NO ÓRION SMART .....	168
20.3 COMPARANDO UM ORÇAMENTO NO ÓRION SMART .....	178
21. SAIR .....	179
22. CONTATOS   EQUIPE ÓRION .....	180



## 1. O QUE É BAREMO®?

---

São as tabelas de tempo elaboradas pelo CESVI Brasil com tempos de:

1. Substituição
2. Reparação
3. Mecânica
4. Pintura

O objetivo do Baremo® é unificar métodos, processos, procedimentos operacionais, ferramentas e equipamentos, tudo através de pesquisas desenvolvidas pelo CESVI Brasil (Centro de Experimentação e Segurança Viária) veículo a veículo, peça a peça.

### 1.1 BAREMO® DE SUBSTITUIÇÃO

---

É a tabela de tempo elaborada pelo CESVI Brasil com os tempos de substituição das peças mais utilizadas no mercado segurador e reparador.

### 1.2 BAREMO® DE REPARAÇÃO

---

É a tabela de tempo elaborada pelo CESVI Brasil com os tempos de reparação das peças mais utilizadas no mercado segurador e reparador, exceto as peças plásticas.

### 1.3 BAREMO® DE MECÂNICA

---

É a tabela de tempo elaborada pelo CESVI Brasil com os tempos de mecânica das peças mais utilizadas no mercado segurador e reparador.

## 1.4 BAREMO® DE PINTURA

---

É a tabela de tempo elaborada pelo CESVI Brasil com os tempos de pintura das peças mais utilizadas no mercado segurador e reparador.

## 2. OVERLAP

---

É a eliminação da sobreposição de tempos.

Ex.: No tempo do Baremo® de Substituição do painel dianteiro já estão inclusas as desmontagens e montagens das peças dependentes: para-choque, para-choque alma, faróis, grades e o conjunto de arrefecimento.


Portanto, ao selecionar a substituição das peças citadas acima, o tempo de mão-de-obra de cada uma delas será demonstrado no relatório, porém no resumo final do orçamento os tempos não serão somados novamente.

Este conceito vale para todas as peças que possuem dependências, dentre elas, citamos: portas, tampa do porta-malas, peças mecânicas e outras.

### 3. PORTAL ÓRION

---


Para acessar o sistema Órion digite o link disponibilizado, em seguida digite usuário e senha e clique no botão “Entrar”.



**Obs.: Importante atentar-se que provavelmente para acessar o sistema Órion o login e senha deverão ser com letras maiúsculas.**

#### 4. ESQUECEU A SENHA? – USUÁRIO


Ao clicar no botão “esqueceu a senha?” o sistema irá abrir a tela para recuperação de senha onde será possível recuperar a senha através do usuário ou através do CPF/CNPJ (conforme imagens abaixo).



valida.orionbr.com.br/ORION/OFICINAS/IDENTITYSERVER/Account/ForgotPassword

A screenshot of a web application's login page. At the top is the 'ORION ORÇAMENTOS' logo, which features a stylized globe icon. Below the logo are two input fields: 'Usuário' and 'Senha'. A blue button labeled 'ENTRAR' is positioned below the 'Senha' field. Underneath the button, there is a link 'Esqueceu a senha?' which is highlighted with a red rectangular border, and a link 'Alterar Senha' to its right. At the bottom of the page, there is the 'CESVI BRASIL' logo with the tagline 'Centro de Experimentação e Segurança Viária', followed by a row of social media icons for Facebook, Twitter, YouTube, and others.





Recuperação de senha

Digite seu usuário aqui

☐ Esqueci o usuário

CONFIRMAR


VOLTAR



Siga-nos nas nossas redes sociais



Ao clicar no campo “digite aqui seu usuário” e inserir a informação, será necessário em seguida clicar no botão “confirmar” (conforme imagem abaixo).



Recuperação de senha

Digite seu usuário aqui

LEANDROS

☐ Esqueci o usuário

CONFIRMAR

VOLTAR



Siga-nos nas nossas redes sociais

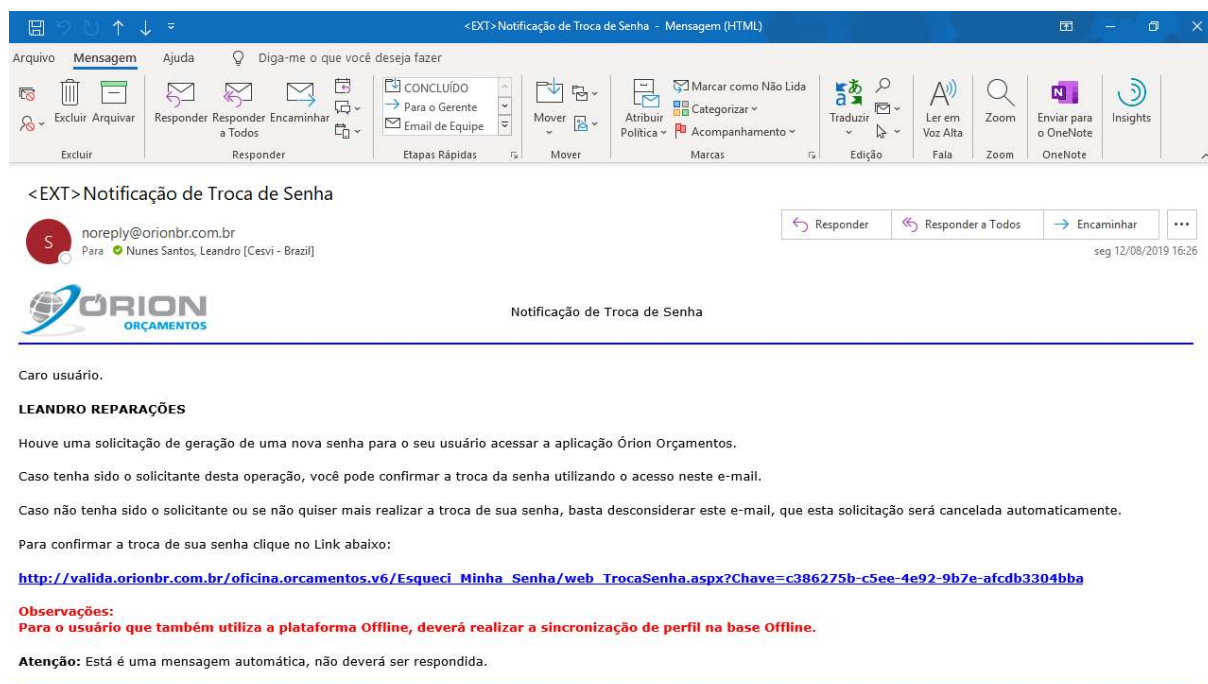




Após clicar no botão “confirmar” o sistema emitirá a mensagem de confirmação (conforme imagem abaixo).

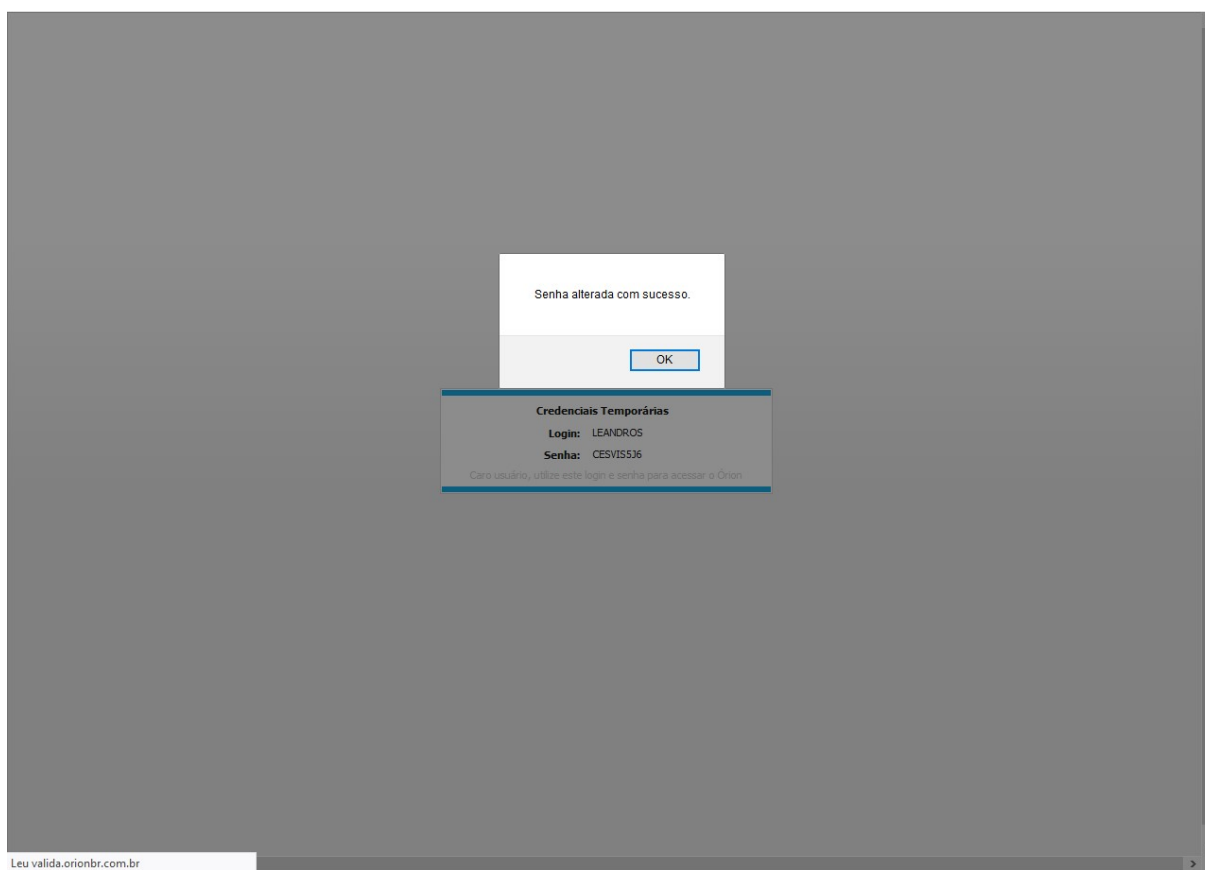


Em seguida o usuário deverá verificar em sua caixa de e-mail, se recebeu um e-mail com um link para efetuar a troca de senha (conforme imagem abaixo).





Ao clicar no link que recebeu via e-mail o sistema irá efetuar a troca de senha do usuário automaticamente (conforme imagem abaixo).



## 5. ESQUECEU A SENHA? – CPF/CNPJ

Ao clicar no botão “esqueceu a senha?” o sistema irá abrir a tela para recuperação de senha onde será possível recuperar a senha através do usuário ou através do CPF/CNPJ (conforme imagens abaixo).



valida.orionbr.com.br/ORION/OFICINAS/IDENTITYSERVER/Account/ForgotPassword

A screenshot of a web application interface. At the top is the 'ORION ORÇAMENTOS' logo. Below it are two input fields: 'Usuário' and 'Senha'. A blue button labeled 'ENTRAR' is positioned below the fields. Under the 'ENTRAR' button, there is a link 'Esqueceu a senha?' which is highlighted with a red rectangular box, and a link 'Alterar Senha' to its right. At the bottom of the page is the 'CESVI BRASIL' logo with the text 'Centro de Experimentação e Segurança Viária' and a row of social media icons for Facebook, Twitter, YouTube, and others.



Recuperação de senha

Não me lembro

☒ Esqueci o usuário

Digite seu CPF/CNPJ aqui

CONFIRMAR

VOLTAR



Siga-nos nas nossas redes sociais





Após o usuário inserir CPF/CNPJ o mesmo deverá clicar no botão “confirmar” (conforme imagem abaixo).



Recuperação de senha

Não me lembro

☒ Esqueci o usuário

Digite seu CPF/CNPJ aqui

24.727.567/0001-22

CONFIRMAR

VOLTAR



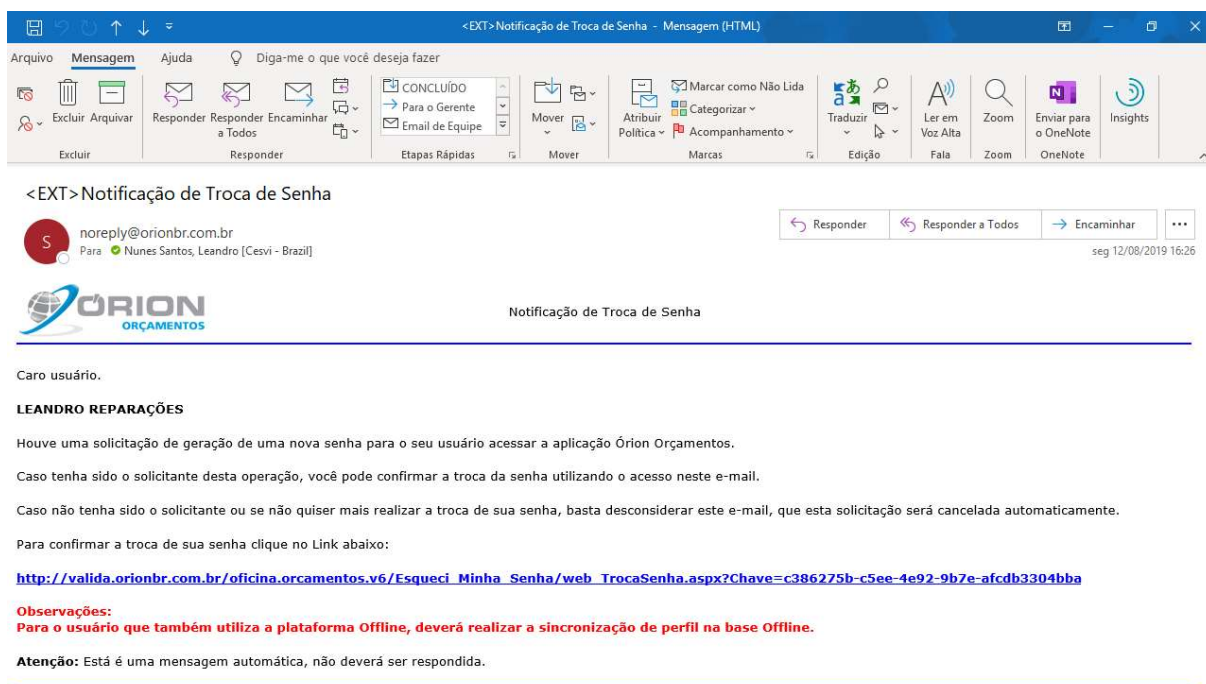
Siga-nos nas nossas redes sociais



Após clicar no botão “confirmar” o sistema emitirá a mensagem de confirmação (conforme imagem abaixo).

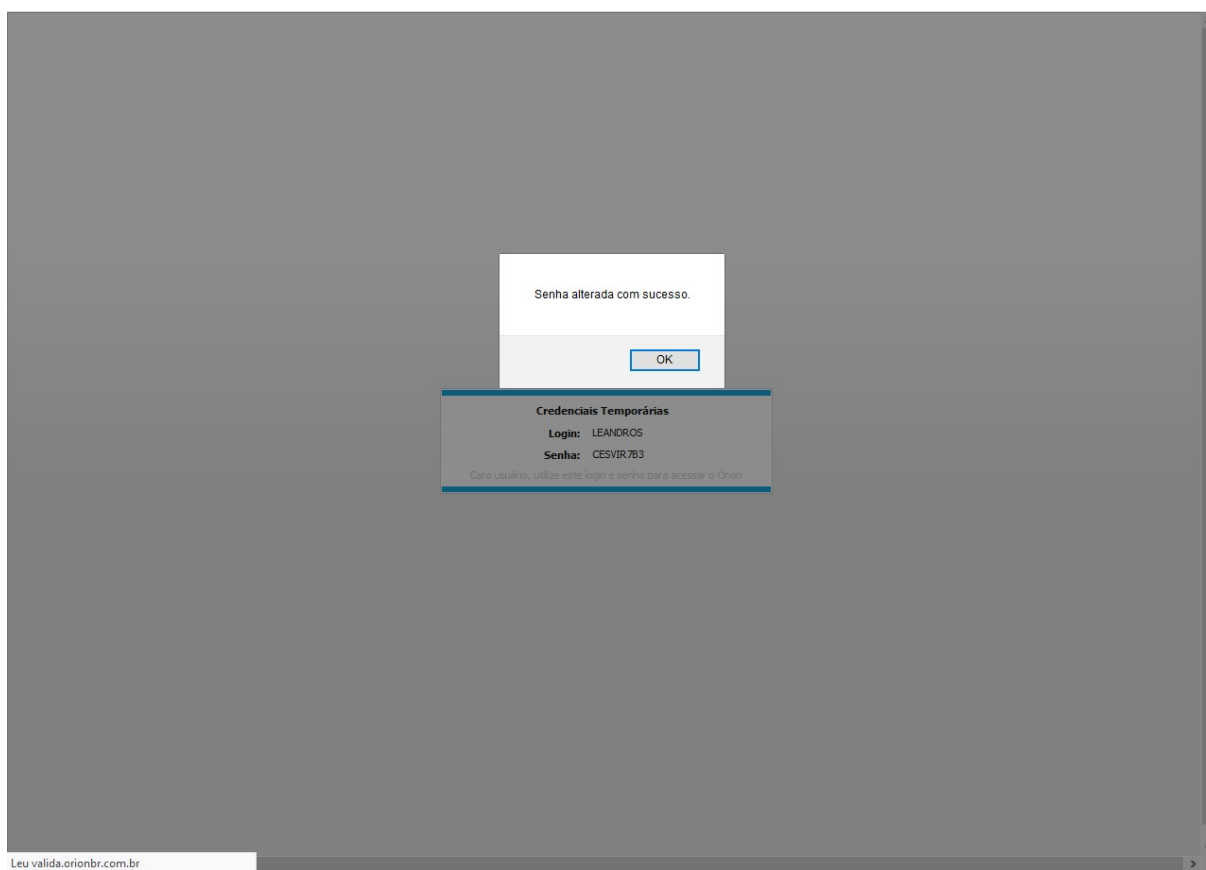


Em seguida o usuário deverá verificar em sua caixa de e-mail, se recebeu um e-mail com um link para efetuar a troca de senha (conforme imagem abaixo).





Ao clicar no link que recebeu via e-mail o sistema irá efetuar a troca de senha do usuário automaticamente (conforme imagem abaixo).



## 6. ALTERAR SENHA

Ao clicar no botão “alterar senha” o sistema irá abrir a tela “alteração de senha” onde o mesmo deverá preencher todas as informações solicitadas (conforme imagens abaixo).



valida.orionbr.com.br/ORION/OFICINAS/IDENTITYSERVER/Account/ChangePassword

A screenshot of the Orion Orçamentos login page. At the top is the Orion Orçamentos logo. Below it are two input fields for 'Usuário' and 'Senha'. A blue 'ENTRAR' button is positioned below the fields. To the left of the button is the text 'Esqueceu a senha?' and to the right is a red-bordered button labeled 'Alterar Senha'. At the bottom, there is the CESVI BRASIL logo and a row of social media icons for Facebook, Twitter, YouTube, and others.






#### Alteração de senha

LEANDROS	Usuário
.....	Senha atual
.....	Nova senha
.....	Confirmar nova senha

[CONFIRMAR](#)[VOLTAR](#)

Após clicar no botão “confirmar” o sistema irá voltar para a tela principal para que o usuário insira novamente o login/senha de acesso ao sistema (conforme imagem abaixo).

A screenshot of a web-based login interface. At the top is the logo for 'ORION ORÇAMENTOS', which features a stylized globe icon. Below the logo are two input fields: 'Usuário' (Username) and 'Senha' (Password). A blue button labeled 'ENTRAR' (Enter) is positioned below the password field. Underneath the button are two links: 'Esqueceu a senha?' (Forgot password?) and 'Alterar Senha' (Change password). At the bottom of the form is the logo for 'CESVI BRASIL', Centro de Experimentação e Segurança Viária, followed by a row of social media icons for Facebook, Twitter, YouTube, and others.

## 7. AGENDA DE VISITAS

Na agenda de visitas, temos os orçamentos que deverão ser realizados pela oficina. Nesta tela possuímos informações como: chassi, placa, veículo, nº aviso, nº sinistro, agendamento, seguradora, situação e SLA (Conforme imagem abaixo).



### Agenda

Em Orçamentação	Fechados	Regulados
6 <sup>↑</sup>	19 <sup>↑</sup>	0 <sup>↑</sup>

Chassi	Placa	Veículo	Nº Aviso	Nº Sinistro	Oficina	Vistoria	Tipo	Origem	Orçamento	SLA
Chassi	Placa	Veículo	Nº Aviso	Nº Sinistro	Oficina		To	Origem	To	1
0			0	14092018	CESVI - LEAN...	14/09/2018 00:00:00	Segurado	ORION SEGU...	NAO	
110720192	EDR-8594	110720192	110720192	110720192	CESVI - LEAN...	11/07/2019 00:00:00	Segurado	ITSUI SUMI...	NAO	
9P09072019...		CORSA	AVI20190000...	SIN2019000...	CESVI - LEAN...	09/07/2019 00:00:00	Segurado	PARTICULAR	NAO	
9P14920182...	CSV-2081	OK	0	0	CESVI - LEAN...	14/09/2018 00:00:00	Segurado	PARTICULAR	SIM	
9P28112018...	CSV-2018	teste	0	28112018	CESVI - LEAN...	28/11/2018 00:00:00	Segurado	PARTICULAR	SIM	
LEANDRO	DPG-9085	LEANDRO	LEANDRO	LEANDRO	CESVI - LEAN...	10/07/2019 00:00:00	Segurado	ITSUI SUMI...	SIM	

Mostrando 10 entradas por página

**Em orçamento:** São todas as vistorias que estão em orçamentação ou disponível para ser realizada.

**Fechados:** São as vistorias que já foram finalizadas (e caso a mesma seja de uma seguradora já foi devolvida para a mesma).

**Regulados:** São todas as vistorias que já foram reguladas pela seguradora.


### 7.1 CONSULTA DE PEÇAS

Na consulta de peças é possível realizar uma consulta para saber o preço sem a necessidade de abrir um novo orçamento.

Abaixo temos passo-a-passo apresentando como podemos realizar uma consulta.

- I. Para efetuar uma consulta de peças devemos primeiro clicar no item “consulta de peças”, (conforme imagem abaixo).





[Home](#)
[Novo sinistro](#)
[Distribuição](#)
[Consulta de peças](#)
[Dashboard](#)
CESVI - LEANDRO SANTOS

Consulta de peças

Pesquisa de peça

Conjunto

Part number

Descrição

Marca

Selecione...

Modelo


Selecione...

Versão

Selecione...

Ano

Selecione...



Descrição

Q

Conjunto

Selecione...

Peças

Selecione...

Resultado da pesquisa

Charts

Mini Orçamento

Remover selecionados

- II. Escolha a forma que você deverá realizar a consulta de peças. Ex.: Conjunto, Part number, descrição.

Essas formas são disponibilizadas para que o cliente possa de forma rápida e simples obter a informação desejada.

A primeira forma disponível para a consulta de peças é por **conjunto**, o cliente seleciona a marca, modelo, versão e ano do veículo e em seguida, clica no conjunto que ele deseja para selecionar a região desejada para pesquisa.

Após clicar na região o cliente deverá escolher o conjunto que irá trabalhar e em seguida clicar na peça que deseja para obter informações necessárias.

The screenshot displays the 'ORION SMART EVOLUTION' web application. The top navigation bar includes links for Home, Novo sinistro, Distribuição, Consulta de peças (active), and Dashboard. The user is logged in as CESVI - LEANDRO SANTOS (ANALISTA).

The main section is titled 'Consulta de peças'. It features a 'Pesquisa de peça' (Part Search) panel on the left and a 'Charts' panel on the right.

**Pesquisa de peça Panel:**

- Conjunto** (selected tab):
  - Filters: Marca (CHEVROLET), Modelo (ONIX/17 - ONIX 5P), Versão (1.0 LT 8V FLEX POWER), Ano (2017).
  - Visual: A 3D car model with the front end highlighted in orange.
  - Search: A 'Descrição' input field with a search button.
  - Results:
    - Conjunto:** PÁRA-CHOQUE DIANTEIRO
    - Peças:** PÁRA-CHOQUE DIANTEIRO - CAPA
    - Item Details:** Part number 52142323, PÁRA-CHOQUE DIANTEIRO - CAPA, Price: R\$ 1.002,33.


**Charts Panel:**

- Displays two diagrams: 'R = PÁRA-CHOQUE' and 'R = PÁRA-CHOQUE'.
- Below the diagrams, a detailed exploded view of the front bumper assembly is shown, with numbered callouts (8, 9, 10, 11, 12, 13, 14, 15, 16, 17, 18, 19, 20) and arrows indicating assembly direction.
- A legend indicates 'FX = FIXAÇÃO'.

The bottom of the interface shows a 'Mini Orçamento' (Mini Quote) section and a 'Remover selecionados' (Remove selected) button.


Temos também a opção de realizar um mini orçamento, caso seja da vontade do cliente.

Para adicionar a peça no mini orçamento basta clicar no item em destaque, (Conforme imagem abaixo.)

 Consulta de peças

**Pesquisa de peça**

Conjunto	Part number	Descrição	
<div> <div>Marca</div> <div>CHEVROLET</div> </div>	<div> <div>Modelo</div> <div>ONVU17 - ONIX SP</div> </div>	<div> <div>Versão</div> <div>1.0 LT EV FLEX POWER</div> </div>	<div> <div>Ano</div> <div>2017</div> </div>



Descrição


🔍

Conjuntos

PARA-CHOQUE DIANTEIRO

Peças

PARA-CHOQUE DIANTEIRO - CAPA

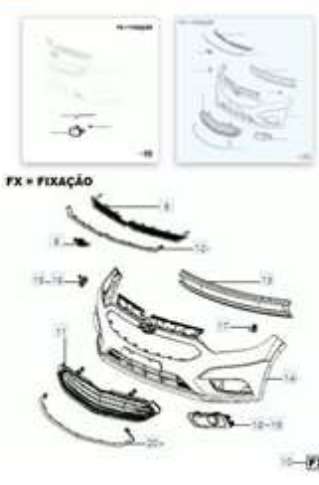


Part number 52142323  
**PARA-CHOQUE DIANTEIRO - CAPA**

R\$ 1.002,33


+

**Charts**



**FX = FIXAÇÃO**

**Mini Orçamento**

☐


Part number 52142323  
**PARA-CHOQUE DIANTEIRO - CAPA**

R\$ 1.002,33

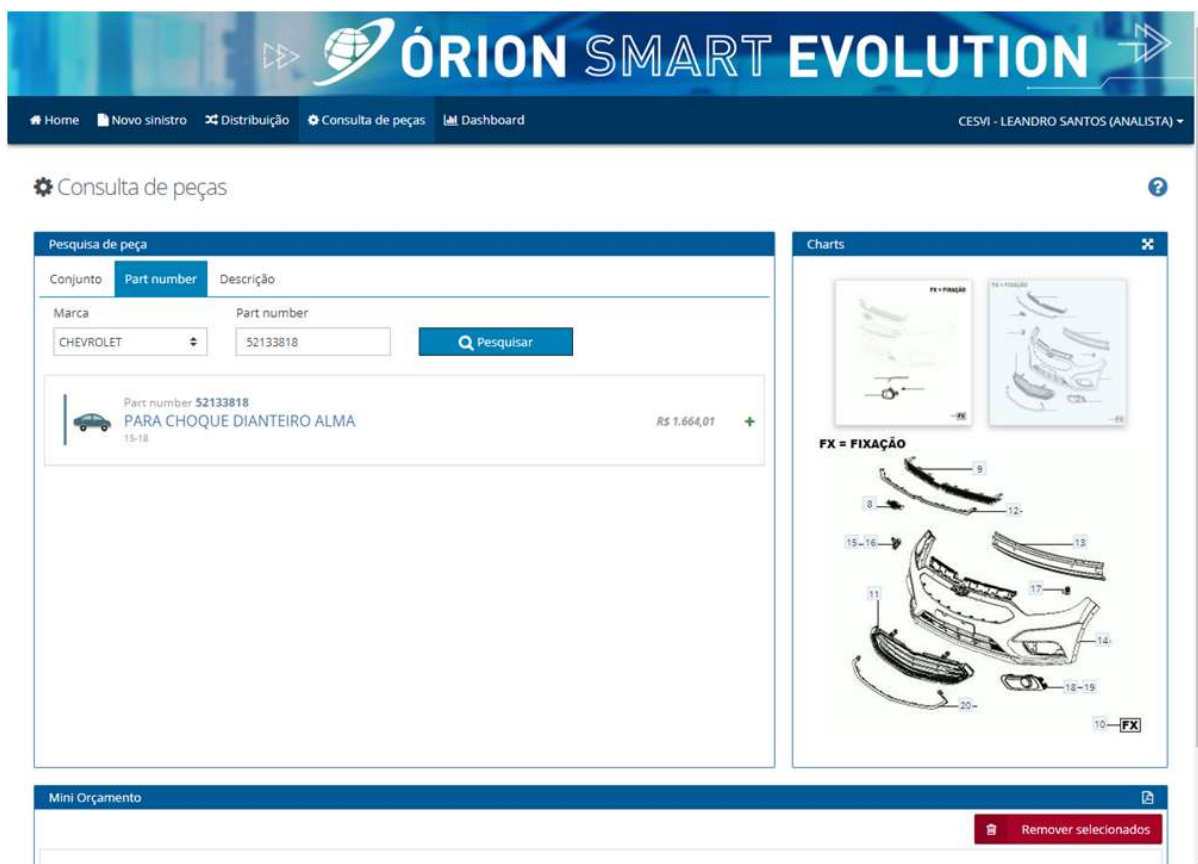
+

Remover selecionados

Total

R\$ 1.002,33

- III. A outra opção que temos de “consulta de peças” é a de **part number**. Esta consulta é bem simples, pois na medida em que o cliente digita o código da peça e clica em localizar, o sistema busca em nosso banco de dados todas as peças que possui o código descrito da montadora selecionada (Abaixo temos imagem demonstrativa).



- IV. A última opção que temos de “consulta de peças” é a de **descrição** que possibilita ao cliente digitar o nome da peça e localizar a peça desejada.

The screenshot displays the 'ORION SMART EVOLUTION' web application. The top navigation bar includes links for Home, Novo sinistro, Distribuição, Consulta de peças (active), and Dashboard. The user is identified as CESVI - LEANDRO SANTOS (ANALISTA).

The main section is titled 'Consulta de peças'. It features a search form with the following fields:

- Conjunto:** Part number, Descrição (selected)
- Marca:** CHEVROLET
- Modelo:** ONIX/17 - ONIX SP
- Versão:** 1.0 LT 8V FLEX POWER
- Ano:** 2017
- Descrição:** capo
- Pesquisar** button

The search results show three items:

Part number	Part name	Price
52123675	CAPO	R\$ 737,87
52051022	CAPO	R\$ 1.497,61
52107019	CAPO	R\$ 1.517,09

On the right, there is a 'Charts' section showing technical diagrams of the car's front end, specifically focusing on the 'FIXAÇÃO' (fastening) of the bumper. The diagrams are labeled with numbers 8 through 20, indicating specific components and their assembly points.

At the bottom, there is a 'Mini Orçamento' section with a 'Remover selecionados' button.



## Importante!

Os ícones destacados abaixo significam: **“vinculada ao veículo”** e **“vinculada ao modelo”**.

Ao clicar no ícone **“vinculada ao modelo”** o sistema abre uma tela com todos os veículos em que a peça esta vinculada.

**ORION SMART EVOLUTION**

Home Novo sinistro Distribuição Consulta de peças Dashboard CESVI - LEANDRO SANTOS (ANALISTA)

**Consulta de peças**

**Pesquisa de peça**

Conjunto Part number Descrição

Marca: CHEVROLET Modelo: ONIX/17 - ONIX SP Versão: 1.0 LT 8V FLEX POWER Ano: 2017

Descrição: capo

**Pesquisar**

Part number 52123675  
CAPO R\$ 737,87 +

**Vinculada ao veículo**

Part number 52051022  
CAPO R\$ 1.497,61 +

Part number 52107019  
CAPO R\$ 1.517,09 +

**Charts**

FX = FIXAÇÃO

Mini Orçamento

Remover selecionados

**ORION SMART EVOLUTION**

Home Novo sinistro Distribuição Consulta de peças Dashboard CESVI - LEANDRO SANTOS (ANALISTA)

**Consulta de peças**

**Pesquisa de peça**

Conjunto Part number Descrição

Marca: CHEVROLET Modelo: ONIX/17 - ONIX SP Versão: 1.0 LT 8V FLEX POWER Ano: 2017

Descrição: capo

**Pesquisar**

Part number 52123675  
CAPO R\$ 737,87 +

Part number 52051022  
CAPO R\$ 1.497,61 +

Part number 52107019  
CAPO R\$ 1.517,09 +

**Lista de veículos**

Familia	Versão	Ano
ONIX/13 ONIX SP	1.4 LTZ 8V FLEXPOWER AUT	2014
ONIX/13 ONIX SP	1.4 LTZ 8V FLEXPOWER AUT	2015
ONIX/13 ONIX SP	1.4 LTZ 8V FLEXPOWER AUT	2016
ONIX/13 ONIX SP	1.4 LTZ 8V FLEXPOWER	2013
ONIX/13 ONIX SP	1.4 LTZ 8V FLEXPOWER	2014
ONIX/13 ONIX SP	1.4 LTZ 8V FLEXPOWER	2015
ONIX/13 ONIX SP	1.4 LTZ 8V FLEXPOWER	2016
ONIX/13 ONIX SP	1.4 LT 8V FLEXPOWER AUT	2014
ONIX/13 ONIX SP	1.4 LT 8V FLEXPOWER AUT	2015

**TOTAL: 76**

Mini Orçamento

Remover selecionados

[Home](#)
[Novo sinistro](#)
[Distribuição](#)
[Consulta de peças](#)
[Dashboard](#)

CESVI - LEANDRO SANTOS (ANALISTA)

Consulta de peças

Pesquisa de peça

Conjunto	Part number	Descrição
<div> <div>Marca</div> <div>CHEVROLET</div> </div>	<div> <div>Modelo</div> <div>ONIX/17 - ONIX 5P</div> </div>	<div> <div>Versão</div> <div>1.0 LT 8V FLEX POWER</div> </div>
<div> <div>Ano</div> <div>2017</div> </div>		
<div> <div>Descrição</div> <div>capo</div> </div>		
<div>Pesquisar</div>		

Part number 52123675

CAPO

RS 737,87

Part number 52051022

CAPO

RS 1.497,61

Part number 52107019

CAPO

RS 1.517,09

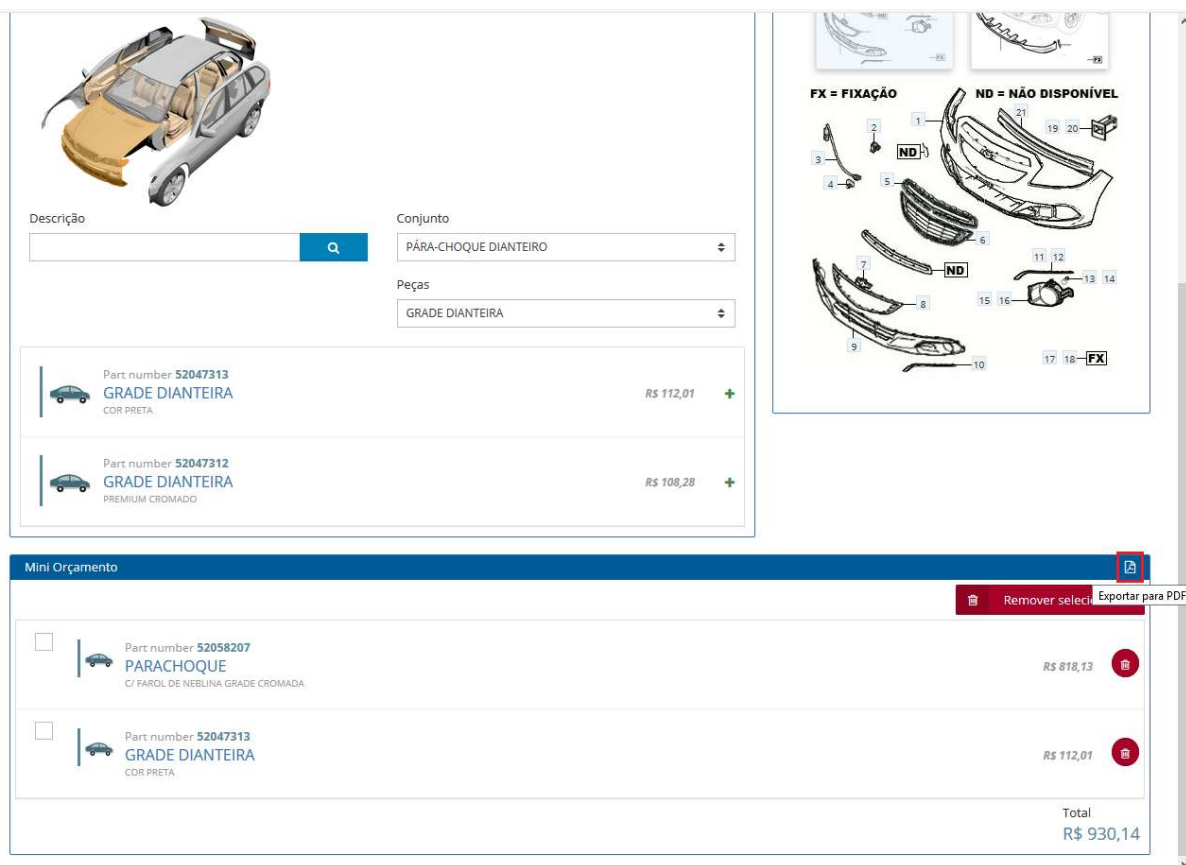
Vinculada ao modelo

Charts

Mini Orçamento

Remover selecionados

**Obs.: O usuário tem a possibilidade de criar e salvar um mini orçamento em PDF (conforme imagem abaixo).**



The interface displays a car model (a silver hatchback) and a list of parts. The parts list includes:

- Part number 52047313: GRADE DIANTEIRA, COR PRETA, R\$ 112,01
- Part number 52047312: GRADE DIANTEIRA, PREMIUM CROMADO, R\$ 108,28

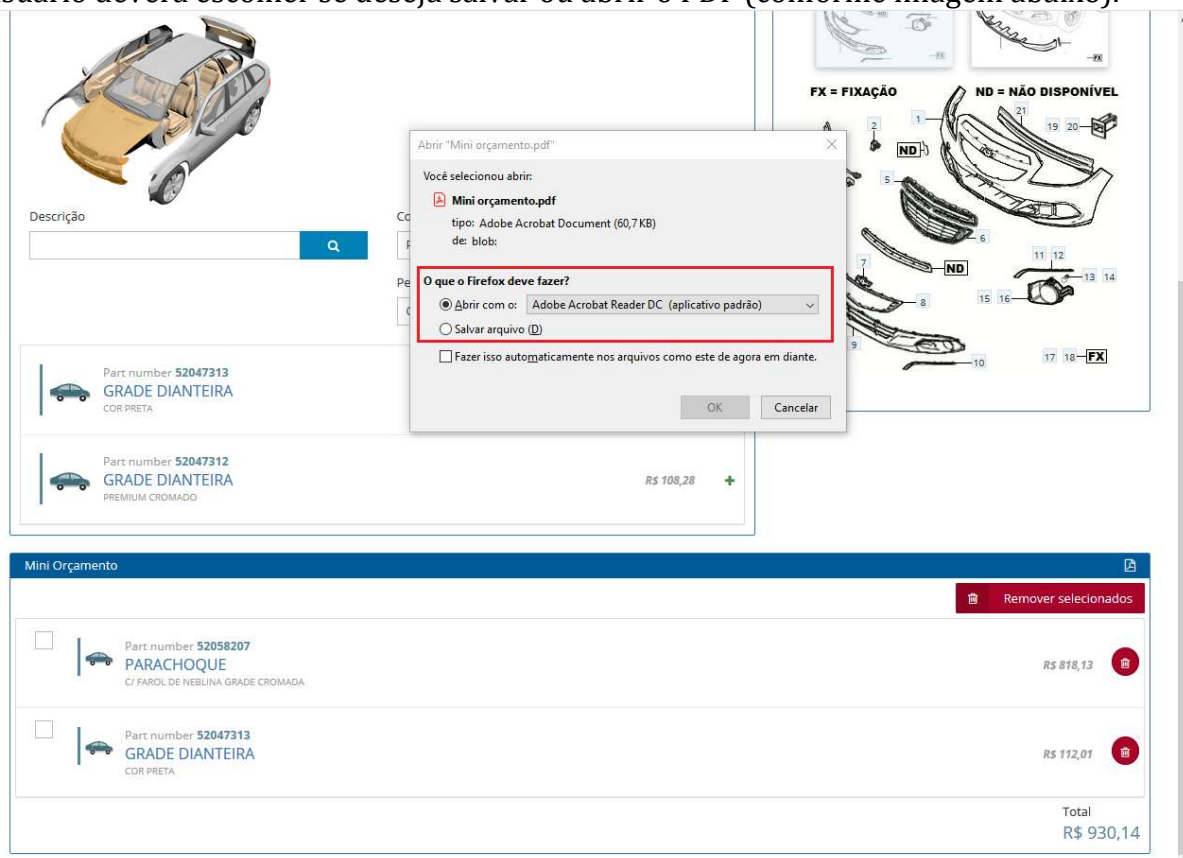
Below the parts list, there is a "Mini Orçamento" (Mini Budget) section. It contains a table with the following items:

Part number	Description	Price
52058207	PARACHOQUE C/ FAROL DE NEBLINA, GRADE CROMADA	R\$ 818,13
52047313	GRADE DIANTEIRA, COR PRETA	R\$ 112,01
<b>Total</b>		<b>R\$ 930,14</b>

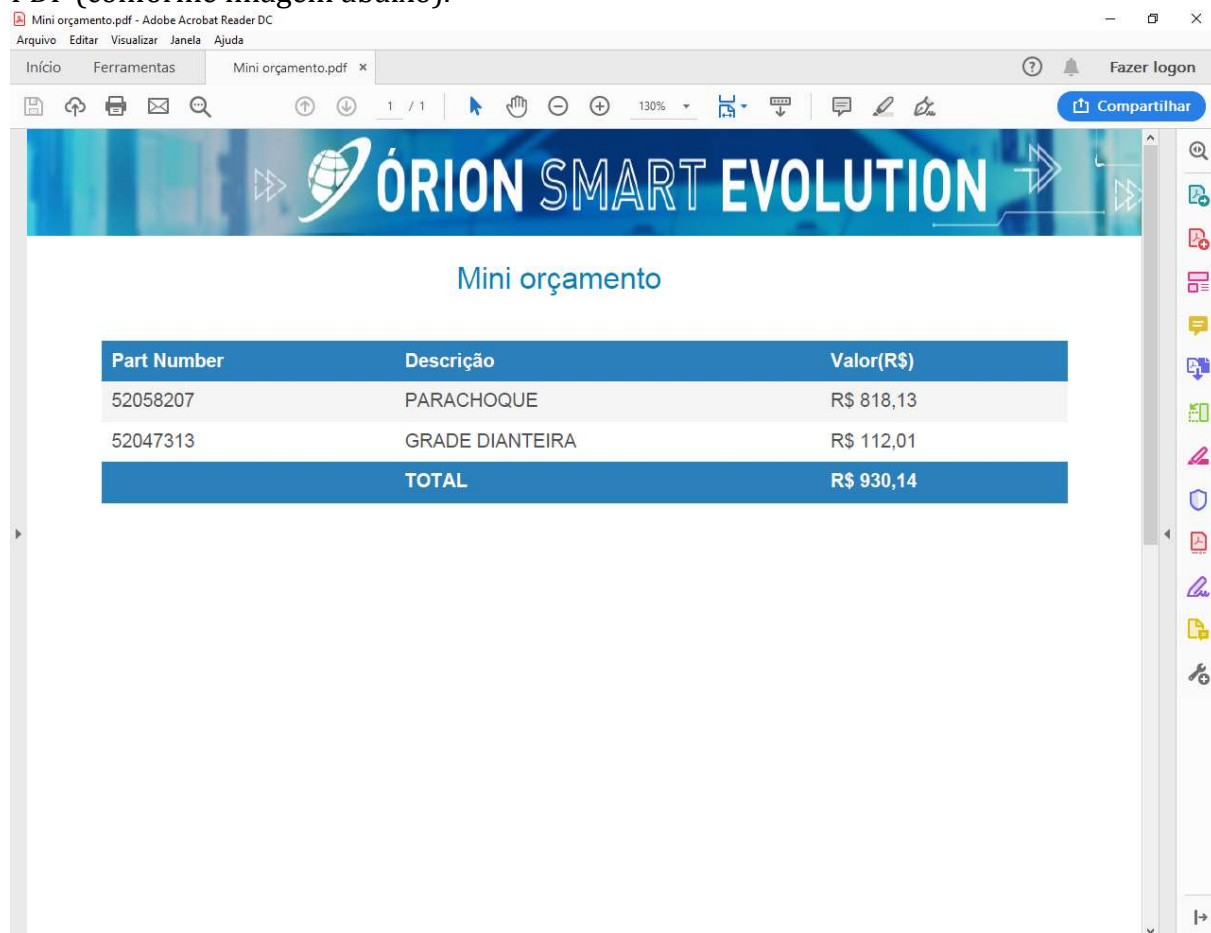
At the top right of the "Mini Orçamento" section, there are buttons for "Remover seleção" (Remove selection) and "Exportar para PDF" (Export to PDF). The "Exportar para PDF" button is highlighted with a red box.

On the right side of the interface, there is a diagram of a car's front end with numbered parts (1-21) and labels for "FX = FIXAÇÃO" (Fixation) and "ND = NÃO DISPONÍVEL" (Not available).

Após clicar no botão “exportar para PDF” o sistema irá abrir uma tela em que o usuário deverá escolher se deseja salvar ou abrir o PDF (conforme imagem abaixo).



Ao clicar no botão “abrir” o sistema irá gerar o mini orçamento no formato de PDF (conforme imagem abaixo).



## 7.2 AGENDA - BUSCA

Na agenda também é possível fazer busca por: chassi, placa, veículo, nº aviso, nº sinistro, agendamento, seguradora, situação e SLA (Conforme imagem abaixo).

The screenshot displays the 'ORION SMART EVOLUTION' web interface. At the top, there's a navigation bar with links: Home, Roteiro de visitas, Consulta de peças, Sinistros fechados, and a user profile 'CESVI'. Below this, the 'Agenda' section is active, showing a date range from 02/04/2019 to 22/04/2019 and a 'Help Desk' link. A summary box indicates 'Todos' with a count of 11 (green circle) and 0 (red circle). The main table lists search results with columns: Chassi, Placa, Veículo, N° Aviso, N° Sinistro, Agendamento, Seguradora, Situação, and SLA. A red box highlights the search filters at the top of the table. The table contains 8 rows of data, all with 'Sendo Realizado' status and '100%' SLA. At the bottom, it shows 'Mostrando 100 entradas por página' and 'Mostrando de 1 até 8 de 8 registros'.

	Chassi	Placa	Veículo	N° Aviso	N° Sinistro	Agendamento	Seguradora	Situação	SLA
<input type="checkbox"/>	0101201801...	ces9191	corsa	01012018	01012018	13/11/2018		Sendo Realizado	100%
<input type="checkbox"/>	1311201813...	CES9198	COBALT	13112018	13112018	13/11/2018		Sendo Realizado	100%
<input type="checkbox"/>	7894561235...	JOD-1710	GM ONIX	27022019	27022019	28/02/2019		Sendo Realizado	100%
<input type="checkbox"/>	ALEX1303	ETJ-4795	SANDERO	1303	1303	13/03/2019		Sendo Realizado	100%
<input type="checkbox"/>	FEV8490000...	FEV-849	CORSA	84900	84900	28/02/2019		Sendo Realizado	100%
<input type="checkbox"/>	GGG8490	GGG-8490	corsa	84900	84900	01/03/2019		Sendo Realizado	100%
<input type="checkbox"/>	GGG849000...	GGG-849	CORSA	666666	666666	01/03/2019		Sendo Realizado	100%
<input type="checkbox"/>	YYY7777777...	YYY-777	CORSA	123456	123456	27/02/2019		Sendo Realizado	100%

**Obs.: Importante destacar que a partir do terceiro caractere digitado o sistema já retorna com os resultados aproximados e para limpar a busca basta clicar na lixeira que está no final da linha.**



## 7.3 PESQUISA AVANÇADA

Na agenda temos disponível o botão pesquisa avançada, ao clicar neste botão o sistema abrirá uma tela para que o usuário realize pesquisas dentro da ferramenta.

The image shows the ORION SMART EVOLUTION system interface. The top navigation bar includes links for Home, Novo sinistro, Roteiro de visitas, Consulta de peças, Help Desk, Ajuda, and a user profile for CESVI - LEANDRO. The main section is titled 'Agenda' and displays summary statistics: Em Orçamentação (6), Fechados (19), and Regulados (0). Below this is a table with columns: Chassi, Placa, Veículo, N° Aviso, N° Sinistro, Oficina, Vistoria, Tipo, Origem, Orcamento, and SLA. A red box highlights the 'Pesquisa avançada' button in the top right corner of the table. Below the table, there is a 'Mostrando' section indicating 10 entries per page and a range of 1 to 6 records.

The 'Pesquisa avançada' modal is open, showing search criteria fields: N° Sinistro, N° Aviso, Placa, Chassi, Seguradora, Classe, and Orçamentista. At the bottom of the modal are 'Confirmar' and 'Cancelar' buttons. The background table remains visible but slightly dimmed.

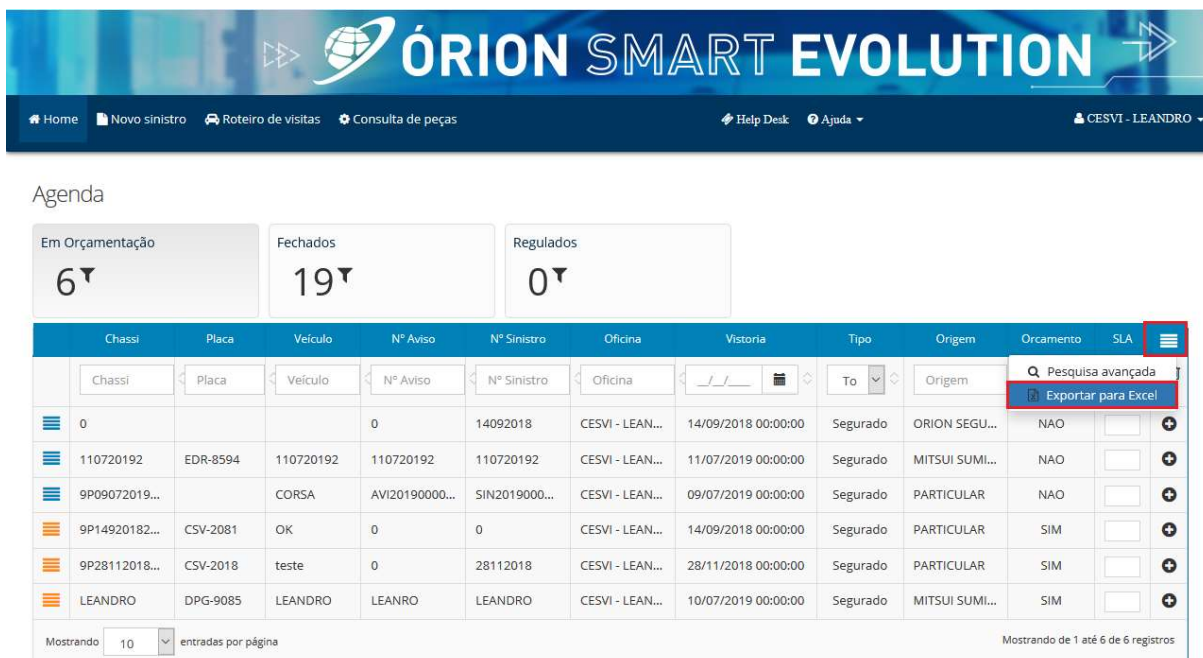
Na imagem acima temos os seguintes itens:

- **N° Sinistro:** Ao clicar neste campo será possível inserir o número do sinistro para localizar o mesmo;

- **Nº Aviso:** Ao clicar neste campo será possível inserir o número do aviso para localizar o mesmo;
- **Placa:** Ao clicar neste campo será possível inserir a placa para localizar a mesma;
- **Chassi:** Ao clicar neste campo será possível inserir o número do sinistro para localizar o mesmo;
- **Seguradora:** Ao clicar neste campo será possível inserir o nome da seguradora para localizar a mesma;
- **Classe:** Ao clicar neste campo será possível inserir a classe para localizar a mesma;
- **Orçamentista:** Ao clicar neste campo será possível inserir o nome do(a) orçamentista;

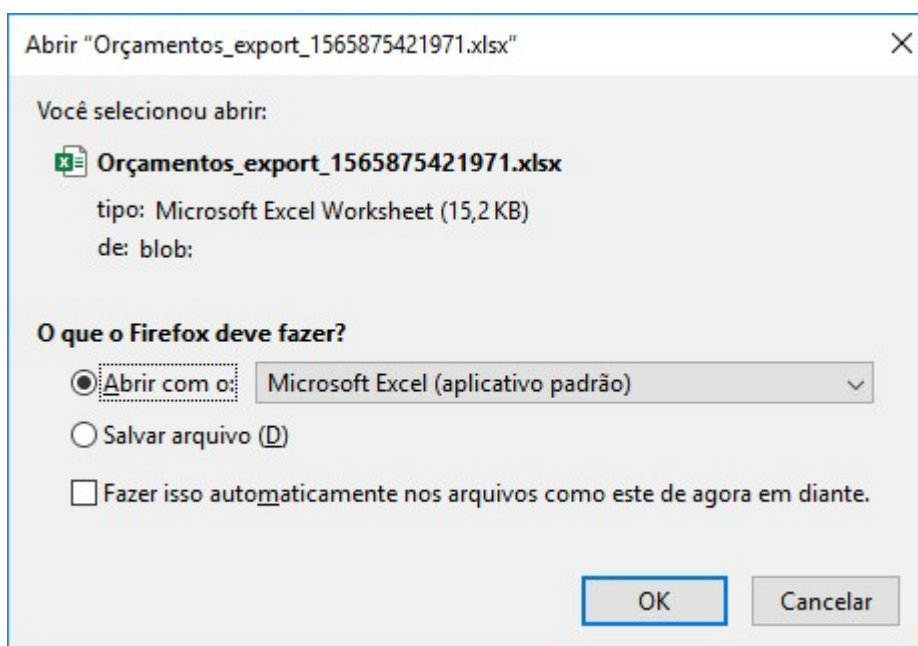
## 7.5 EXPORTAR PARA EXCEL

Na agenda temos disponível o botão exportar para excel, ao clicar neste botão o sistema exportará todas as informações daquele status (todos, à distribuir, transmitidos, em orçamentação, aguardando análise, regulados e notas fiscais) para o excel.



The screenshot shows the 'ORION SMART EVOLUTION' interface. At the top, there's a navigation bar with links like Home, Novo sinistro, Roteiro de visitas, Consulta de peças, Help Desk, and Ajuda. Below this, the 'Agenda' section displays three summary boxes: 'Em Orçamentação' (6), 'Fechados' (19), and 'Regulados' (0). The main part of the interface is a table with columns: Chassi, Placa, Veículo, Nº Aviso, Nº Sinistro, Oficina, Vistoria, Tipo, Origem, Orcamento, and SLA. A search bar at the top right of the table includes a 'Pesquisa avançada' button and an 'Exportar para Excel' button, which is highlighted with a red box. The table contains several rows of data, including records for 'CESVI - LEAN...', 'MITSUI SUMI...', and 'PARTICULAR'. At the bottom, there's a pagination control showing 'Mostrando 10 entradas por página' and 'Mostrando de 1 até 6 de 6 registros'.





Salvamento Automático Orçamentos\_export\_1565875560340 - Somente Leitura - Excel Leandro Santos

Arquivo Página Inicial Inserir Layout da Página Fórmulas Dados Revisão Exibir Ajuda Compartilhar Comentários

Colar Calibri 12 A<sup>+</sup> A<sup>-</sup> Geral Inserir Excluir Formatar Classificar e Filtrar Localizar e Selecionar Edição

Área de Transferência Fonte Alinhamento Número Estilos Células

	A	B	C	D	E	F	G	H	I	J	K	L	M	N	O
1	Chassi	Placa	Veículo	Nº Aviso	Nº Sinistro	Agendamento	Seguradora	Situação	SLA						
2	123ABC456	COR-2010	SEGURADO	8020	8020	30/05/2019	MITSUI SUMITOMO	Aguardando Análise	0						
3	14A544D7A55	MOT-2019	MONTANA	2626	2626	26/06/2019	MITSUI SUMITOMO	Aguardando Análise	0						
4	18488D5S8D8	PLH-2019	POLO HATCH	19062019	19062019	05/07/2019	MITSUI SUMITOMO	Aguardando Análise	0						
5															
6															
7															
8															
9															
10															
11															
12															
13															
14															
15															
16															
17															
18															
19															
20															
21															
22															
23															
24															
25															
26															
27															
28															
29															
30															
31															
32															
33															
34															
35															

Pronto 100%

## 7.6 HELP DESK

Na agenda temos disponível o botão help desk, ao clicar neste botão o sistema abrirá uma tela para que o usuário abra um chamado no suporte técnico.



### Agenda

Em Orçamentação	Fechados	Regulados
6 <sup>↑</sup>	19 <sup>↑</sup>	0 <sup>↑</sup>

Chassi	Placa	Veículo	Nº Aviso	Nº Sinistro	Oficina	Vistoria	Tipo	Origem	Orçamento	SLA
Chassi	Placa	Veículo	Nº Aviso	Nº Sinistro	Oficina	___/___/___	To	Origem	To	1
0			0	14092018	CESVI - LEAN...	14/09/2018 00:00:00	Segurado	ORION SEGU...	NAO	
110720192	EDR-8594	110720192	110720192	110720192	CESVI - LEAN...	11/07/2019 00:00:00	Segurado	ITSUI SUMI...	NAO	
9P09072019...		CORSA	AVI20190000...	SIN20190000...	CESVI - LEAN...	09/07/2019 00:00:00	Segurado	PARTICULAR	NAO	
9P14920182...	CSV-2081	OK	0	0	CESVI - LEAN...	14/09/2018 00:00:00	Segurado	PARTICULAR	SIM	
9P28112018...	CSV-2018	teste	0	28112018	CESVI - LEAN...	28/11/2018 00:00:00	Segurado	PARTICULAR	SIM	
LEANDRO	DPG-9085	LEANDRO	LEANDRO	LEANDRO	CESVI - LEAN...	10/07/2019 00:00:00	Segurado	ITSUI SUMI...	SIM	

Mostrando 10 entradas por página

Mostrando de 1 até 6 de 6 registros

### Formulário teste

Nome

E-mail

Descrição

Formatos serif 12pt A A B I

Anexos - opcional

ADICIONAR ANEXO

Assunto - opcional

Categoria - opcional

Cod. Ref. - opcional

Serviço - opcional

Urgência - opcional

## 7.8 AJUDA DINÂMICA

Nas principais telas o usuário terá disponível a opção de ajuda dinâmica, onde o mesmo terá um texto para explicar qual a funcionalidade daquela tela.

The screenshot displays the 'Dados do Veículo' (Vehicle Data) form for a Chevrolet. A dynamic help tooltip is visible in the top right corner, titled 'Ajuda dinâmica', which provides context for the current screen. The form includes fields for vehicle details and optional equipment.

**Veículo: 14082019**

**Categoria:** CARRO **Marca:** CHEVROLET

**Modelo:** **Versão:** 1.4 LTZ 8V FLEXPOWER

**Ano:** 2016 **Combustível:** Bicomcombustível

**Cor:** VERMELHO **Pintura:** BICAMADA **Chassi corrigido:** 14082019

**Placa:** EDR-8596 **Quilometragem:** 454 **Valor de mercado:** R\$ 47.430,00

**Nível do combustível:** Vazio (0) to Cheio (100%)

**Opcionais:**

- ☒ AR-CONDICIONADO
- ☐ FARÓIS DE NEBLINA
- ☐ PÁRA-CHOQUES PINTADOS
- ☐ VIDROS ELÉTRICOS DIANTEIRO
- ☐ DESEMBACADOR TRASEIRO
- ☐ FRISOS LATERAIS
- ☐ RODAS DE LIGA-LEVE
- ☐ VIDROS ELÉTRICOS TRASEIROS
- ☐ DIREÇÃO HIDRÁULICA
- ☐ LIMPADOR VIDRO TRASEIRO
- ☐ TETO-SOLAR
- ☐ VIDROS TRASEIROS BASCULANTES
- ☐ ESPELHO RETROVISOR ELÉTRICO
- ☐ PROTETOR DE CAÇAMBA
- ☐ TRAVA ELÉTRICA DAS PORTAS

**Botões:** Confirmar, Cancelar

**Footer:** © 2019 Orion Evolution - Smart

## 7.9 AJUDA - MANUAL

Na agenda temos disponível o ajuda, ao clicar neste botão o sistema abrirá uma tela para que o usuário escolha entre manual de ajuda e FAQ.

The screenshot shows the top navigation bar of the ORION SMART EVOLUTION system. The 'Ajuda' (Help) button is highlighted with a red box, and its dropdown menu is open, showing options for 'Manual de Ajuda' (Help Manual) and 'FAQ'. Below the navigation bar, the 'Agenda' (Agenda) section displays summary statistics: 'Em Orçamento' (6), 'Fechados' (19), and 'Regulados' (0). A table below these statistics lists various records with columns for Chassi, Placa, Veículo, N° Aviso, N° Sinistro, Oficina, Vistoria, Tipo, Origem, Orcamento, and SLA. The table shows several records, including one for 'LEANDRO' with a 'DPG-9085' license plate and 'LEANDRO' as the vehicle name.


Ao clicar no botão “manual de ajuda” o sistema irá trazer a opção de: download do manual ou visualização do manual.

The screenshot shows the same ORION SMART EVOLUTION system interface, but with the 'Manual de utilização' (User Manual) dropdown menu open. The dropdown menu shows two options: 'Download manual' and 'Visualizar manual' (View manual). The 'Agenda' section and the table below it are identical to the previous screenshot, showing the same summary statistics and record list.



## 7.10 AJUDA - FAQ

Na agenda temos disponível o ajuda, ao clicar neste botão o sistema abrirá uma tela para que o usuário escolha entre manual de ajuda e FAQ.



The screenshot shows the top navigation bar of the ORION SMART EVOLUTION system. The 'Ajuda' (Help) button is highlighted with a red box, and its dropdown menu is open, showing 'Manual de Ajuda' and 'FAQ' options, with 'FAQ' also highlighted by a red box.

Below the navigation bar, the 'Agenda' (Agenda) section displays three summary cards:

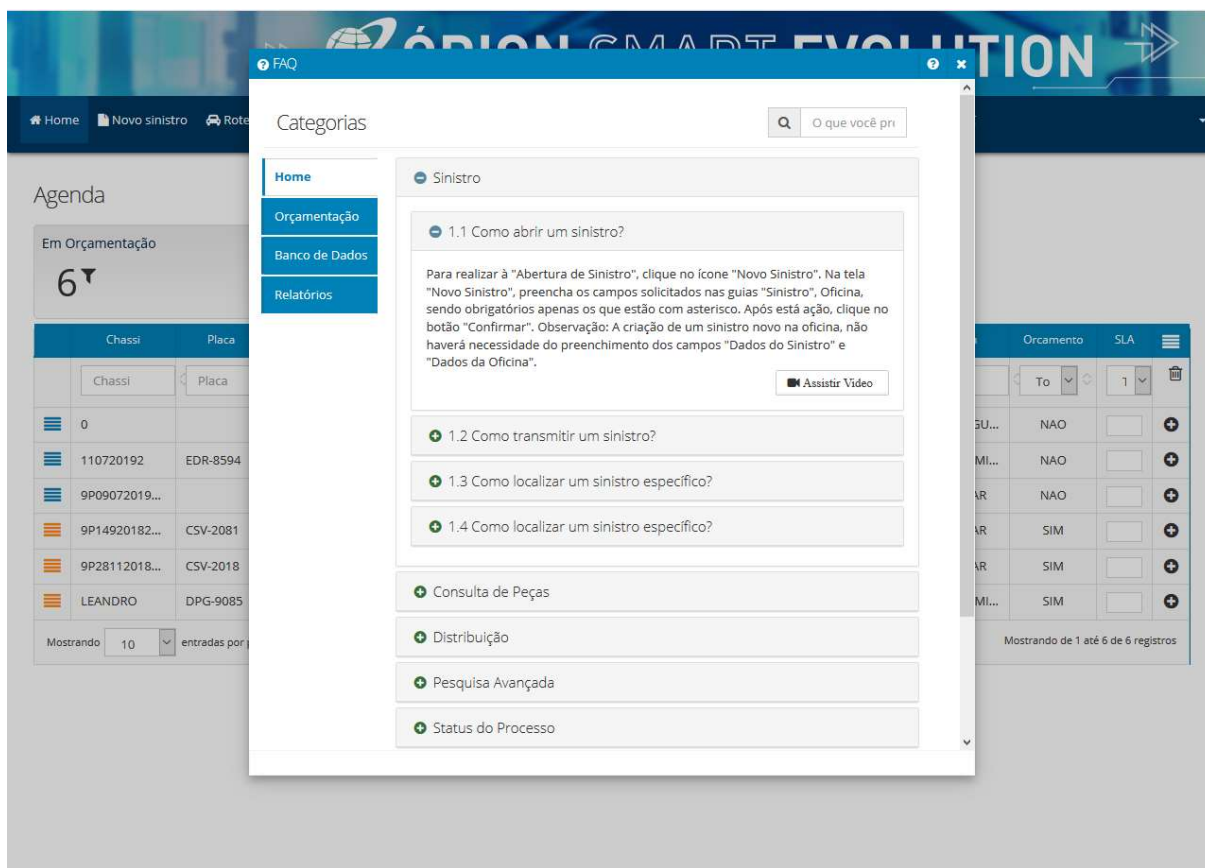
- Em Orçamentação: 6
- Fechados: 19
- Regulados: 0

The main table displays a list of records with the following columns: Chassi, Placa, Veículo, N° Aviso, N° Sinistro, Oficina, Vistoria, Tipo, Origem, Orcamento, and SLA. The table contains 6 records, with the first record being a summary row and the subsequent 5 rows being detailed records.

Chassi	Placa	Veículo	N° Aviso	N° Sinistro	Oficina	Vistoria	Tipo	Origem	Orcamento	SLA
0			0	14092018	CESVI - LEAN...	14/09/2018 00:00:00	Segurado	ORION SEGU...	NAO	
110720192	EDR-8594	110720192	110720192	110720192	CESVI - LEAN...	11/07/2019 00:00:00	Segurado	ITSUI SUMI...	NAO	
9P09072019...		CORSA	AVI20190000...	SIN2019000...	CESVI - LEAN...	09/07/2019 00:00:00	Segurado	PARTICULAR	NAO	
9P14920182...	CSV-2081	OK	0	0	CESVI - LEAN...	14/09/2018 00:00:00	Segurado	PARTICULAR	SIM	
9P28112018...	CSV-2018	teste	0	28112018	CESVI - LEAN...	28/11/2018 00:00:00	Segurado	PARTICULAR	SIM	
LEANDRO	DPG-9085	LEANDRO	LEANRO	LEANDRO	CESVI - LEAN...	10/07/2019 00:00:00	Segurado	ITSUI SUMI...	SIM	

At the bottom of the table, there is a pagination control showing 'Mostrando 10 entradas por página' and 'Mostrando de 1 até 6 de 6 registros'.

Ao clicar no botão “FAQ” o sistema irá trazer ao usuário uma tela onde o mesmo terá as principais perguntas com suas respectivas respostas.



## 8. CRIAÇÃO DE UM NOVO ORÇAMENTO

Para criar um orçamento o cliente deverá clicar no botão “novo sinistro”, após o mesmo deverá preencher os dados conforme as telas a seguir:

**Novo sinistro**

**Dados do processo**

Destino do sinistro \*  Selezione... Natureza do sinistro  Selezione... Nº de aviso do sinistro  Nº de sinistro

Data do sinistro  Hora do sinistro  HH:mm ☐ Terceiro

**Dados da apólice**

☐ Habilitar carteira Carteira  Nº da apólice  Nº do endosso  Importância segurada

Início da vigência  Fim da vigência  Danos materiais  Avarias prévias  Franquia segurada  Franquia terceiro

**Dados do segurado**

CPF/CNPJ  Nome  Sexo  Selezione... Telefone  Celular

CEP  Endereço  Bairro  Cidade  UF  Sel...

**Dados do agendamento**

Data da perícia  Veículo  Placa  Chassi segurado

Observação

Campos com \* são de preenchimento obrigatório.

✓ Oficina selecionada: CESVI - LEANDRO 24.727.567/0001-22

Confirmar Cancelar

## I. Aba “sinistro”.

Na aba “sinistro” temos alguns campos obrigatórios de preenchimento como: destino do sinistro, nº de aviso do sinistro, nº de sinistro, data do sinistro, nº da apólice, nº do endosso, importância segura, início da vigência e fim da vigência, franquia segura, data da perícia, veículo e chassi segurado.

**Novo sinistro**

**Dados do processo**

Destino do sinistro \*  
 MITSUI SUMITOMO SEGUROS

Natureza do sinistro  
 Selecione...

Nº de aviso do sinistro \*  
 13082019

Nº de sinistro \*  
 13082019

Data do sinistro \*  
 13/08/2019

Hora do sinistro  
 HH:mm

☐ Terceiro

**Dados da apólice**

☐ Habilitar carteira

Carteira

Nº da apólice \*  
 13082019

Nº do endosso \*  
 13082019

Importância segura \*  
 R\$ 10.000,00

Início da vigência \*  
 01/08/2019

Fim da vigência \*  
 13/08/2019

Danos materiais

Avarias prévias

Franquia segura \*  
 R\$ 0,01

Franquia terceiro

**Dados do segurado**

CPF/CNPJ

Nome

Sexo  
 Selecione...

Telefone

Celular

CEP

Endereço

Bairro

Cidade

UF  
 Sel

**Dados do agendamento**

Data da perícia \*  
 13/08/2019

Veículo \*  
 ONIX

Placa

Chassi segurado \*  
 13082019

Observação

Campos com \* são de preenchimento obrigatório.

**Nenhuma oficina selecionada**



## II. Aba “oficina”

Na aba “oficina” será possível localizar a oficina já cadastrada na base através do CNPJ/CPF ou através do nome. Após localizar a oficina, o usuário deverá selecionar a oficina e clicar no botão “confirmar”.

Novo sinistro

Sinistro Oficina Fotos

Localizar oficina do processo

CPF/CNPJ: 24.727.567/0001-22 Nome fantasia:

CPF/CNPJ	Nome fantasia	Cidade	UF	Endereço	Bairro	Telefone	Contato
<input checked="" type="radio"/>	24.727.567/0001-22	CESVI - LEANDRO	SÃO PAULO	SP	AVENIDA AMADOR AG...	JARAGUÁ	39484854 LEANDRO

Campos com \* são de preenchimento obrigatório.

✓ Oficina selecionada: CESVI - LEANDRO 24.727.567/0001-22

Confirmar Cancelar

CPF/CNPJ	Nome fantasia	Cidade	UF	Endereço	Bairro	Telefone	Contato
110720192	EDR-8594	110720192	110720192	110720192	CESVI - LEAN...	11/07/2019 00:00:00	Segurado
9P09072019...	CORSA	AVI20190000...	SIN2019000...	CESVI - LEAN...	09/07/2019 00:00:00	Segurado	PARTICULAR
9P14920182...	CSV-2081	OK	0	0	CESVI - LEAN...	14/09/2018 00:00:00	Segurado
9P28112018...	CSV-2018	teste	0	28112018	CESVI - LEAN...	28/11/2018 00:00:00	Segurado
LEANDRO	DPG-9085	LEANDRO	LEANRO	LEANDRO	CESVI - LEAN...	10/07/2019 00:00:00	Segurado

Mostrando 10 entradas por página

Mostrando de 1 até 6 de 6 registros

### III. Inserir “fotos”

Após clicar no botão “confirmar” o sistema emitirá a seguinte mensagem:  
 “Sinistro cadastrado com sucesso. Deseja adicionar fotos para este sinistro?”

Novo sinistro

Sinistro Oficina Fotos

Localizar oficina do processo

CPF/CNPJ Nome fantasia

207.770.001-18 cesvi

CPF/CNPJ	Nome fantasia	Cidade	UF	Endereço	Bairro	Telefone	Contato
207.770.001-18	CESVI BRASIL S/A	SÃO PAULO - SP	SP	AMADOR AGUIAR	JARAGUA	-1139410699	
21.358.820/0001	CESVI-OPC-TESTE	SÃO PAULO	SP	AV AMADOR AGUIAR	JARAGUA	11-3943-4020	DANIEL
409.395.209/0001	CESVI-OPC-TESTE	SÃO PAULO	SP	Amador Aguiar	SÃO PAULO	11-3943-4020	DANIEL DE OLIVEIRA S
54.809.528/0003	CESVI-TESTE 1	SÃO PAULO	SP	AV AMADOR AGUIAR	CITY EMPRESARIAL		
50.405.540/0001	Oficina Cesvi Brasil	São Paulo	SP	R. A. G. 123	Bar do Jaraguá		

**Sinistro cadastrado com sucesso.**  
 Deseja adicionar fotos para este sinistro?

Sim Não

Campos com \* são de preenchimento obrigatório.

✓ Oficina selecionada: CESVI BRASIL S/A 207.770.001-18

Confirmar Cancelar

020820192	EDR-1541	020820192	020820192	020820192	02/08/2019	MITSUI SUMITOMO ...	Sendo Real...	100%
0507201906	LLL-2828	GOL	0507201906	0507201906	05/07/2019	MITSUI SUMITOMO ...	Realizado	100%
0507201925	edr-8594	050720192	050720192	050720192	05/07/2019	MITSUI SUMITOMO ...	Sendo Real...	100%
06072019001	AAA-0000	06072019001	06072019001	06072019001	06/07/2019	MITSUI SUMITOMO ...	Realizado	100%
06072019003	AAA-1000	06072019003	06072019003	06072019003	06/07/2019	MITSUI SUMITOMO ...	Sendo Real...	100%

Mostrando 10 entradas por página

Anterior 1 2 3 4 5 6 7 Próximo

Mostrando de 1 até 10 de 70 registros filtrados

Ao clicar no botão “sim” o sistema irá habilitar a inserção de novas fotos. Para isto basta clicar no botão “selecionar”

**Novo sinistro**

Sinistro Oficina **Fotos**

Upload de fotos

Selecione os arquivos que deseja enviar

Nome	Ações	Status

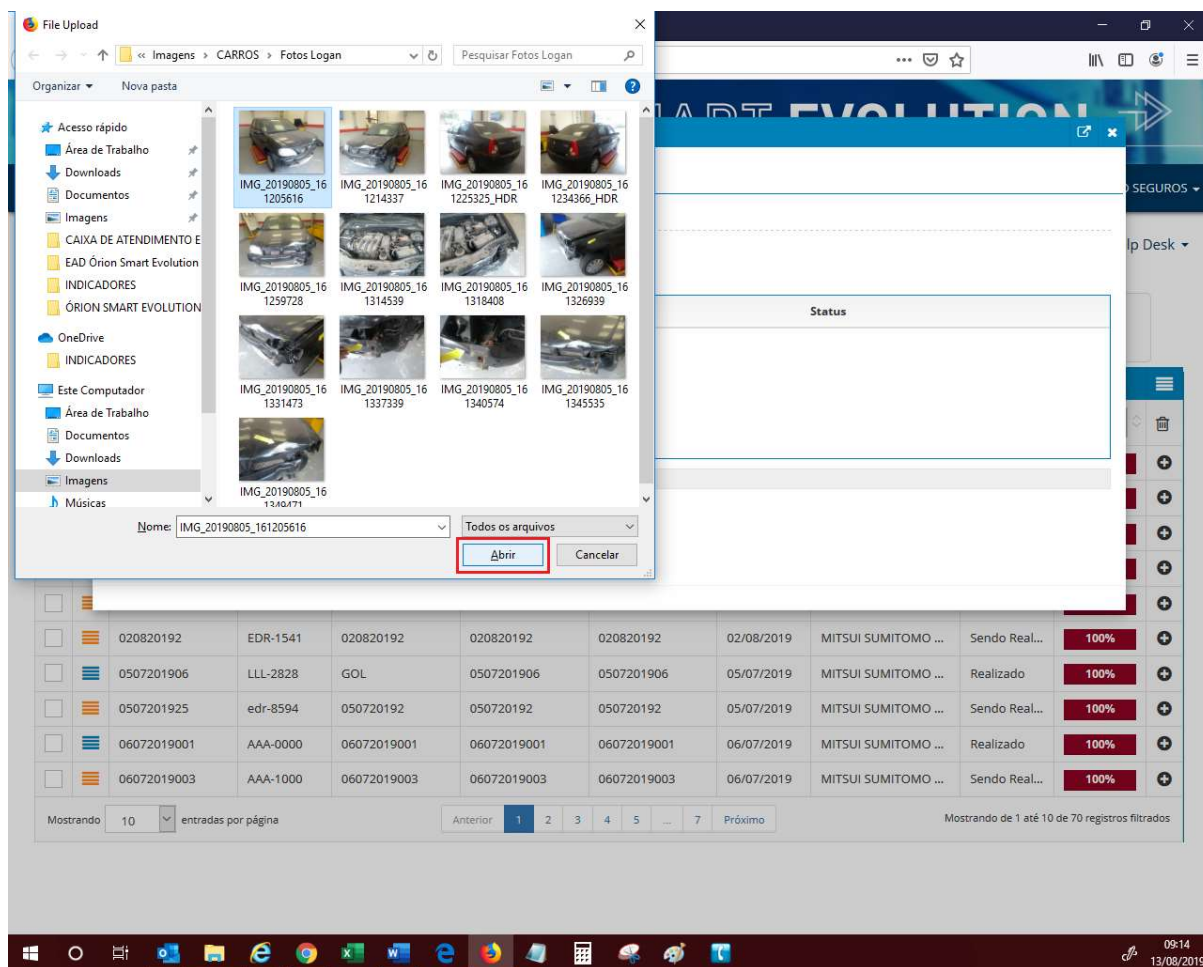
ID	EDR	Veículo	Data	Status	Progresso
020820192	EDR-1541	020820192	02/08/2019	MITSUI SUMITOMO ...	Sendo Real... 100%
0507201906	LLL-2828	GOL	05/07/2019	MITSUI SUMITOMO ...	Realizado 100%
0507201925	edr-8594	050720192	05/07/2019	MITSUI SUMITOMO ...	Sendo Real... 100%
06072019001	AAA-0000	06072019001	06/07/2019	MITSUI SUMITOMO ...	Realizado 100%
06072019003	AAA-1000	06072019003	06/07/2019	MITSUI SUMITOMO ...	Sendo Real... 100%

Mostrando 10 entradas por página

Anterior 1 2 3 4 5 ... 7 Próximo

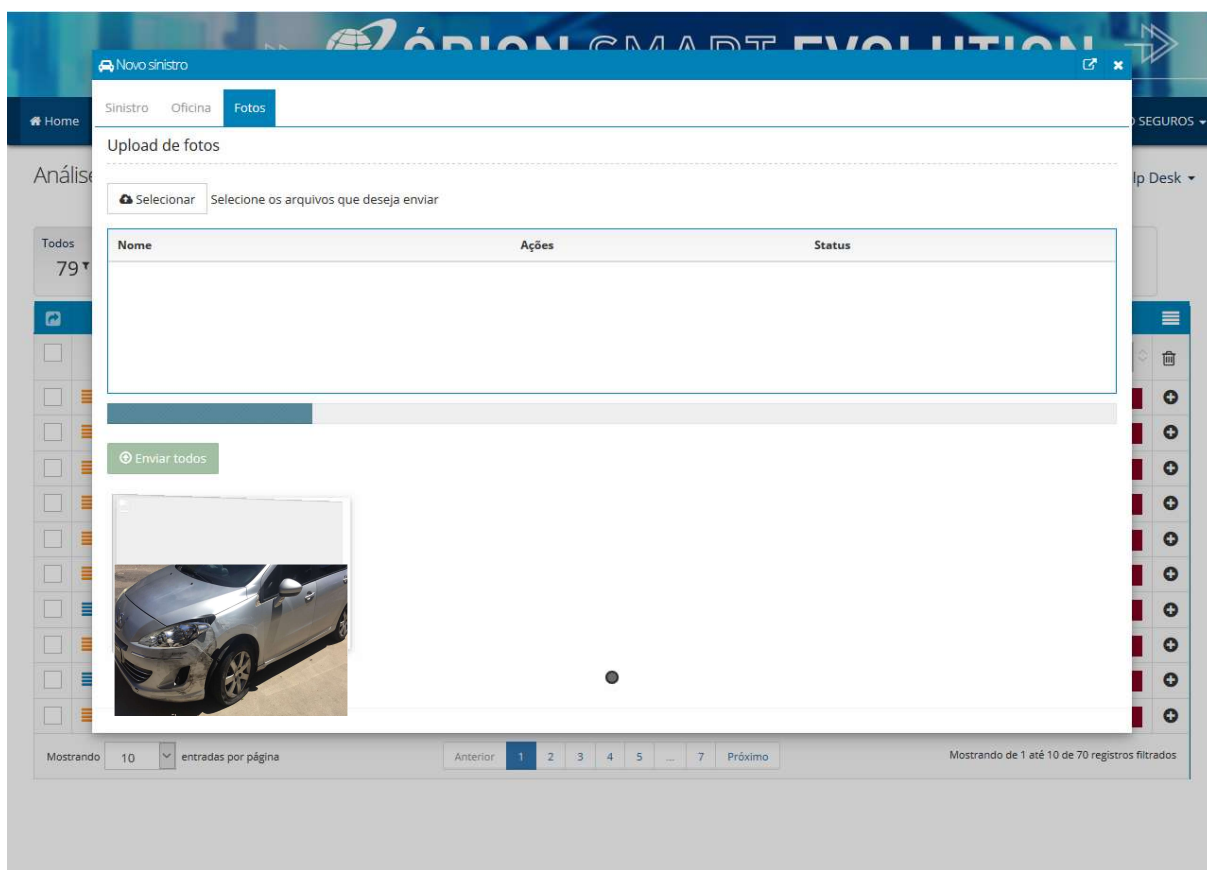
Mostrando de 1 até 10 de 70 registros filtrados

Ao clicar no botão “selecionar” o sistema irá abrir a tela do computador para escolha da(s) foto(s), ao escolher a(s) foto(s), clicar no botão “abrir”.

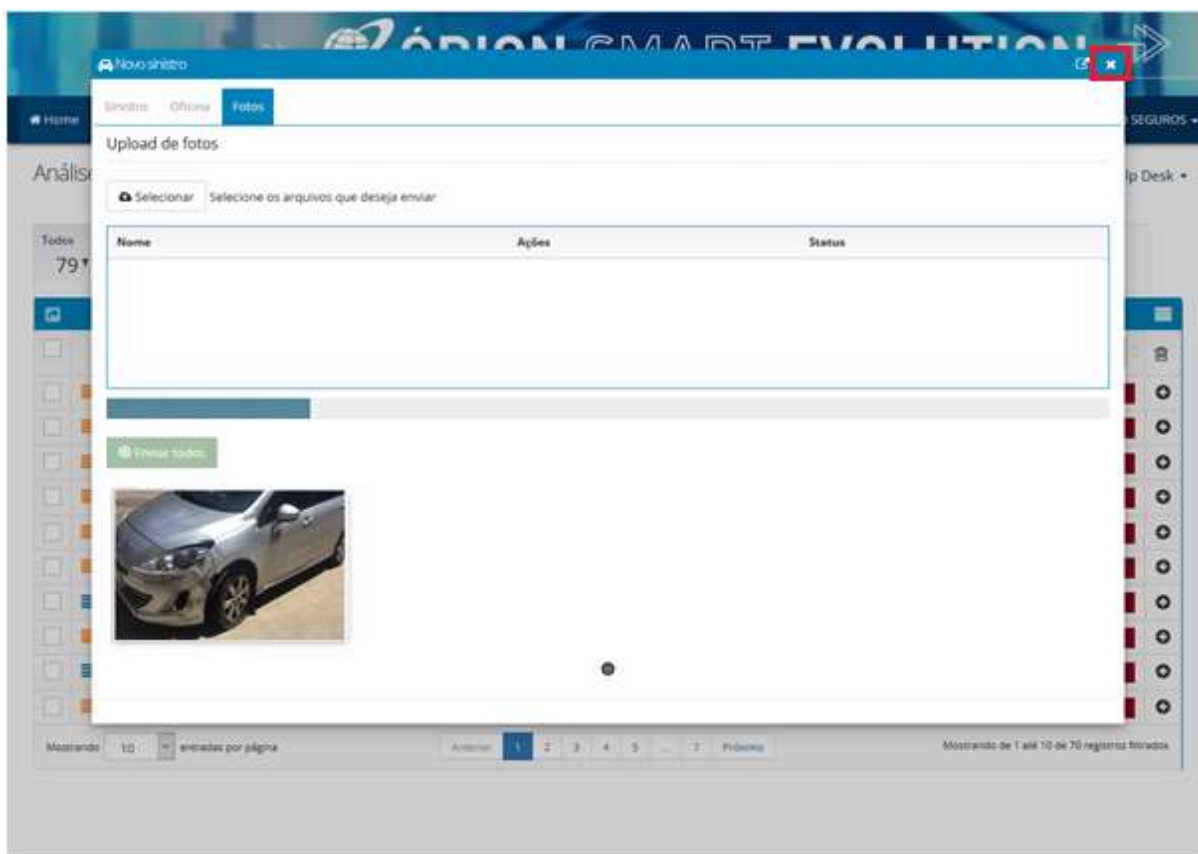




Após clicar no botão “abrir” será necessário clicar no botão “enviar” ou “enviar todos” para que a foto seja inserida no orçamento.



Após isto será necessário clicar no botão “fechar”.



Após isto o sistema irá voltar para a “agenda”.



## Agenda

Em Orçamentação	Fechados	Regulados
7 <sup>↑</sup>	19 <sup>↑</sup>	0 <sup>↑</sup>

Chassi	Placa	Veículo	Nº Aviso	Nº Sinistro	Oficina	Vistoria	Tipo	Origem	Orcamento	SLA	
<input type="text" value="Chassi"/>	<input type="text" value="Placa"/>	<input type="text" value="Veículo"/>	<input type="text" value="Nº Aviso"/>	<input type="text" value="Nº Sinistro"/>	<input type="text" value="Oficina"/>	<input type="text" value="Vistoria"/>	<input type="text" value="Tipo"/>	<input type="text" value="Origem"/>	<input type="text" value="Orcamento"/>	<input type="text" value="SLA"/>	<input type="text" value=""/>
0			0	14092018	CESVI - LEAN...	14/09/2018 00:00:00	Segurado	ORION SEGU...	NAO		+
110720192	EDR-8594	110720192	110720192	110720192	CESVI - LEAN...	11/07/2019 00:00:00	Segurado	MITSUI SUMI...	NAO		+
9P09072019...		CORSA	AVI2019000...	SIN2019000...	CESVI - LEAN...	09/07/2019 00:00:00	Segurado	PARTICULAR	NAO		+
9P12920181...	CSV-2018	E	0	0	CESVI - LEAN...	12/09/2018 00:00:00	Segurado	PARTICULAR	SIM		+
9P12920181...	CSV-2018	CHEVROLET ...	0	12092018	CESVI - LEAN...	12/09/2018 00:00:00	Segurado	PARTICULAR	SIM		+
TMPT201800...	CSV-7856	TRC	0	TRC	CESVI - LEAN...	13/09/2018 00:00:00	Terceiro	PARTICULAR	SIM		+
9P12920181...	DFA-5645	TESTE	0	0	CESVI - LEAN...	12/09/2018 00:00:00	Segurado	PARTICULAR	SIM		+
9P13920181...	CSV-5565	LEANDRO	0	LEANDRO	CESVI - LEAN...	13/09/2018 00:00:00	Segurado	PARTICULAR	SIM		+
9P13920188...	CSD-5454	FIAT LINEA	0	13092018	CESVI - LEAN...	13/09/2018 00:00:00	Segurado	PARTICULAR	SIM		+
9P13920188...	CSD-5645	130920182	0	130920182	CESVI - LEAN...	13/09/2018 00:00:00	Segurado	PARTICULAR	SIM		+

Mostrando  entradas por página

Anterior    Próximo

Mostrando de 1 até 10 de 26 registros

Após isto o usuário deverá clicar no campo “sinistro” e localizar o orçamento criado dentro do status “em orçamentação”.

Após localizar o processo o usuário deverá clicar no “menu”. Ao clicar no botão “menu” o sistema irá abrir as seguintes opções: abrir, ver relatórios connect, devolver sinistro, veículo ausente, informações aviso e copiar orçamento.



Ao clicar no botão “abrir” o sistema abrirá a tela “dados do veículo” para preenchimento da categoria, marca, modelo, versão, ano, combustível, cor, pintura, chassi corrigido, placa, quilometragem, valor de mercado e opcionais.

**Dados do Veículo**

Veículo: ONIX

Categoria: CARRO Marca: CHEVROLET

Modelo: ONIX/13 - ONIX 5P Versão: 1.4 LTZ 8V FLEXPOWER

Ano: 2013 Combustível: Bicombustível

Cor: VERMELHO Pintura: BICAMADA Chassi corrigido: 13082019

Placa: RFT-8945 Quilometragem: 1250 Valor de mercado: R\$ 37.426,00

Nível do combustível: Vazio a Cheio

Opcionais:

- ☒ AR-CONDICIONADO
- ☒ DESEMBAÇADOR TRASEIRO
- ☒ DIREÇÃO HIDRÁULICA
- ☒ ESPELHO RETROVISOR ELÉTRICO
- ☒ FARÓIS DE NEBLINA
- ☒ FRISOS LATERAIS
- ☒ LIMPADOR VIDRO TRASEIRO
- ☐ PROTETOR DE CAÇAMBA
- ☒ PÁRA-CHOQUES PINTADOS
- ☒ RODAS DE LIGA-LEVE
- ☐ TETO-SOLAR
- ☒ TRAVA ELÉTRICA DAS PORTAS
- ☒ VIDROS ELÉTRICOS DIANTEIRO
- ☒ VIDROS ELÉTRICOS TRASEIROS
- ☐ VIDROS TRASEIROS BASCULANTES

Confirmar Cancelar

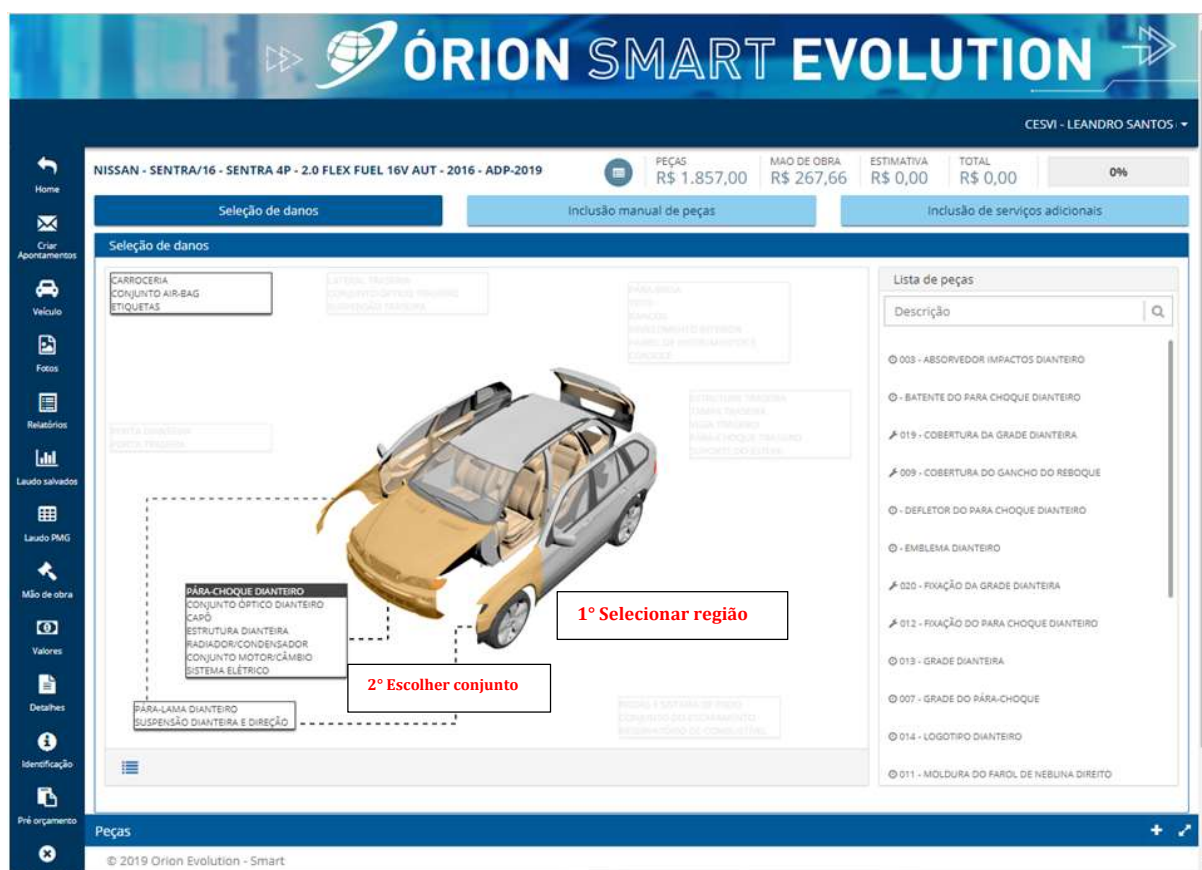
**Obs.: O preenchimento correto dos opcionais é de vital importância, pois caso o veículo possua ar-condicionado e este opcional não estiver selecionado as peças de ar-condicionado como: condensador, desumificador, compressor não estarão disponíveis para inserção no orçamento.**

## 8.1 SELEÇÃO DE DANOS

Depois que o cliente clicar em confirmar, abrirá a tela de “seleção de danos”, o cliente selecionará a região, o conjunto e a peça a trabalhar e o serviço que efetuará na peça selecionada.

Ex.: substituição, reparação, pintura e desmontagem/montagem. Para adicionar a peça ao orçamento deverá clicar em “S (substituição), R (Reparação), P (Pintura) e DM (Desmontagem e Montagem)” (Abaixo temos imagem demonstrativa).

## 8.2 INSERINDO PEÇA DE SUBSTITUIÇÃO



CESVI - LEANDRO SANTOS

NISSAN - SENTRA/16 - SENTRA 4P - 2.0 FLEX FUEL 16V AUT - 2016 - ADP-2019

PEÇAS R\$ 1.857,00

MÃO DE OBRA R\$ 267,66

ESTIMATIVA R\$ 0,00

TOTAL R\$ 0,00

0%

Seleção de danos

Inclusão manual de peças

Inclusão de serviços adicionais

Seleção de danos

Lista de peças

Descrição

☐ EMBLEMA DIANTEIRO

☒ 020 - FIXAÇÃO DA GRADE DIANTEIRA

☒ 012 - FIXAÇÃO DO PARA-CHOQUE DIANTEIRO

☐ 013 - GRADE DIANTEIRA

☐ 007 - GRADE DO PARA-CHOQUE

☐ 014 - LOGOTIPO DIANTEIRO

☐ 011 - MOLDURA DO FAROL DE NEBLINA DIREITO

☐ 010 - MOLDURA DO FAROL

☐ 002 - PARA-CHOQUE DIANTEIRO

☒ 001 - PARA-CHOQUE DIANTEIRO - CARA

☐ 006 - SPOILER DO PARA-CHOQUE DIANTEIRO

☐ 008 - SUPORTE DA PLACA DIANT.

☐ SUPORTE GRADE DIANTEIRA

S P DM

3º Escolher peça  
4º Escolher serviço

FX = FIXAÇÃO

Charts

Peças

© 2019 Orion Evolution - Smart

Após clicar no botão “S (Substituição)” o sistema irá abrir a tela para adicionar a peça para substituição, neste momento o usuário irá escolher o tipo de fornecimento e verificar as informações disponíveis como: tempo de baremo, estimativa, descrição, grupo, valor original, quantidade, % desconto, valor final e part number.

**Obs.: Agora o sistema Órion possui o tempo disponível também em hora sexagesimal, além disto o sistema permite ao usuário inserir um percentual de desconto e o mesmo ao ser aplicado, automaticamente nas demais peças que serão inclusas no orçamento como substituição.**

**Grupo: Quando o sistema Órion apresenta duas ou mais opções de peças para uma mesma peça o mesmo cria o que chamamos de “grupo” para que o usuário possa comprar apenas uma das peças disponíveis.**

**Adicionar peça para substituição**

PÁRA-CHOQUE DIANTEIRO - CAPA

Tipo de fornecimento: ☒ Original Genuína ☐ Original Genérica ☐ Mercado Alternativo

☐ Fornecimento companhia

☐ Estimativa

Tempo de baremo: 0,84 Em Horas: 0:50

Tempo ajustado: 0,84 Ajustado em horas: 0:50

Descrição	Grupo	Valor Original	Qtde.	% Desconto	Valor Final	Part Number
<input checked="" type="checkbox"/> PARA CHOQUE DIANTEIRO - CAPA	1	R\$ 1.153,60	1	0,00	R\$ 1.153,60	6202235G0H

**Peças**

© 2019 Orion Evolution - Smart

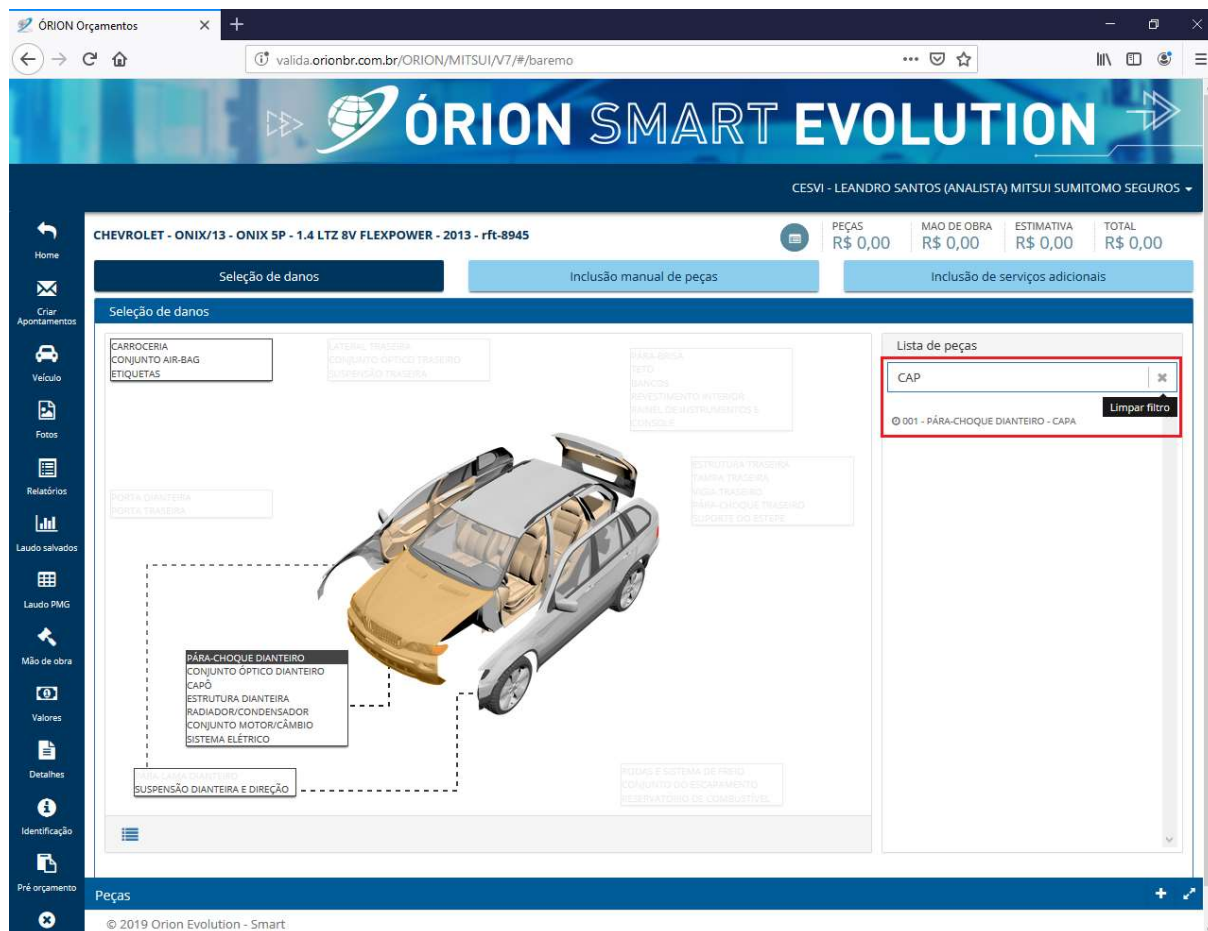
FX = FIXAÇÃO

Charts

- 013 - GRADE DIANTEIRA
- 007 - GRADE DO PÁRA-CHOQUE
- 016 - LÂMPADA DO FAROL DE NEBLINA DIREITO
- 015 - LÂMPADA DO FAROL DE NEBLINA ESQUERDO
- 014 - LOGOTIPO DIANTEIRO
- 011 - MOLDURA DO FAROL DE NEBLINA DIREITO
- 010 - MOLDURA DO FAROL DE NEBLINA ESQUERDA
- 002 - PÁRA-CHOQUE DIANTEIRO - ALMA
- 001 - PÁRA-CHOQUE DIANTEIRO - CAPA**
- 006 - SPOILER DO PÁRA-CHOQUE DIANTEIRO
- 008 - SUPORTE DA PLACA DIANT.
- 0 - SUPORTE GRADE DIANTEIRA



O sistema também permite ao usuário localizar uma peça dentro do conjunto através da pesquisa, aonde o usuário ao digitar um caractere o sistema já faz a busca do mesmo.



**Obs.: É importante salientar que ao selecionar o lado direito do veículo, as peças que estarão disponíveis para inserir no orçamento serão todas do lado direito. Caso o usuário queira inserir peças do lado esquerdo deverá selecionar o lado esquerdo do veículo.**

Outra forma de selecionar um conjunto é através do botão “menu”, ao clicar no botão “menu” o sistema irá abrir os conjuntos, contudo, por esta forma de seleção não há filtro de peças (lado esquerdo e lado direito).

The screenshot displays the 'ÓRION SMART EVOLUTION' software interface. At the top, the header includes the logo and the text 'ÓRION SMART EVOLUTION'. Below the header, the user is identified as 'CESVI - LEANDRO SANTOS (ANALISTA) MITSUI SUMITOMO SEGUROS'. The main area is titled 'CHEVROLET - ONIX/13 - ONIX 5P - 1.4 LTZ 8V FLEXPAPER - 2013 - rft-8945'. It features three tabs: 'Seleção de danos' (selected), 'Inclusão manual de peças', and 'Inclusão de serviços adicionais'. The 'Seleção de danos' tab shows a 3D model of a car with various parts labeled for damage selection, including 'CARROCERIA', 'LATERAL TRASEIRA', 'PARA-CHOQUE DIANTEIRO', 'PORTA DIANTEIRA', 'PORTA TRASEIRA', 'PARA-CHOQUE DIANTEIRO', 'CONJUNTO ÓPTICO DIANTEIRO', 'CAPÔ', 'ESTRUTURA DIANTEIRA', 'RADIADOR/CONDENSADOR', 'CONJUNTO MOTOR/CÂMBIO', 'SISTEMA ELÉTRICO', 'SUSPENSÃO DIANTEIRA E DIREÇÃO', 'PARA-CHOQUE TRASEIRO', 'CONJUNTO ÓPTICO TRASEIRO', 'SUSPENSÃO TRASEIRA', 'ESTRUTURA TRASEIRA', 'GUIA TRASEIRO', 'PARA-CHOQUE TRASEIRO', 'SUPPORTO DO ESTEREO', 'PINTAS E SISTEMA DE PINTA', 'CONJUNTO DO ESPALHAMENTO', and 'REPERIÇÃO DE CONSULTORES'. A 'Lista de peças' (Parts List) is visible on the right, showing a search bar and a list of parts with their descriptions and quantities. The bottom of the interface shows the 'Peças' (Parts) section and the copyright notice '© 2019 Orion Evolution - Smart'.

CESVI - LEANDRO SANTOS (ANALISTA) MITSUI SUMITOMO SEGUROS

CHEVROLET - ONIX/13 - ONIX SP - 1.4 LTZ 8V FLEXPOWER - 2013 - rft-8945

PEÇAS R\$ 0,00    MAO DE OBRA R\$ 0,00    ESTIMATIVA R\$ 0,00    TOTAL R\$ 0,00

Seleção de danos    Inclusão manual de peças    Inclusão de serviços adicionais

Seleção de danos

PÁRA-CHOQUE DIANTEIRO	CONJUNTO ÓPTICO DIANTEIRO	PÁRA-LAMA DIANTEIRO
<b>CAPÔ</b>	ESTRUTURA DIANTEIRA	PÁRA-BRISA
RADIADOR/CONDENSADOR	SUSPENSÃO DIANTEIRA E DIREÇÃO	CONJUNTO MOTOR/CÂMBIO
SISTEMA ELÉTRICO	PORTA DIANTEIRA	PORTA TRASEIRA
LATERAL TRASEIRA	TETO	ESTRUTURA TRASEIRA
TAMPA TRASEIRA	VIGIA TRASEIRO	CONJUNTO ÓPTICO TRASEIRO
PÁRA-CHOQUE TRASEIRO	BANCOS	REVESTIMENTO INTERIOR
PAINEL DE INSTRUMENTOS E CONSOLE	RODAS E SISTEMA DE FREIO	CONJUNTO DO ESCAPAMENTO
	SUSPENSÃO TRASEIRA	RESERVATÓRIO DE COMBUSTÍVEL

Lista de peças

Descrição

- 008 - ANEL ISOLANTE DA HASTE
- 009 - ASSENTO DA HASTE DO CAPÔ
- 012 - BATENTE LATERAL DO CAPO
- 013 - BATENTES DO CAPÔ
- 023 - BOCAL DO RESERVATÓRIO DO LAVADOR
- 026 - BOMBA ELÉTRICA LAVADOR P/ BRISA
- 014 - CABO DO CAPÔ
- 015 - CAPA FIAÇÃO DO CABO
- 001 - CAPÔ
- 006 - DOBRADIÇA DO CAPÔ DIR
- 005 - DOBRADIÇA DO CAPÔ ESQ
- 019 - ESGUICHADOR DO PÁRA-BRISA
- 017 - FIXAÇÃO DOBRADIÇA DO CAPÔ
- 027 - FIXAÇÃO RESERVATÓRIO ÁGUA LAVADOR
- 018 - FIXAÇÃO TRINCO CAPO
- 002 - GUARNIÇÃO DO CAPÔ
- 003 - GUARNIÇÃO LATERAL DO CAPÔ LTZ

Charts

Peças

© 2019 Orion Evolution - Smart

O sistema Órion também permite ao usuário escolher uma peça através do chart.

CHEVROLET - ONIX/13 - ONIX 5P - 1.4 LTZ 8V FLEXPAPER - 2013 - rft-8945

Seleção de danos | Inclusão manual de peças | Inclusão de serviços adicionais

Seleção de danos

PÁRA-CHOQUE DIANTEIRO	CONJUNTO ÓPTICO DIANTEIRO	PÁRA-LAMA DIANTEIRO
CAPÔ	ESTRUTURA DIANTEIRA	PÁRA-BRISA
RADIADOR/CONDENSADOR	SUSPENSÃO DIANTEIRA E DIREÇÃO	CONJUNTO MOTOR/CÂMBIO
SISTEMA ELÉTRICO	PORTA DIANTEIRA	PORTA TRASEIRA
LATERAL TRASEIRA	TETO	ESTRUTURA TRASEIRA
TAMPA TRASEIRA	VIGIA TRASEIRO	CONJUNTO ÓPTICO TRASEIRO
PÁRA-CHOQUE TRASEIRO	BANCOS	REVESTIMENTO INTERIOR
PAINEL DE INSTRUMENTOS E CONSOLE	RODAS E SISTEMA DE FREIO	CONJUNTO DO ESCAPAMENTO
	SUSPENSÃO TRASEIRA	RESERVATÓRIO DE COMBUSTÍVEL

Lista de peças

Descrição

- 008 - ANEL ISOLANTE DA HASTE
- 009 - ASSENTO DA HASTE DO CAPÔ
- 012 - BATENTE LATERAL DO CAPÔ
- 013 - BATENTES DO CAPÔ
- 023 - BOCAL DO RESERVATÓRIO DO LAVADOR
- 026 - BOMBA ELÉTRICA LAVADOR P/ BRISA
- 014 - CABO DO CAPÔ
- 015 - CAPA FIXAÇÃO DO CAPÔ
- 001 - CAPÔ
- 006 - DOBRADIÇA DO CAPÔ DIR
- 005 - DOBRADIÇA DO CAPÔ ESQ
- 019 - ESGUICHADOR DO PÁRA-BRISA
- 017 - FIXAÇÃO DOBRADIÇA DO CAPÔ
- 027 - FIXAÇÃO RESERVATÓRIO ÁGUA LAVADOR
- 018 - FIXAÇÃO TRINCO CAPÔ
- 002 - GUARNIÇÃO DO CAPÔ
- 003 - GUARNIÇÃO LATERAL DO CAPÔ LD
- 004 - GUARNIÇÃO LATERAL DO CAPÔ LE
- 007 - HASTE DO CAPÔ
- 021 - MANGUEIRA DA BOMBA LAVADOR PARA BRISA

Charts

FX = FIXAÇÃO

2°

1°

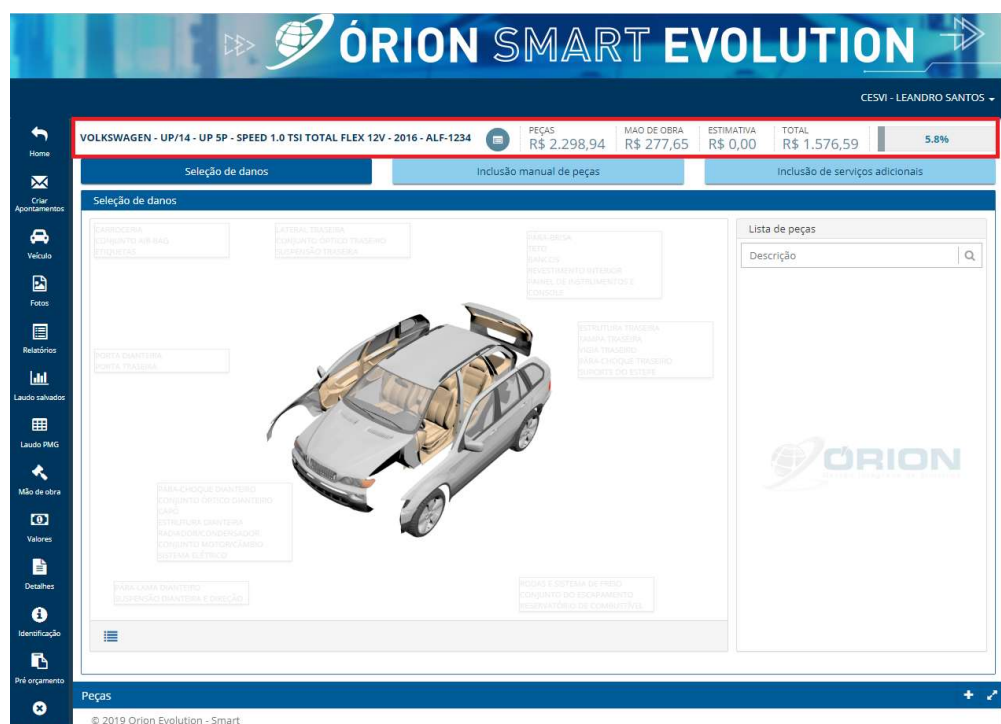
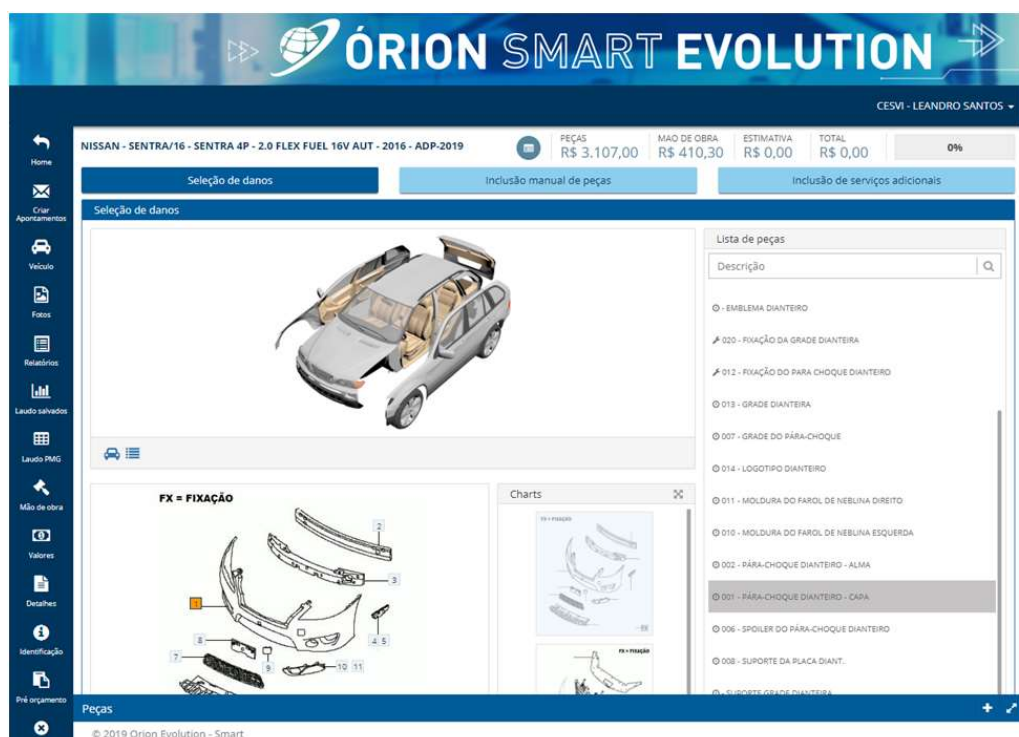
Peças

© 2019 Orion Evolution - Smart

**Obs.: Importante destacar que na tela acima o usuário tem a opção de selecionar vários conjuntos ao mesmo tempo.**



Após clicar em adicionar a peça adicionada fica com a linha destacada, conforme imagem abaixo.

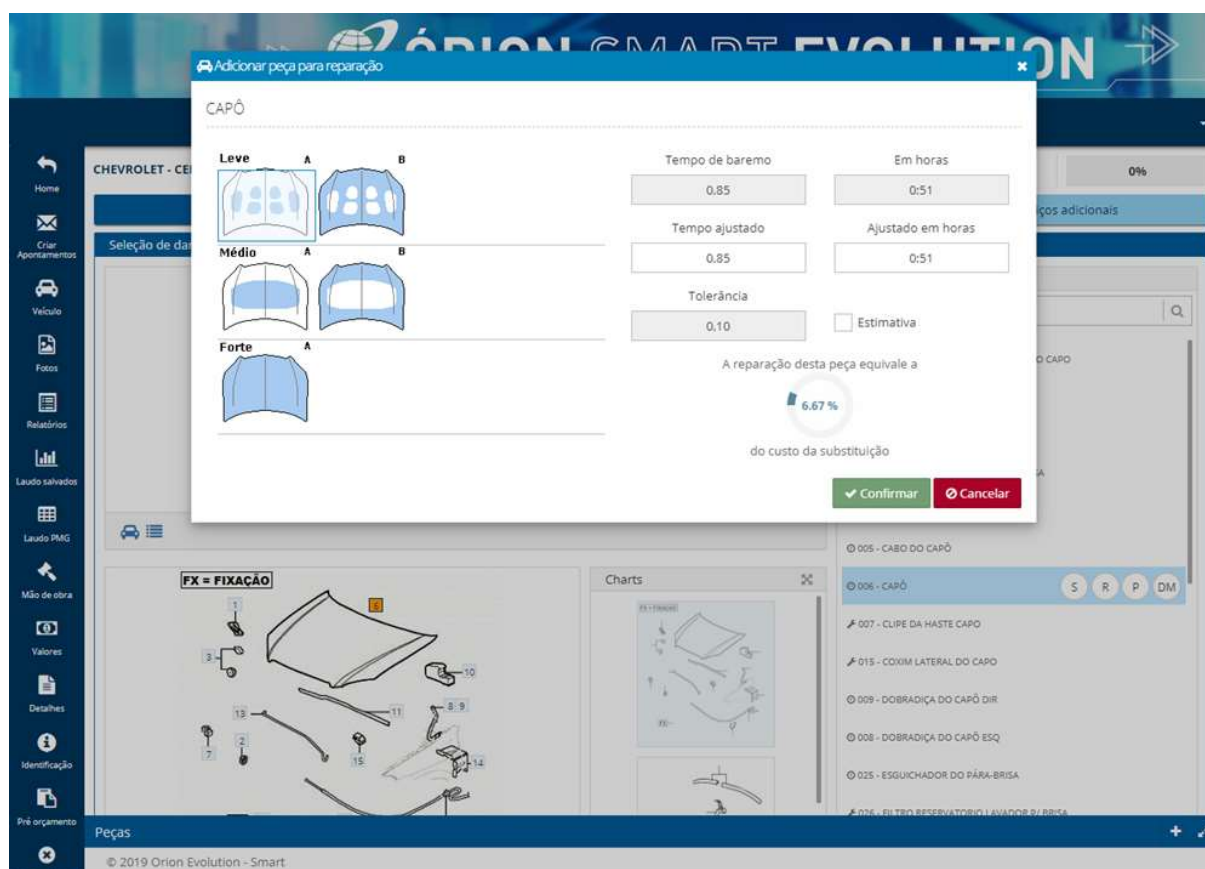


Obs.: Acima temos uma barra de custos, onde, estão disponíveis o total de: peças, mão de obra, total líquido, estimativa e percentual.

### 8.3 INSERINDO PEÇA DE REPARAÇÃO

Para incluir uma peça no serviço de reparação o cliente deverá selecionar a região, conjunto e peça a ser trabalhada. **Obs.: No serviço de reparação o local pintado em azul significa região que ocorreu à avaria na peça.** Após devemos clicar em “adicionar” para incluir a peça no orçamento. (Abaixo temos imagem demonstrativa).

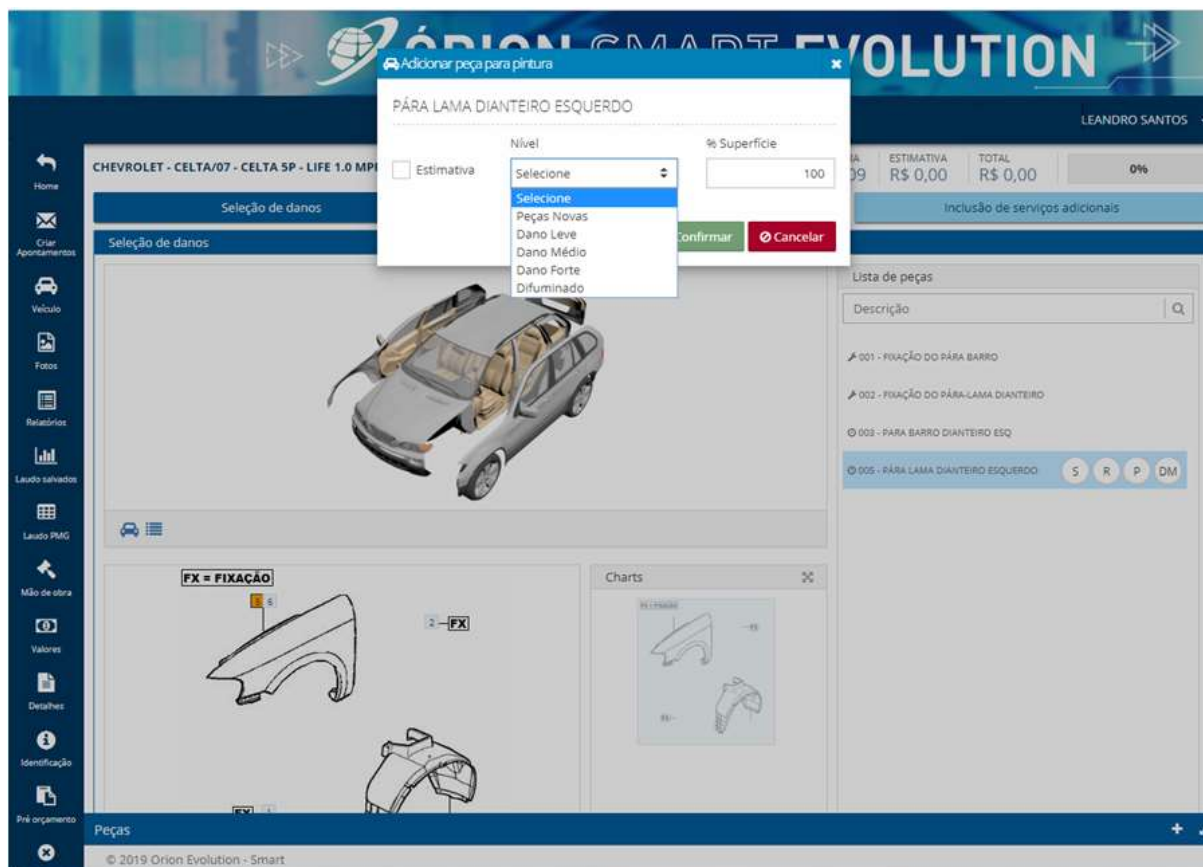
**Obs.: Ao clicar na figura desejada o sistema emitirá uma mensagem, informando ao usuário que a reparação equivale a X% do custo de substituição da peça.**



**Obs.: Vale ressaltar que é possível incluir mais de uma reparação na mesma peça.**

## 8.4 INSERINDO PEÇA DE PINTURA

Para incluir uma peça no serviço de pintura o cliente deverá selecionar a região, conjunto e peça a ser trabalhada. Após deverá clicar em “confirmar” para incluir a peça no orçamento (Abaixo temos imagem demonstrativa).



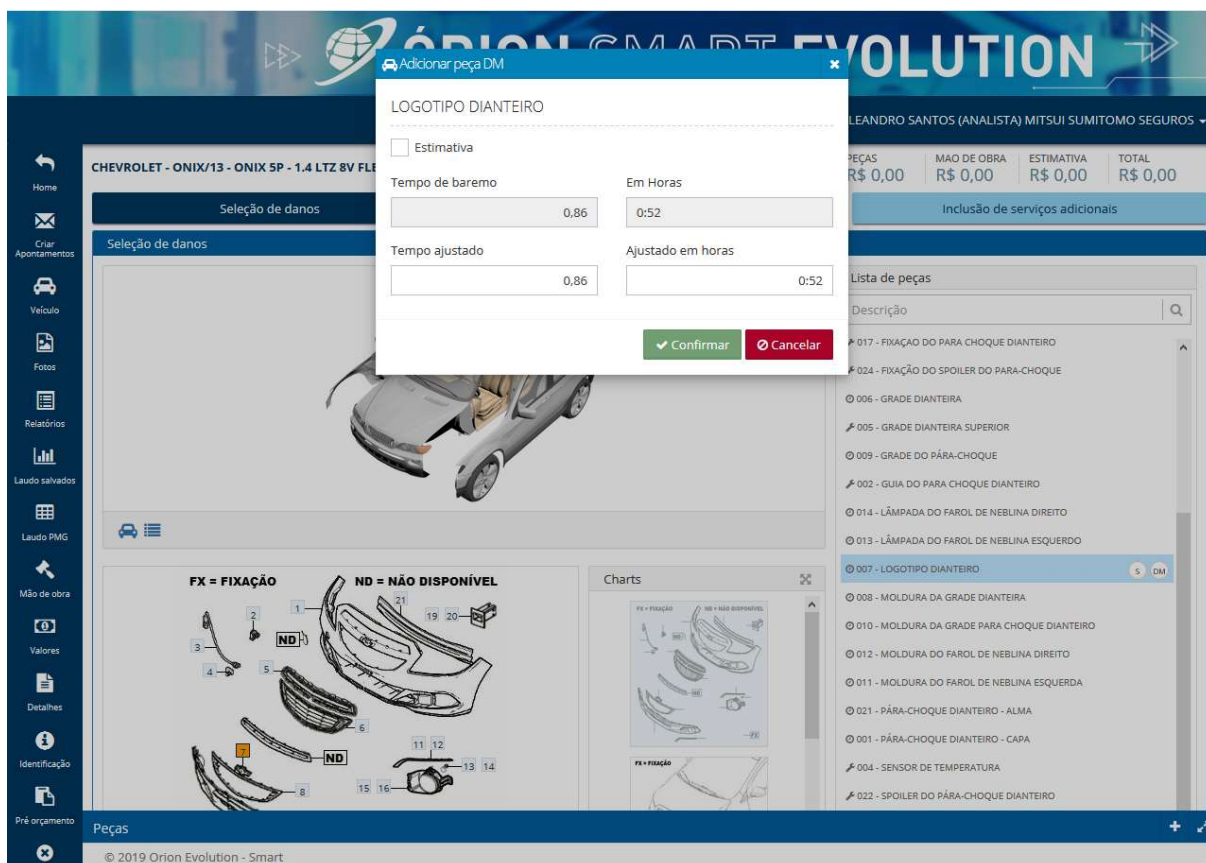
Abaixo segue o detalhe de cada nível de pintura.

- **Peça Nova:** Pintura de 100% da peça;
- **Dano Leve:** Pintura de até 8% da peça;
- **Dano Médio:** Pintura de até 25% da peça;
- **Dano Forte:** Pintura de até 40% da peça;
- **Difuminado:** Abertura de tinta para igualdade de tonalidade.

**Obs.: Temos também o “% Superfície” que representa o verniz que é aplicado em “100% da peça” independentemente do nível de pintura.**

## 8.5 INSERINDO PEÇA DE DESMONTAGEM E MONTAGEM

Para incluir uma peça no serviço de desmontagem e montagem o cliente deverá selecionar a região, conjunto e peça a ser trabalhada. Após deverá clicar em “DM” para incluir a peça no orçamento, clicar no botão “confirmar” (Abaixo temos imagem demonstrativa).





## 9. INCLUSÃO MANUAL DE PEÇAS

Agora entraremos em outra funcionalidade do Sistema Órion que é a aba “inclusão manual de peças”, o cliente pode incluir uma peça em qualquer serviço sem precisar do código da montadora, preço e etc.

Esta funcionalidade é muito utilizada quando o cliente necessita incluir um rebite, por exemplo, e não possui o código, então o mesmo clica na aba “manual”, escolhe o serviço e inclui a peça (Abaixo temos imagem demonstrativa).

### I. Manual – Substituição.

O cliente primeiro clica em “**part number**” digita um número qualquer, em seguida clicar no item “**pesquisar**”. Após isto ele digitará: descrição, mão-de-obra, tempo, preço da peça, desconto, preço líquido e quantidade, após irá clicar em “confirmar” (Abaixo temos imagem demonstrativa).

**Obs.: Quando é digitado um part number válido e localizado na base o sistema traz as informações como: nome, mão de obra, preço peça, origem e tempo de baremo preenchidas automaticamente.**

**ÓRION SMART EVOLUTION**

**Inclusão manual de peças**

Part number: 01042019 Descrição: CAPÔ

Mão de obra: Funilaria Preço peça: R\$ 125,00 Desc(ie): 15 Preço líquido: R\$ 106,25

Origem: Original Genuine Tempo de baremo: 0,50 Em horas: 0,30 Qtde: 1,00 D/M: Estimativa:

**Resultado**

Part Number 01042019 R\$ 125,00

CONFIRMAR CANCELAR

CHEVROLET - CELTA/07 - CELTA SP - LIFE 1.0 MPFI BV FLEXPOWER - 2007 - CEL-2010

PEÇAS R\$ 0,00 MÃO DE OBRA R\$ 324,53 ESTIMATIVA R\$ 0,00 TOTAL R\$ 0,00 0%

Seleção de danos: Inclusão manual de peças Inclusão de serviços adicionais

**Inclusão manual de peças**

Substituição: Part number 01042019 Descrição Descrição Q Pesquisar

Reparação:

Pintura:

Descrição	Part Number	Preço	Tempo
CAPÔ	01042019	R\$ 125,00	0,5

Peças

© 2019 Orion Evolution - Smart

**ÓRION SMART EVOLUTION**

CESVI - LEANDRO SANTOS

CHEVROLET - CELTA/07 - CELTA SP - LIFE 1.0 MPFI BV FLEXPOWER - 2007 - CEL-2010

PEÇAS R\$ 0,00 MÃO DE OBRA R\$ 324,53 ESTIMATIVA R\$ 0,00 TOTAL R\$ 0,00 0%

Seleção de danos: Inclusão manual de peças Inclusão de serviços adicionais

**Inclusão manual de peças**

Substituição: Part number 01042019 Descrição Descrição Q Pesquisar

Reparação:

Pintura:

Descrição	Part Number	Preço	Tempo
CAPÔ	01042019	R\$ 125,00	0,5

Peças

© 2019 Orion Evolution - Smart

## II. Manual – Reparação.

O cliente digita o nome da peça que efetuará a reparação e em seguida informa quanto tempo levará este trabalho, após clica em “adicionar” (Abaixo temos imagem demonstrativa).

ORION SMART EVOLUTION

CESVI - LEANDRO SANTOS

CHEVROLET - CELTA/07 - CELTA SP - LIFE 1.0 MPFI 8V FLEXPOWER - 2007 - CEL-2010

PEÇAS R\$ 125,00 MAO DE OBRA R\$ 324,53 ESTIMATIVA R\$ 0,00 TOTAL R\$ 0,00 0%

Seleção de danos Inclusão manual de peças Inclusão de serviços adicionais

Inclusão manual de peças

Substituição	Descrição	Tempo	Tempo Hora	Estimativa
Reparação	PARA-LAMA LD	2,35	2:21	
Pintura	Nenhum registro			

Peças

ORION SMART EVOLUTION

CESVI - LEANDRO SANTOS

CHEVROLET - CELTA/07 - CELTA SP - LIFE 1.0 MPFI 8V FLEXPOWER - 2007 - CEL-2010

PEÇAS R\$ 125,00 MAO DE OBRA R\$ 324,53 ESTIMATIVA R\$ 0,00 TOTAL R\$ 0,00 0%

Seleção de danos Inclusão manual de peças Inclusão de serviços adicionais

Inclusão manual de peças

Substituição	Descrição	Tempo	Tempo Hora	Estimativa
Reparação	PARA-LAMA LD	2,35	2:21	Não
Pintura	Nenhum registro			

Peças

© 2019 Orion Evolution - Smart

### III. Manual – Pintura.

O cliente digita o nome da peça que efetuará a pintura e em seguida informa o nível de pintura, superfície (m2), superfície (%), após clica em **“adicionar”** (Abaixo temos imagem demonstrativa).

ORION SMART EVOLUTION

CESVI - LEANDRO SANTOS

CHEVROLET - CELTA/07 - CELTA 5P - LIFE 1.0 MPFI 8V FLEXPOWER - 2007 - CEL-2010

PEÇAS R\$ 125,00 MAO DE OBRA R\$ 500,63 ESTIMATIVA R\$ 0,00 TOTAL R\$ 0,00 0%

Seleção de danos Inclusão manual de peças Inclusão de serviços adicionais

Inclusão manual de peças

Substituição	Descrição	Nível	Superfície(m²)	Superfície(%)	Estimativa(%)
Reparação	CAPÔ	Peças Novas	1,00	100	

Pintura

Nenhum registro

Peças

© 2019 Orion Evolution - Smart

ORION SMART

Sucesso! Peça incluída com sucesso!

CESVI - LEANDRO SANTOS

CHEVROLET - CELTA/07 - CELTA 5P - LIFE 1.0 MPFI 8V FLEXPOWER - 2007 - CEL-2010

PEÇAS R\$ 125,00 MAO DE OBRA R\$ 324,53 ESTIMATIVA R\$ 0,00 TOTAL R\$ 0,00 0%

Seleção de danos Inclusão manual de peças Inclusão de serviços adicionais

Inclusão manual de peças

Substituição	Descrição	Nível	Superfície(m²)	Superfície(%)	Estimativa(%)
Reparação	CAPÔ	Peças Novas		100	

Pintura

Tempo 3:57

Peças

© 2019 Orion Evolution - Smart



## 9.1 INCLUSÃO DE SERVIÇOS ADICIONAIS

Na aba “inclusão de serviços adicionais”, encontramos os serviços que popularmente são conhecidos como “**serviços de terceiros**”, nesta aba o sistema possibilita ao cliente a inclusão de um balanceamento, carga de gás, etc. Para incluir o serviço solicitado é simples: basta ao cliente clicar no serviço, inserir valor do serviço (\$), ou tempo do serviço e em seguida clicar em “**adicionar**” (Abaixo temos imagem demonstrativa abaixo).

ORION SMART EVOLUTION

CESVI - LEANDRO SANTOS

CHEVROLET - CELTA/07 - CELTA SP - LIFE 1.0 MPFI BV FLEXPOWER - 2007 - CEL-2010

PEÇAS R\$ 125,00 MAO DE OBRA R\$ 287,70 ESTIMATIVA R\$ 0,00 TOTAL R\$ 0,00 0%

Seleção de danos Inclusão manual de peças Inclusão de serviços adicionais

Inclusão de serviços adicionais

Item	Serviço	Valor	Tempo	Ações
ALINHAMENTO COMPLETO				+
ALINHAMENTO DIANTEIRO				
ALINHAMENTO TRASEIRO				
BALANCEAMENTO				
BANCADA				
CARGA DE GÁS REFRIGERANTE				
ESTIRAMENTO				
HIGIENIZAÇÃO DE INTERIORES				
OUTROS				
PORCAS, BUCHAS, PRESILHAS, PARAFUSO				
REPARAÇÃO DE PLÁSTICOS				
SELADORES, CERAS DE CAVIDADE				
SERVIÇO DE COLAGEM DE VIDRO				
SERVIÇO DE GUINCHO				

Peças

© 2019 Orion Evolution - Smart

ORION SMART

Sucesso!  
Custo adicional incluído com sucesso!

CESVI - LEANDRO SANTOS

CHEVROLET - CELTA/07 - CELTA SP - LIFE 1.0 MPFI BV FLEXPOWER - 2007 - CEL-2010

PEÇAS R\$ 125,00 MAO DE OBRA R\$ 287,70 ESTIMATIVA R\$ 0,00 TOTAL R\$ 0,00 0%

Seleção de danos Inclusão manual de peças Inclusão de serviços adicionais

Inclusão de serviços adicionais

Item	Serviço	Valor	Tempo	Ações
ALINHAMENTO DIANTEIRO	ALINHAMENTO DIANTEIRO	R\$ 120,00	0h	+ -

Peças

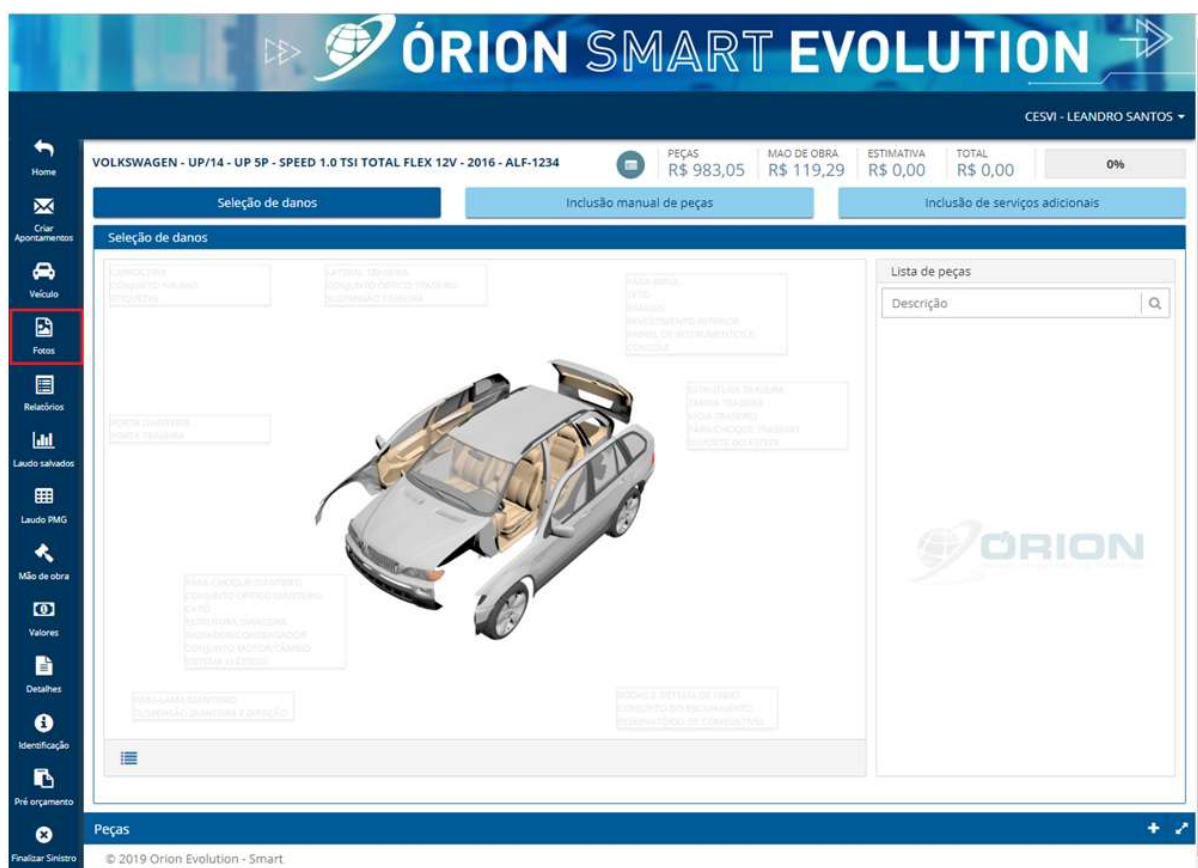
© 2019 Orion Evolution - Smart

## 9.2 ABA “FOTOS”

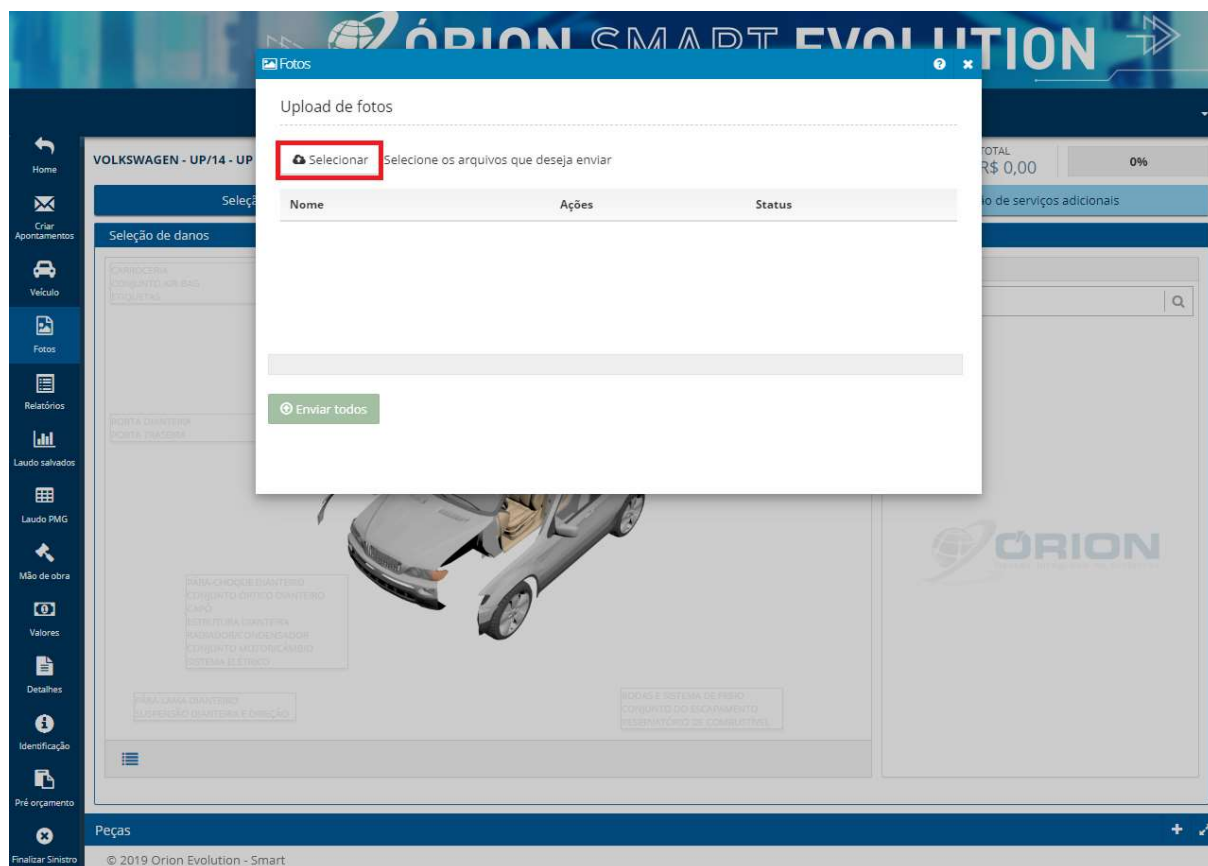
Na aba “fotos”, conseguimos incluir as fotos referentes ao orçamento para envio a Cia de seguro ou até mesmo para o cliente particular, nesta aba o cliente tem a possibilidade de efetuar marcações nas fotos e até mesmo comentário, abaixo temos passo-a-passo para inclusão de foto.

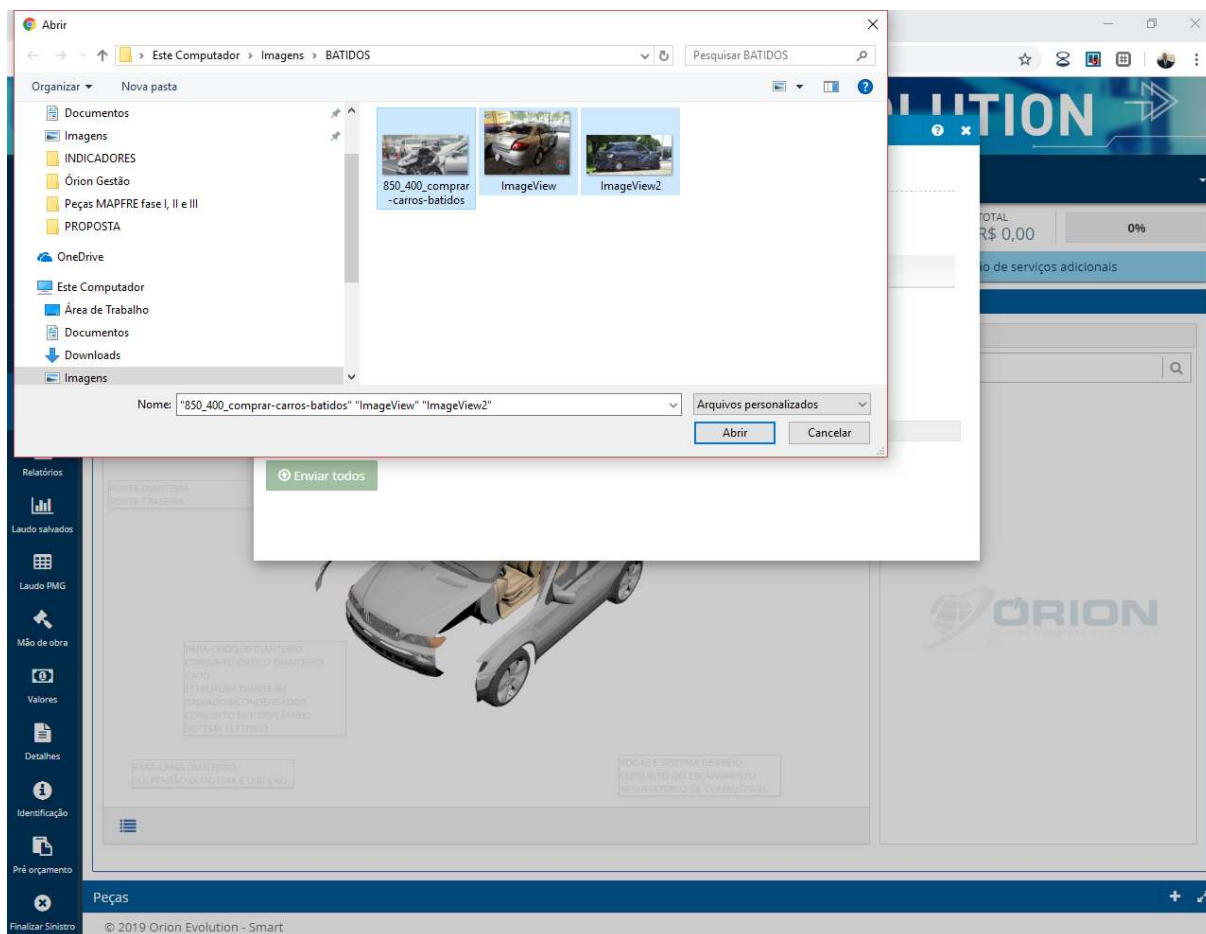
### I. Incluir foto

Para incluir fotos devemos primeiro clicar na aba “fotos”, em seguida clicar em “selecionar” (Abaixo temos imagem demonstrativa).

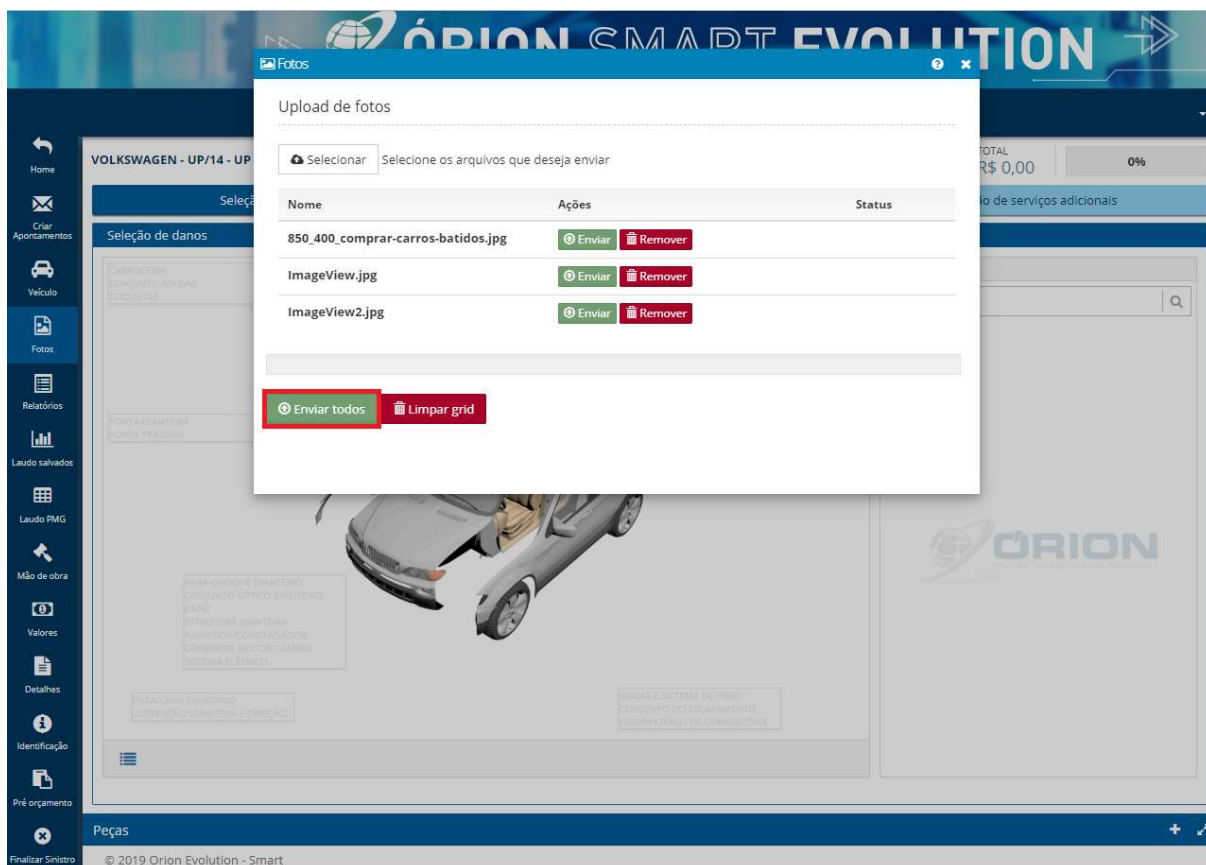


Após clicar em **“selecionar”** irá abrir a tela abaixo, o cliente deverá localizar as fotos que já deverão estar salva no computador do cliente, selecionar as fotos e clicar em **“abrir”** e em seguida clicar em **“enviar todas”** (abaixo temos imagem demonstrativa).





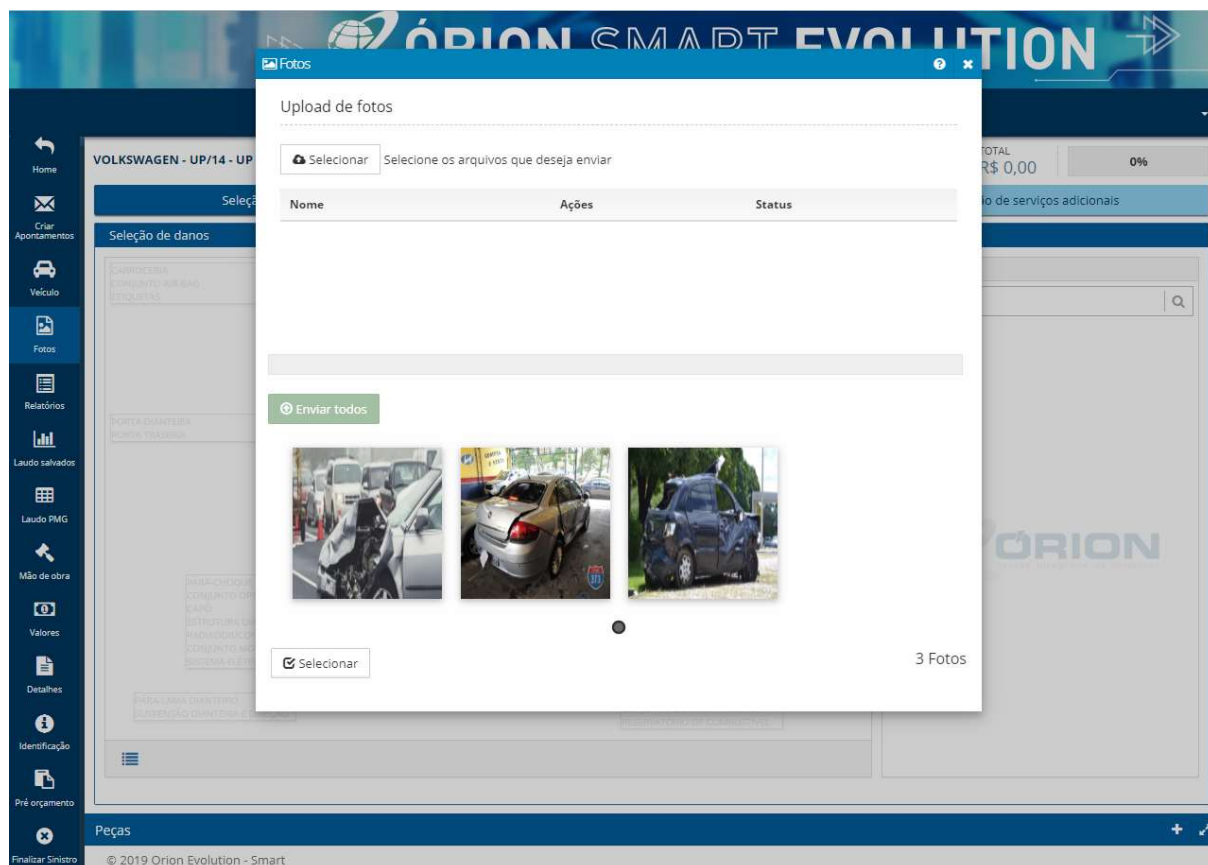




**Obs.: Ao inserir uma foto que o tamanho dela esteja entre 1 mega e 5 mega o sistema irá compactar a mesma e incluir no orçamento, caso a foto inserida seja maior do que 5 mega o sistema emitirá uma mensagem e não permitirá a inclusão da mesma no orçamento.**

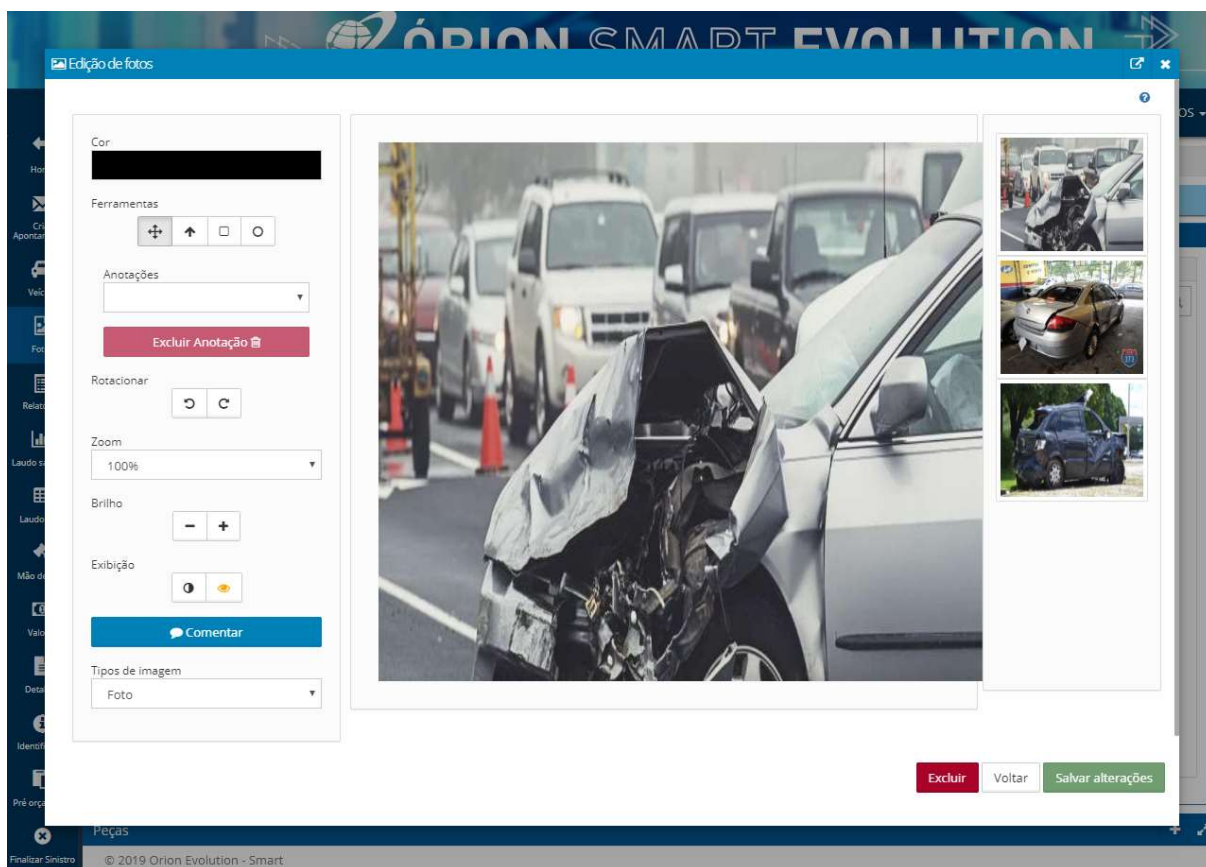
### **Botão limpar grid**

Ao clicar no botão “limpar grid” o sistema irá cancelar todas as fotos que foram escolhidas para ser adicionadas no orçamento.

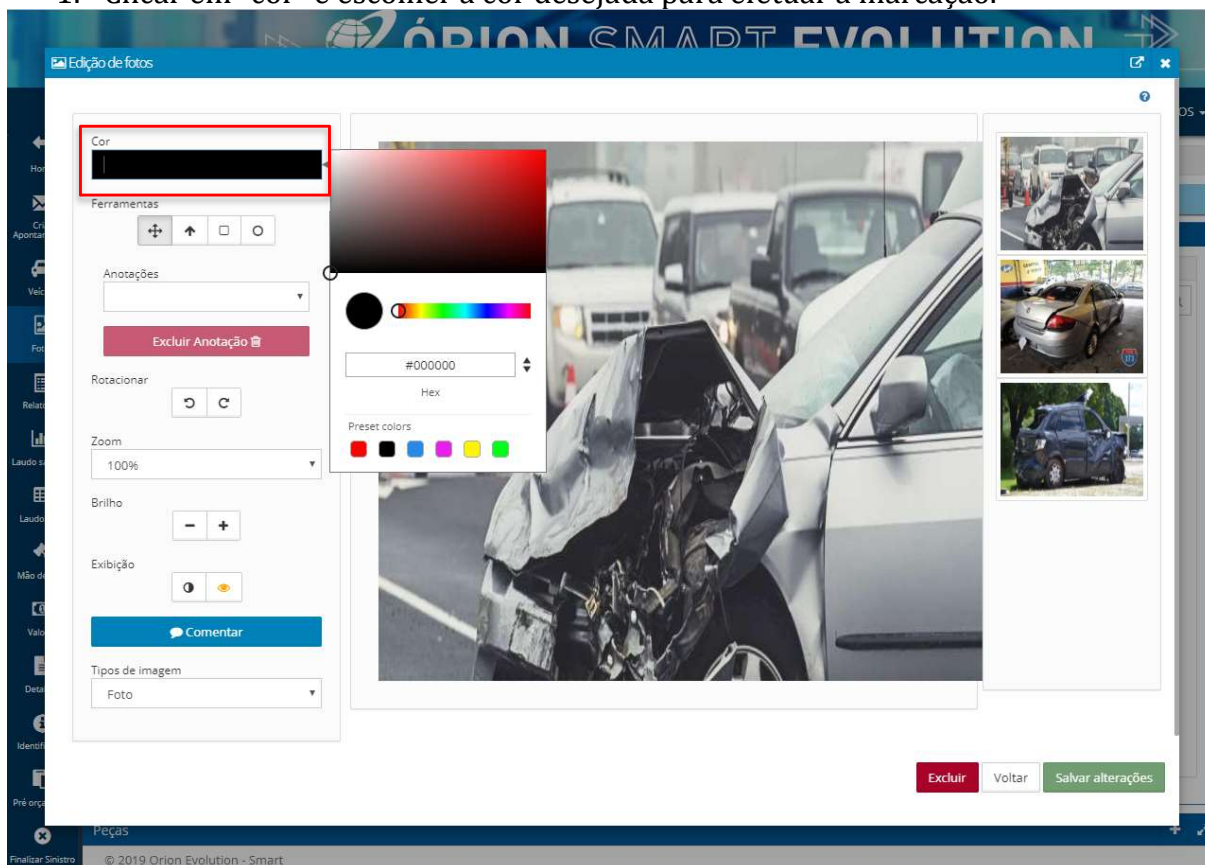


## II. Editar fotos

Para efetuar marcações e comentários o cliente deverá clicar na foto que já está no sistema, em seguida selecionar a cor que deseja fazer a marcação e escolher uma seta, um retângulo ou uma elipse ,após isto o usuário deverá clicar na imagem e fazer a marcação desejada após isto o mesmo deverá clicar em “confirmar” para salvar as alterações realizadas (abaixo temos imagem demonstrativa).

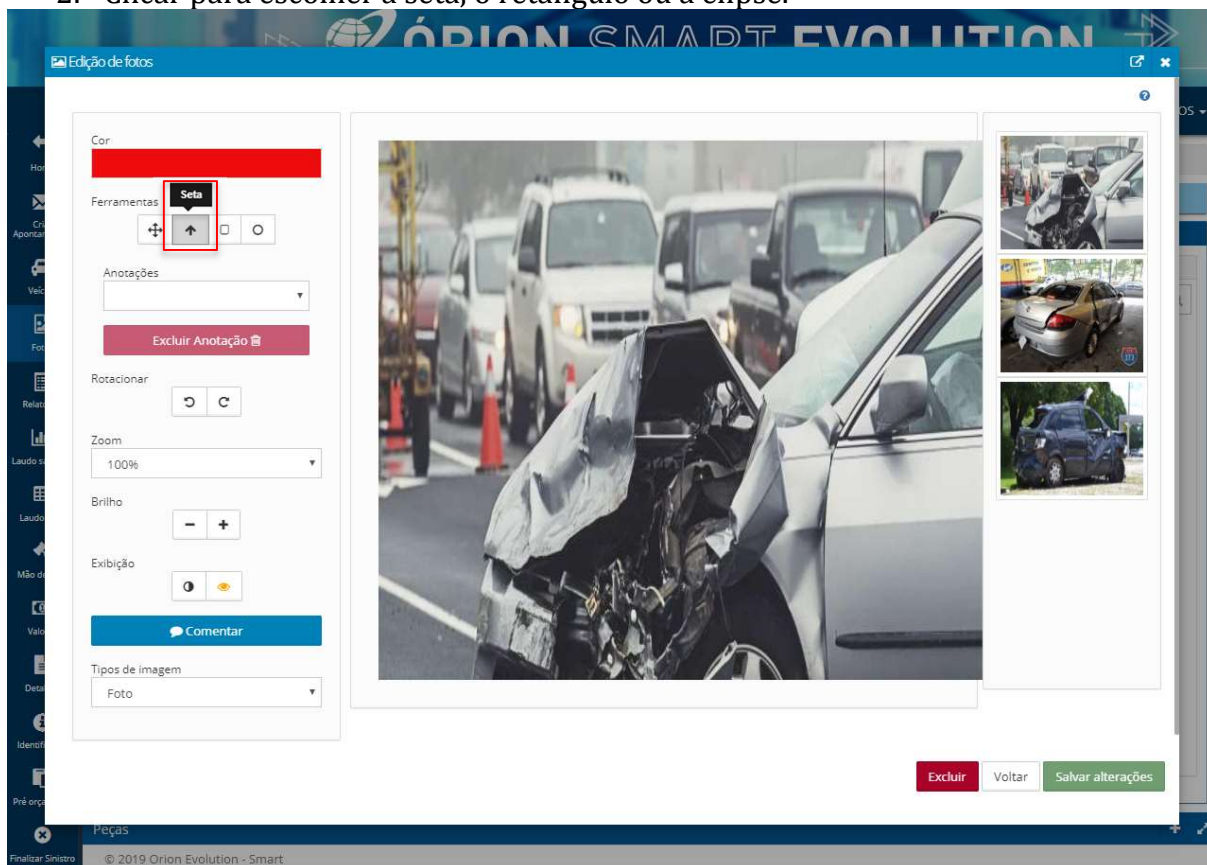


1. Clicar em “cor” e escolher a cor desejada para efetuar a marcação.

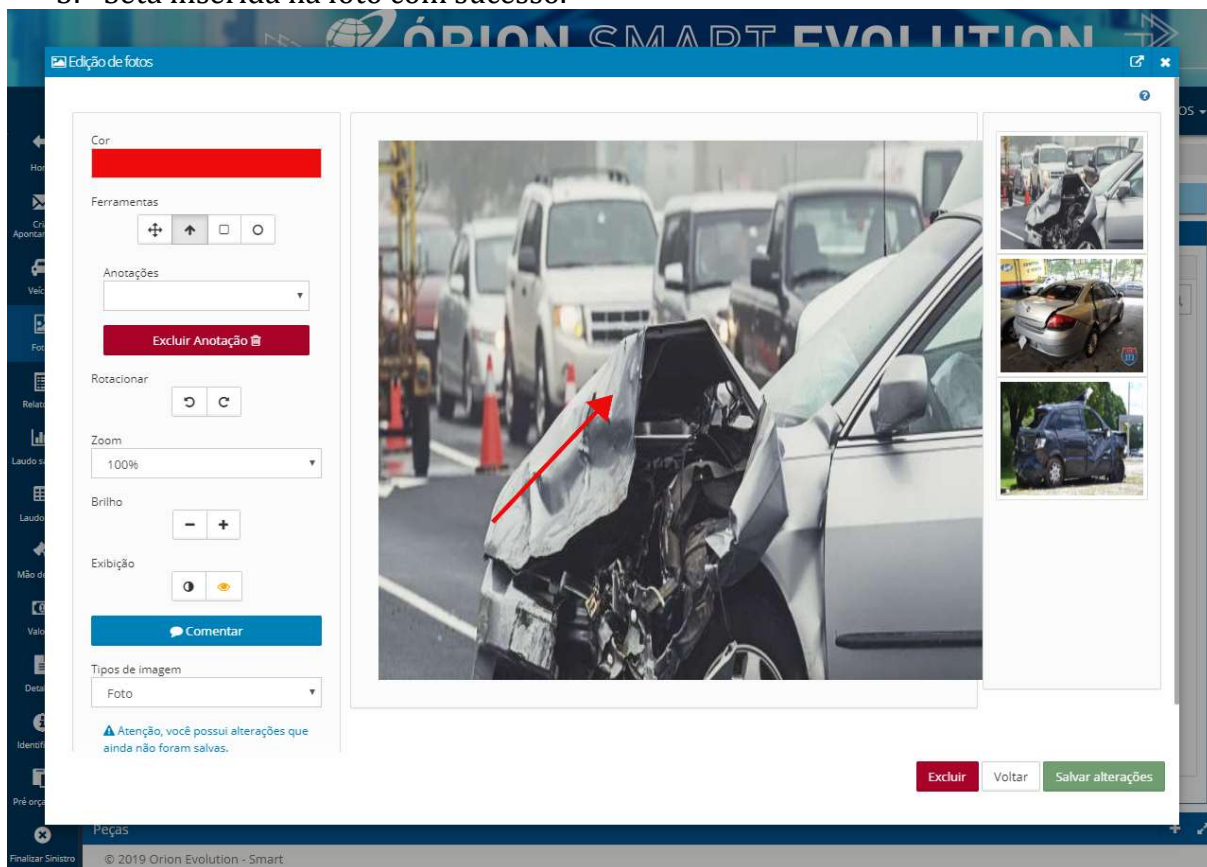




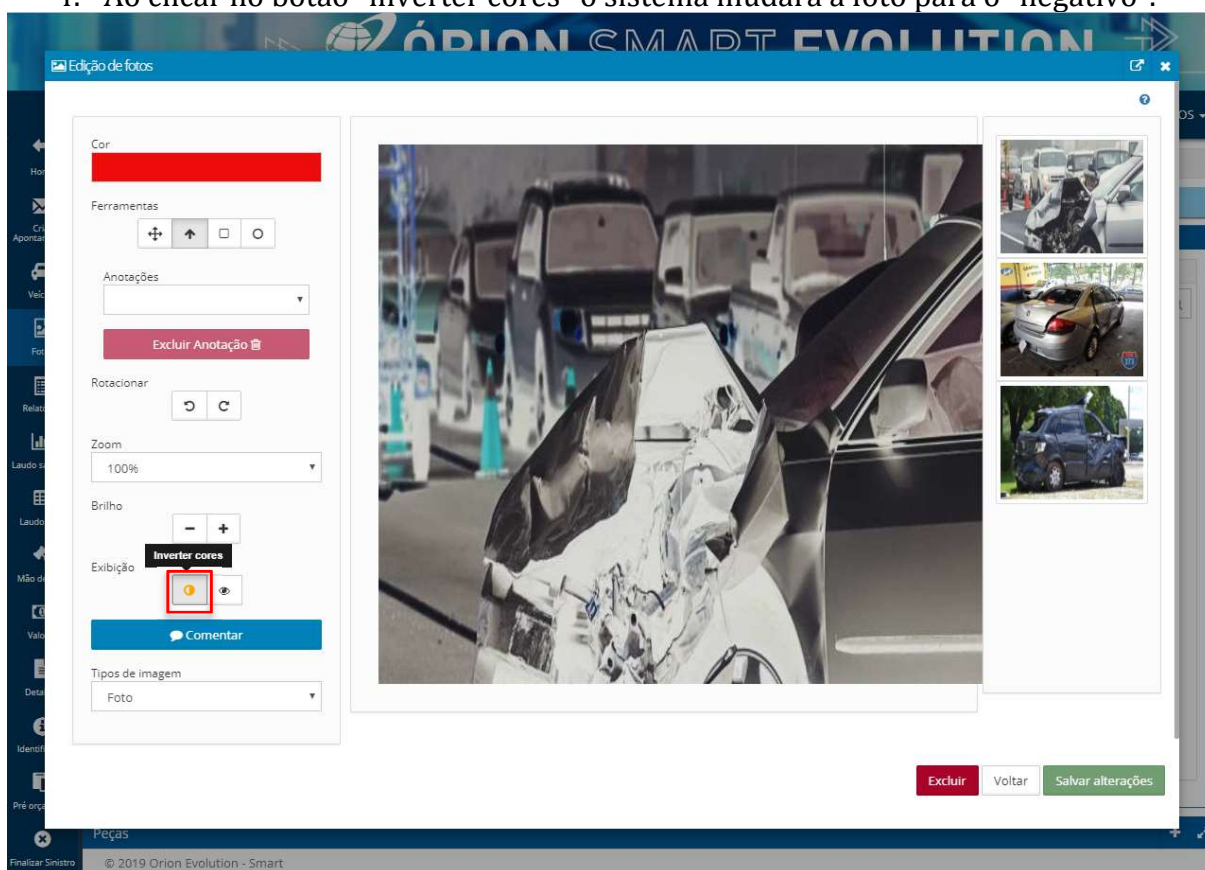
2. Clicar para escolher a seta, o retângulo ou a elipse.



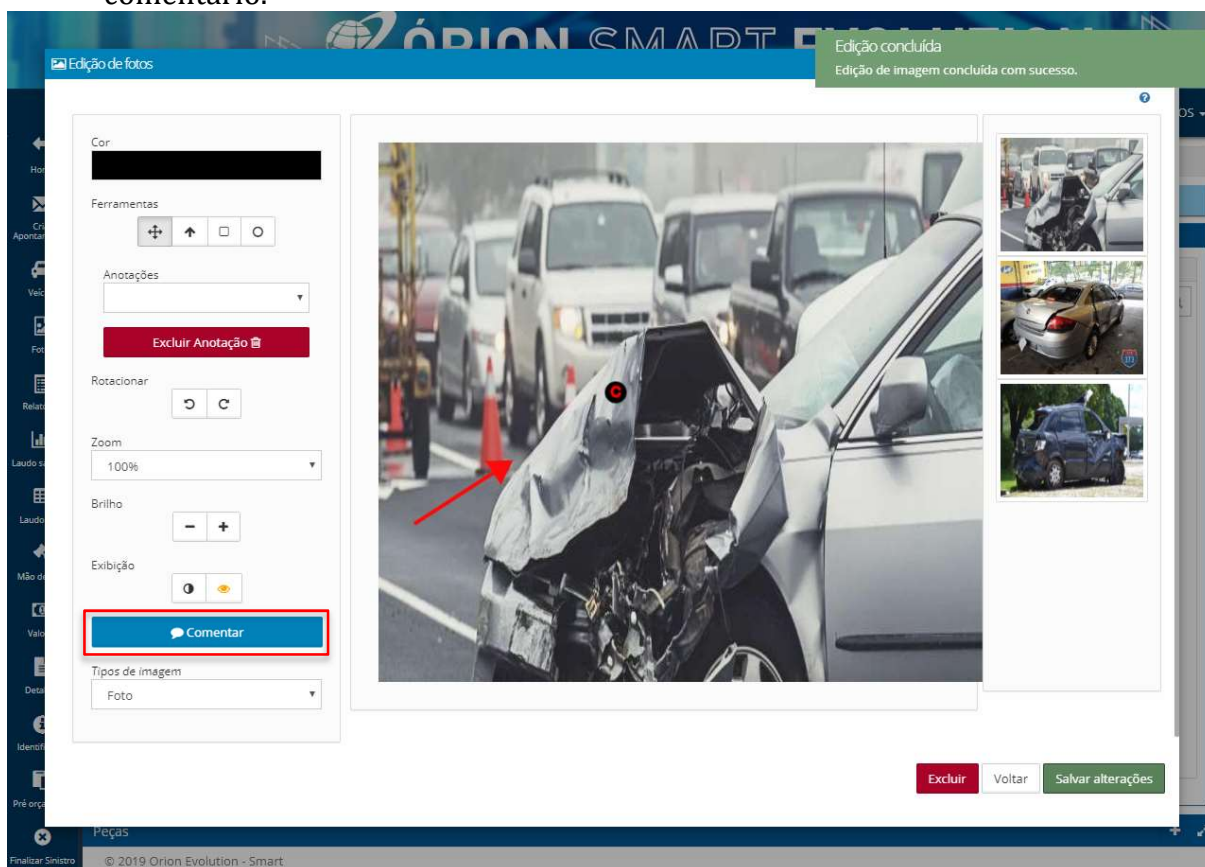
### 3. Seta inserida na foto com sucesso.



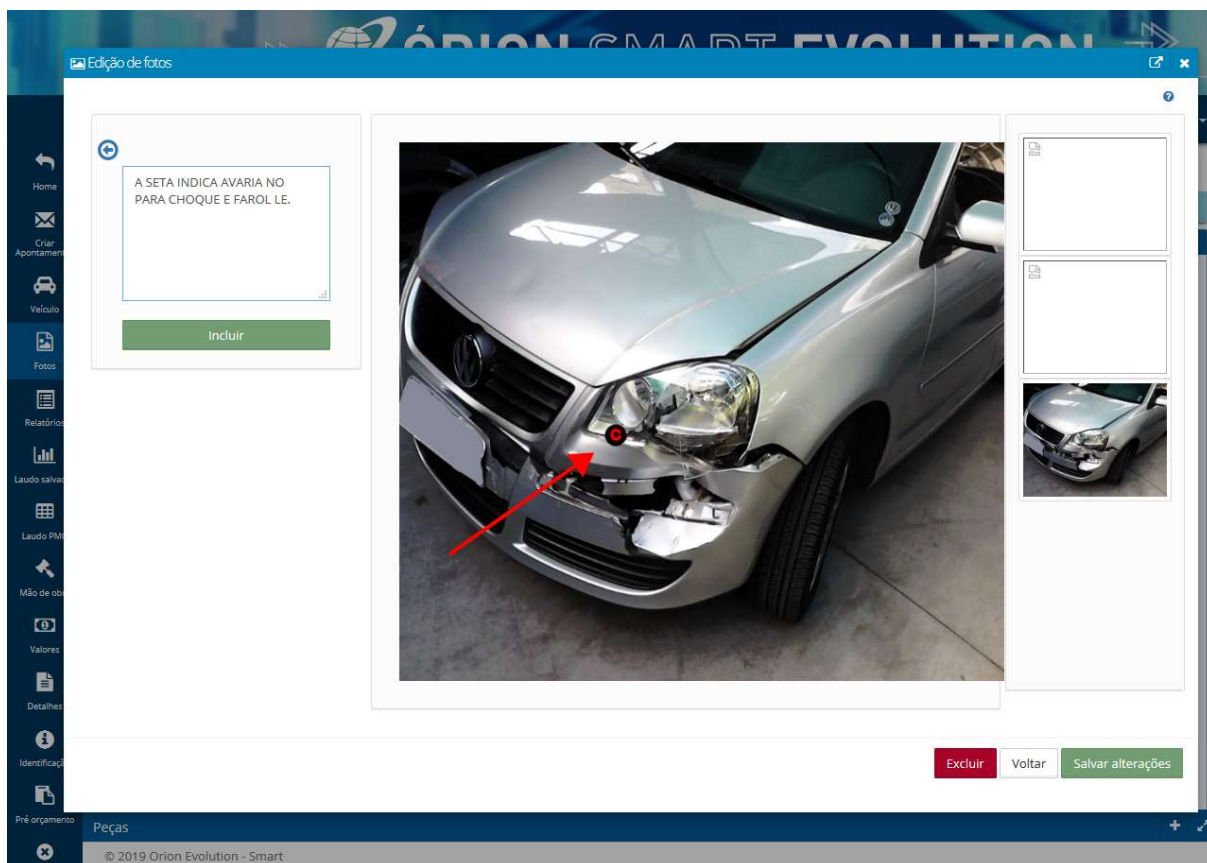
4. Ao clicar no botão “inverter cores” o sistema mudará a foto para o “negativo”.



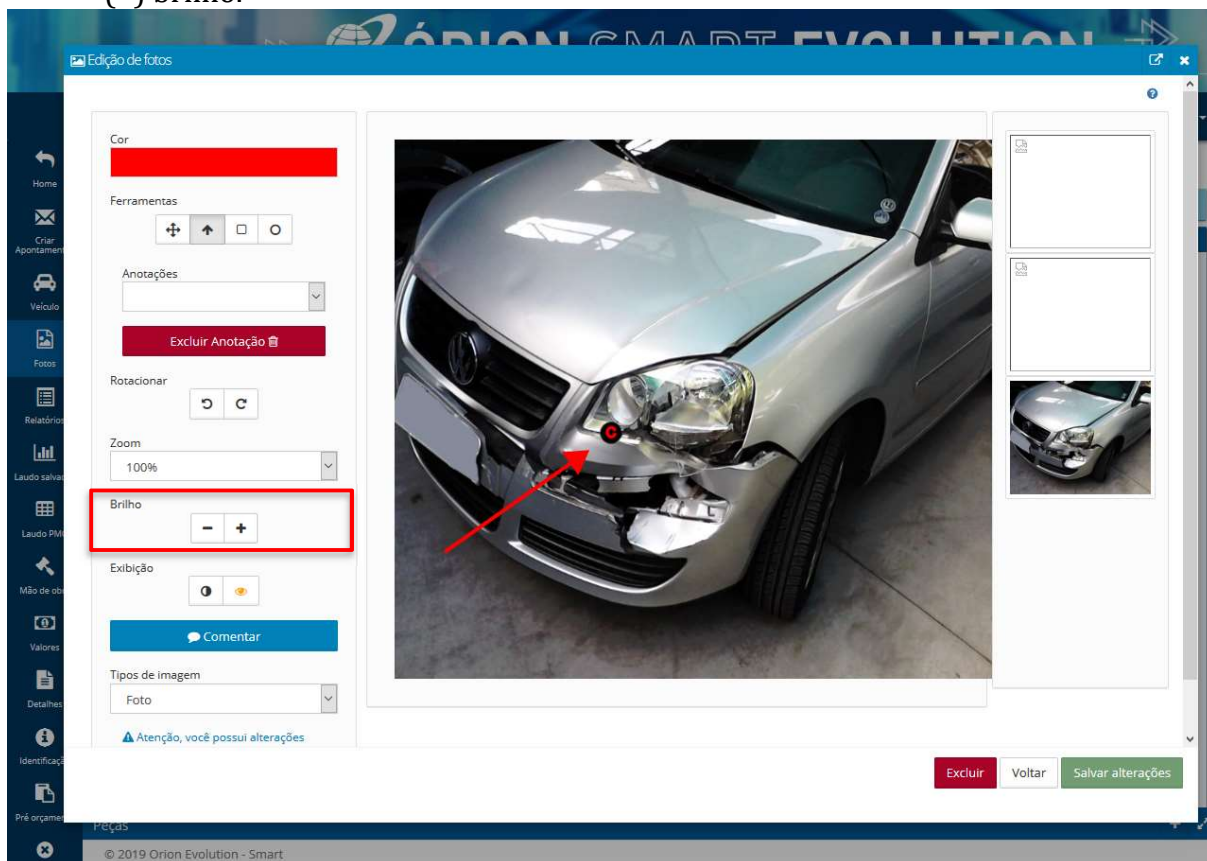
5. Ao clicar em “comentar” é possível efetuar uma marcação na foto e inserir um comentário.



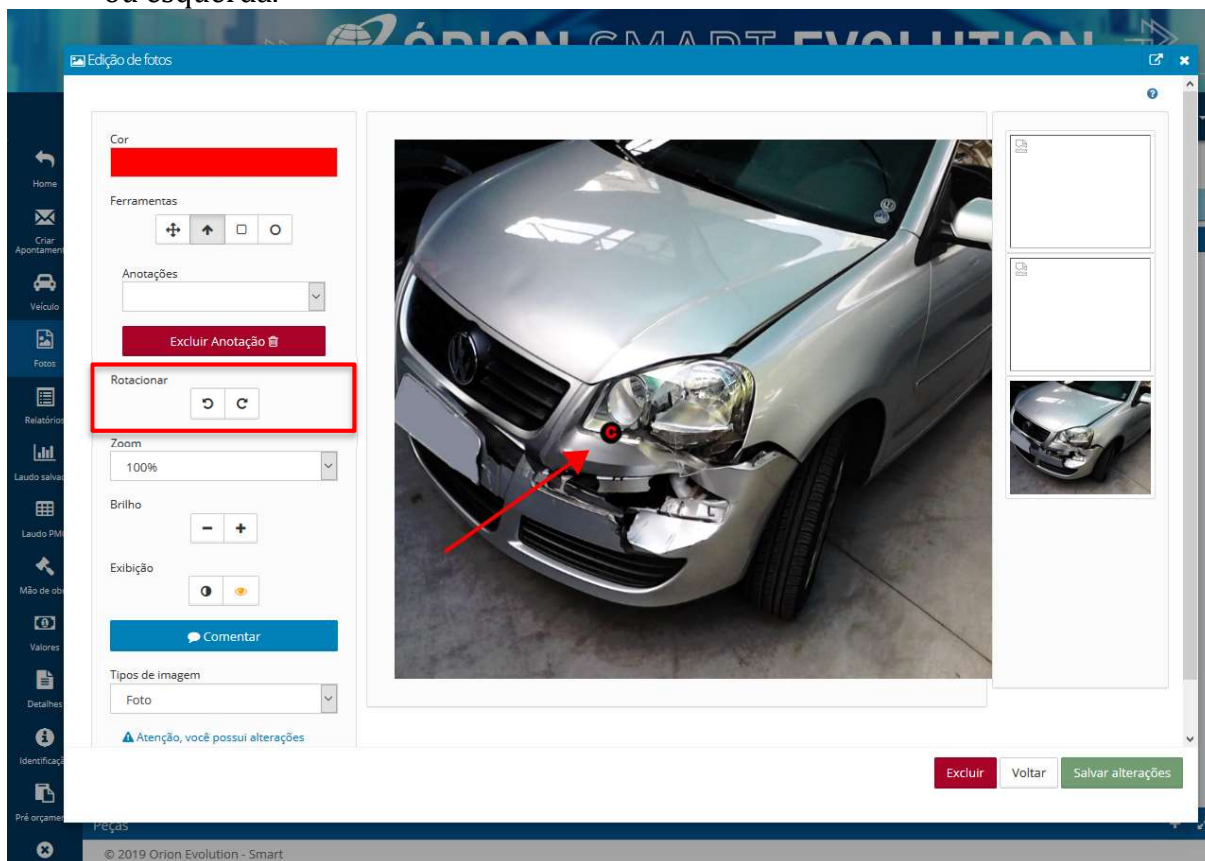




6. Para alterar o brilho da foto, o usuário deverá clicar no botão (-) menos brilho ou (+) brilho.



7. Para rotacionar a foto o usuário deverá clicar no botão rotacionar para a direita ou esquerda.



**Obs.: Importante ressaltar que a quantidade de fotos é um parâmetro de cada seguradora.**

### 9.3 MÃO-DE-OBRA

No item mão-de-obra caso o orçamento que está sendo realizado seja de alguma seguradora este campo já estará preenchido e a oficina não conseguirá alterar de acordo com o contrato de mão-de-obra que a mesma possui com a Cia, caso seja um orçamento particular o campo estará disponível para alteração de acordo com a negociação que a oficina realizar com o seu cliente, abaixo temos exemplo de como deverá ser preenchido a mão-de-obra.

I. O cliente irá clicar no item **“Mão-de-obra”**, em seguida irá abrir a tela abaixo que deverá ser devidamente preenchida, logo após clicar em **“confirmar”** para salvar a informação (abaixo temos imagem demonstrativa).

**Mão de Obra**

Mecânica	Funilaria
<input type="text" value="R\$ 80,00"/>	<input type="text" value="R\$ 80,00"/>
<input type="text" value="R\$ 80,00"/>	<input type="text" value="R\$ 80,00"/>
<input type="text" value="R\$ 80,00"/>	<input type="text" value="R\$ 80,00"/>
<input type="text" value="R\$ 90,00"/>	



## 9.4 LISTA DE PEÇAS

O item “**peças**” localizamos todas as peças que foram inseridas no orçamento, bem como, os serviços em que as mesmas foram inseridas além de efetuarmos alteração de desconto de preço, código de peça, tempo de serviço, excluir a peça do orçamento e principalmente poder efetuar a troca da operação (de reparação para substituição, ou vice-versa). Temos a lista de peças na tela de orçamentação (conforme imagens abaixo).

ORION SMART EVOLUTION

CESVI - LEANDRO SANTOS

CHEVROLET - CELTA/07 - CELTA SP - LIFE 1.0 MPFI 8V FLEXPOWER - 2007 - CEL-2010

PEÇAS R\$ 125,00 MÃO DE OBRA R\$ 287,70 ESTIMATIVA R\$ 0,00 TOTAL R\$ 0,00 0%

Seleção de danos Inclusão manual de peças Inclusão de serviços adicionais

Inclusão de serviços adicionais

Item	Serviço	Valor	Tempo	Ações
				+
ALINHAMENTO DIANTEIRO	ALINHAMENTO DIANTEIRO	R\$ 120,00	0h	-

Peças

CESVI - LEANDRO SANTOS

CHEVROLET - CELTA/07 - CELTA SP - LIFE 1.0 MPFI 8V FLEXPOWER - 2007 - CEL-2010

PEÇAS

R\$ 125,00

MAO DE OBRA

R\$ 287,70

ESTIMATIVA

R\$ 0,00

TOTAL

R\$ 0,00

0%

Seleção de danos

Inclusão manual de peças

Inclusão de serviços adicionais

Inclusão de serviços adicionais

Item	Serviço	Valor	Tempo	Ações
ALINHAMENTO DIANTEIRO	ALINHAMENTO DIANTEIRO	R\$ 120,00	0h	

Peças

OR

FO

MA

Excluir selecionados

Fornecimento

Desconto coletivo

%R	Descrição	Part. Number	Baremo	Tempo	Tipo	Preço bruto	Desconto	Preço	Qtde
	6.67 CAPÔ		0.51	0.51	L.A.	R\$ 0,00	0,00 %	R\$ 0,00	0
	CAPÔ		2.01	2.01		R\$ 0,00	0,00 %	R\$ 0,00	0
	CAPÔ	31042019	3	3.30	Original Genuine	R\$ 106,25	15,00 %	R\$ 125,00	1
	CAPÔ		0	3.34		R\$ 0,00	0,00 %	R\$ 0,00	0
	PARA BARRA MANUTENÇÃO		0.14	0.14		R\$ 0,00	0,00 %	R\$ 0,00	0

© 2019 Orion Evolution - Smart

Para trocar de reparação para substituição, por exemplo, o usuário deverá trocar a seleção de “R” para “S”

Após selecionar a opção “S” (substituição) o sistema habilitará a tela com o preço e código da peça para que o usuário **“confirme”** a troca da operação.

**Obs.: Na lista de peças é possível alterar part number, tempo, tipo e preço após dar duplo clique no item.**

**Peças**

OR OG MA Fornecedor companhia NÃO

Fotos Excluir selecionados Fornecimento Desconto coletivo

%R	Descrição	Part. Number	Baremo	Tempo	Tipo	Preço bruto	Desconto	Preço	Qtde
<input type="checkbox"/>	PÁRA-CHOQUE DIANTEIRO - CAPA	52104831	0:30	0:30	Original Genuína	R\$ 992,00	0,00 %	R\$ 992,00	1
<input type="checkbox"/>	PÁRA LAMA DIANTEIRO ESQUERDO	52051214	1:38	1:38	Original Genuína	R\$ 533,92	0,00 %	R\$ 533,92	1
<input type="checkbox"/>	PÁRA-CHOQUE DIANTEIRO - CAPA		2:53	2:53		R\$ 0,00	0,00 %	R\$ 0,00	0
<input type="checkbox"/>	PÁRA LAMA DIANTEIRO DIREITO	52051215	1:38	1:38	Original Genuína	R\$ 533,92	0,00 %	R\$ 533,92	1
<input type="checkbox"/>	PÁRA LAMA DIANTEIRO ESQUERDO		1:08	1:08		R\$ 0,00	0,00 %	R\$ 0,00	0
<input type="checkbox"/>	PÁRA LAMA DIANTEIRO DIREITO		1:08	1:08		R\$ 0,00	0,00 %	R\$ 0,00	0
<input type="checkbox"/>	GRADE DO PÁRA-CHOQUE	52056104	0:37	0:37	Original Genuína	R\$ 249,52	0,00 %	R\$ 249,52	1
<input type="checkbox"/>	PAINEL DIANTEIRO SUPERIOR COM ALOJAMENTOS		1:00	1:00		R\$ 0,00	0,00 %	R\$ 0,00	0
<input type="checkbox"/>	CONJUNTO ÓPTICO DIANT. ESQUERDO	52037875	0:51	0:51	Original Genuína	R\$ 466,94	0,00 %	R\$ 466,94	1
<input type="checkbox"/>	PAINEL DIANTEIRO SUPERIOR COM ALOJAMENTOS		2:19	2:19	L-A	R\$ 0,00	0,00 %	R\$ 0,00	0
<input type="checkbox"/>	CONJUNTO ÓPTICO DIANT. DIREITO	52037876	0:51	0:51	Original Genuína	R\$ 845,62	0,00 %	R\$ 845,62	1
<input type="checkbox"/>	CAPÔ	52107019	1:01	1:01	Original Genuína	R\$ 1.502,05	0,00 %	R\$ 1.502,05	1
<input type="checkbox"/>	CAPÔ		4:02	4:02		R\$ 0,00	0,00 %	R\$ 0,00	0

javascript:void(0);

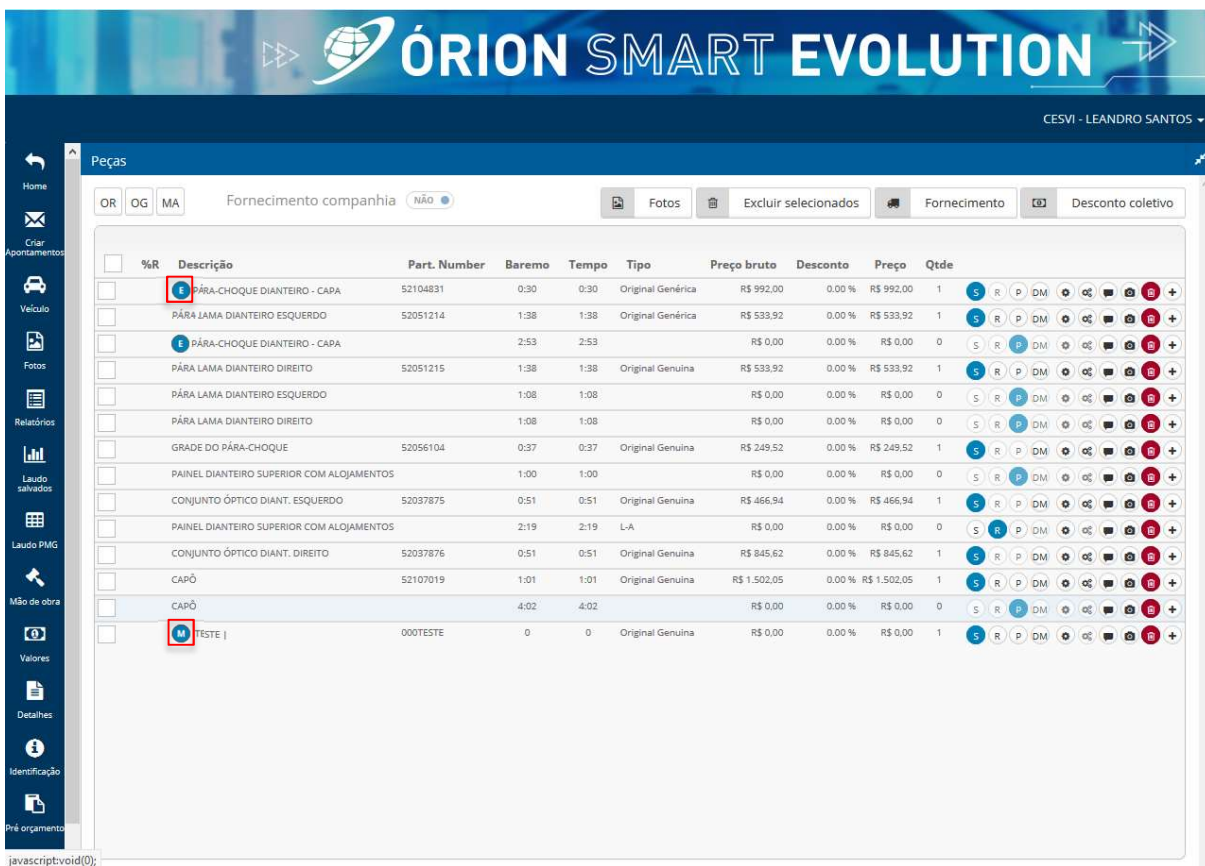
## 1. Menu Lista de Peças

The screenshot shows the 'Peças' (Parts) menu in the ORION SMART EVOLUTION software. The interface includes a sidebar with navigation options and a main area displaying a table of parts. The table has columns for %R, Descrição, Part. Number, Baremo, Tempo, Tipo, Preço bruto, Desconto, Preço, and Qtde. Above the table, there are filters for 'OR', 'OG', and 'MA', and buttons for 'Fotos', 'Excluir selecionados', 'Fornecimento', and 'Desconto coletivo'. The table lists various car parts like 'PÁRA-CHOQUE DIANTEIRO - CAPA' and 'PAINEL DIANTEIRO SUPERIOR COM ALOJAMENTOS'.

- **OR:** Ao clicar neste botão o sistema irá selecionar todas as peças que são “original genuína”.
- **OG:** Ao clicar neste botão o sistema irá selecionar todas as peças que são “original genérica”.
- **MA:** Ao clicar neste botão o sistema irá selecionar todas as peças que são “mercado alternativo”.
- **Fornecimento Companhia:** Caso tenha uma peça que possua fornecimento da Cia, ao clicar neste botão e ficar “sim” o sistema selecionará todas as peças que possuem fornecimento.
- **Fotos:** Ao clicar neste botão o sistema irá abrir as fotos do sinistro e caso o parâmetro de fotos segurado/terceiro esteja ativo, ao clicar neste botão o sistema abrirá as fotos do segurado e do terceiro.
- **Excluir selecionados:** Ao clicar neste botão o sistema exclui todas as peças selecionadas do orçamento.

- **Fornecimento:** Ao clicar neste botão o sistema abrirá a tela para que o usuário consiga alterar o tipo de fornecimento das peças selecionadas.
  - **Desconto coletivo:** Ao clicar neste botão o sistema aplicará o percentual de desconto escolhido nas peças selecionadas.
2. Estimativa e Manual.

As peças que foram inseridas como estimativa e/ou de forma manual o sistema apresentará os ícones abaixo.



The screenshot shows the 'Peças' (Parts) screen in the ORION SMART EVOLUTION system. The interface includes a sidebar with navigation icons and a main table of parts. The table has columns for selection, percentage, description, part number, baremo, tempo, type, price, discount, and quantity. Each row represents a different car part, such as 'PÁRA-CHOQUE DIANTEIRO - CAPA' and 'PÁRA LAMA DIANTEIRO ESQUERDO'. The 'Tipo' column indicates the part's status, with 'Original Genérica' and 'Original Genuína' visible. The 'Preço' and 'Desconto' columns show the current price and discount percentage. The 'Qtde' column shows the quantity. At the end of each row, there are several circular icons for actions: a blue circle with 'S', a red circle with 'R', a blue circle with 'P', a blue circle with 'DM', a blue circle with a magnifying glass, a blue circle with a plus sign, and a red circle with a minus sign. The 'Fornecimento' and 'Desconto coletivo' buttons are visible at the top right of the table area.

	%R	Descrição	Part. Number	Baremo	Tempo	Tipo	Preço bruto	Desconto	Preço	Qtde
<input type="checkbox"/>		PÁRA-CHOQUE DIANTEIRO - CAPA	52104831	0:30	0:30	Original Genérica	R\$ 992,00	0,00 %	R\$ 992,00	1
<input type="checkbox"/>		PÁRA LAMA DIANTEIRO ESQUERDO	52051214	1:38	1:38	Original Genérica	R\$ 533,92	0,00 %	R\$ 533,92	1
<input type="checkbox"/>		PÁRA-CHOQUE DIANTEIRO - CAPA		2:53	2:53		R\$ 0,00	0,00 %	R\$ 0,00	0
<input type="checkbox"/>		PÁRA LAMA DIANTEIRO DIREITO	52051215	1:38	1:38	Original Genuína	R\$ 533,92	0,00 %	R\$ 533,92	1
<input type="checkbox"/>		PÁRA LAMA DIANTEIRO ESQUERDO		1:08	1:08		R\$ 0,00	0,00 %	R\$ 0,00	0
<input type="checkbox"/>		PÁRA LAMA DIANTEIRO DIREITO		1:08	1:08		R\$ 0,00	0,00 %	R\$ 0,00	0
<input type="checkbox"/>		GRADE DO PÁRA-CHOQUE	52056104	0:37	0:37	Original Genuína	R\$ 249,52	0,00 %	R\$ 249,52	1
<input type="checkbox"/>		PAINEL DIANTEIRO SUPERIOR COM ALOJAMENTOS		1:00	1:00		R\$ 0,00	0,00 %	R\$ 0,00	0
<input type="checkbox"/>		CONJUNTO ÓPTICO DIANT. ESQUERDO	52037875	0:51	0:51	Original Genuína	R\$ 466,94	0,00 %	R\$ 466,94	1
<input type="checkbox"/>		PAINEL DIANTEIRO SUPERIOR COM ALOJAMENTOS		2:19	2:19	L-A	R\$ 0,00	0,00 %	R\$ 0,00	0
<input type="checkbox"/>		CONJUNTO ÓPTICO DIANT. DIREITO	52037876	0:51	0:51	Original Genuína	R\$ 845,62	0,00 %	R\$ 845,62	1
<input type="checkbox"/>		CAPÔ	52107019	1:01	1:01	Original Genuína	R\$ 1.502,05	0,00 %	R\$ 1.502,05	1
<input type="checkbox"/>		CAPÔ		4:02	4:02		R\$ 0,00	0,00 %	R\$ 0,00	0
<input type="checkbox"/>		TESTE	000TESTE	0	0	Original Genuína	R\$ 0,00	0,00 %	R\$ 0,00	1



### 3. Alteração de part number

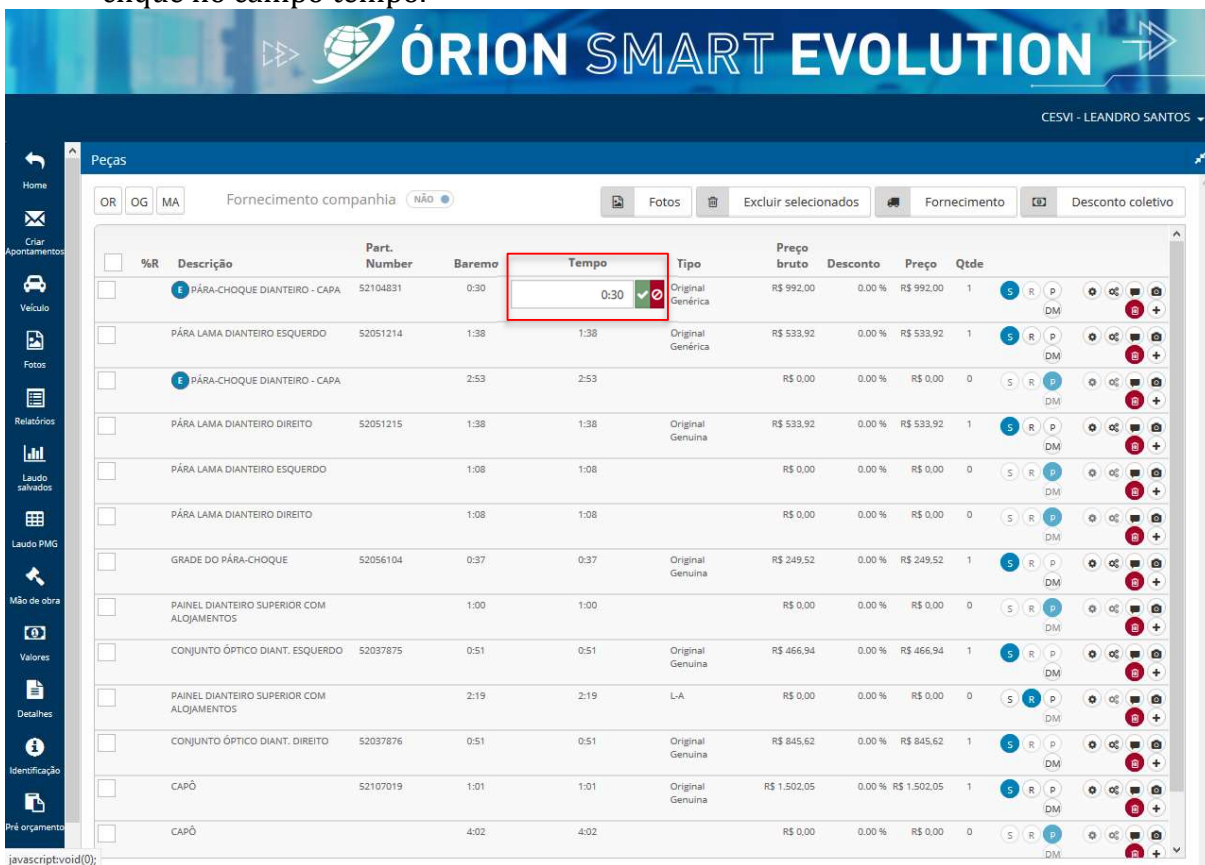
Na lista de peça é possível realizar a alteração de part number dando duplo clique no campo part number.

The screenshot displays the 'Peças' (Parts) module in the ORION SMART EVOLUTION system. The interface includes a sidebar with navigation options like Home, Veículo, Fotos, Relatórios, and others. The main area shows a table of parts with columns for %R, Descrição, Part. Number, Baremo, Tempo, Tipo, Preço bruto, Desconto, Preço, and Qtde. The first row, 'PÁRA-CHOQUE DIANTEIRO - CAPA', has its 'Part. Number' field (52104831) highlighted with a red box and a double-click icon, indicating the action to change the part number.

%R	Descrição	Part. Number	Baremo	Tempo	Tipo	Preço bruto	Desconto	Preço	Qtde
	PÁRA-CHOQUE DIANTEIRO - CAPA	52104831	0:30	0:30	Original Genérica	R\$ 992,00	0.00 %	R\$ 992,00	1
	PÁRA LAMA DIANTEIRO ESQUERDO	52051214	1:38	1:38	Original Genérica	R\$ 533,92	0.00 %	R\$ 533,92	1
	PÁRA-CHOQUE DIANTEIRO - CAPA		2:53	2:53		R\$ 0,00	0.00 %	R\$ 0,00	0
	PÁRA LAMA DIANTEIRO DIREITO	52051215	1:38	1:38	Original Genuína	R\$ 533,92	0.00 %	R\$ 533,92	1
	PÁRA LAMA DIANTEIRO ESQUERDO		1:08	1:08		R\$ 0,00	0.00 %	R\$ 0,00	0
	PÁRA LAMA DIANTEIRO DIREITO		1:08	1:08		R\$ 0,00	0.00 %	R\$ 0,00	0
	GRADE DO PÁRA-CHOQUE	52056104	0:37	0:37	Original Genuína	R\$ 249,52	0.00 %	R\$ 249,52	1
	PAINEL DIANTEIRO SUPERIOR COM ALOJAMENTOS		1:00	1:00		R\$ 0,00	0.00 %	R\$ 0,00	0
	CONJUNTO ÓPTICO DIANT. ESQUERDO	52037875	0:51	0:51	Original Genuína	R\$ 466,94	0.00 %	R\$ 466,94	1
	PAINEL DIANTEIRO SUPERIOR COM ALOJAMENTOS		2:19	2:19	L-A	R\$ 0,00	0.00 %	R\$ 0,00	0
	CONJUNTO ÓPTICO DIANT. DIREITO	52037876	0:51	0:51	Original Genuína	R\$ 845,62	0.00 %	R\$ 845,62	1
	CAPÔ	52107019	1:01	1:01	Original Genuína	R\$ 1.502,05	0.00 %	R\$ 1.502,05	1
	CAPÔ		4:02	4:02		R\$ 0,00	0.00 %	R\$ 0,00	0

#### 4. Alteração de tempo

Na lista de peça é possível realizar a alteração de tempo dando duplo clique no campo tempo.



The screenshot shows the 'Peças' (Parts) list in the ORION SMART EVOLUTION software. The interface includes a sidebar with navigation icons and a top header with the company name and user 'CESVI - LEANDRO SANTOS'. The table lists various car parts with columns for description, part number, baremo, time, type, price, and quantity. A red box highlights the 'Tempo' field for the first item, 'PÁRA-CHOQUE DIANTEIRO - CAPA', which currently shows '0:30'.

%R	Descrição	Part. Number	Baremo	Tempo	Tipo	Preço bruto	Desconto	Preço	Qtde
	PÁRA-CHOQUE DIANTEIRO - CAPA	52104831	0:30	0:30	Original Genérica	R\$ 992,00	0.00 %	R\$ 992,00	1
	PÁRA LAMA DIANTEIRO ESQUERDO	52051214	1:38	1:38	Original Genérica	R\$ 533,92	0.00 %	R\$ 533,92	1
	PÁRA-CHOQUE DIANTEIRO - CAPA		2:53	2:53		R\$ 0,00	0.00 %	R\$ 0,00	0
	PÁRA LAMA DIANTEIRO DIREITO	52051215	1:38	1:38	Original Genuína	R\$ 533,92	0.00 %	R\$ 533,92	1
	PÁRA LAMA DIANTEIRO ESQUERDO		1:08	1:08		R\$ 0,00	0.00 %	R\$ 0,00	0
	PÁRA LAMA DIANTEIRO DIREITO		1:08	1:08		R\$ 0,00	0.00 %	R\$ 0,00	0
	GRADE DO PÁRA-CHOQUE	52056104	0:37	0:37	Original Genuína	R\$ 249,52	0.00 %	R\$ 249,52	1
	PAINEL DIANTEIRO SUPERIOR COM ALOJAMENTOS		1:00	1:00		R\$ 0,00	0.00 %	R\$ 0,00	0
	CONJUNTO ÓPTICO DIANT. ESQUERDO	52037875	0:51	0:51	Original Genuína	R\$ 466,94	0.00 %	R\$ 466,94	1
	PAINEL DIANTEIRO SUPERIOR COM ALOJAMENTOS		2:19	2:19	L-A	R\$ 0,00	0.00 %	R\$ 0,00	0
	CONJUNTO ÓPTICO DIANT. DIREITO	52037876	0:51	0:51	Original Genuína	R\$ 845,62	0.00 %	R\$ 845,62	1
	CAPÔ	52107019	1:01	1:01	Original Genuína	R\$ 1.502,05	0.00 %	R\$ 1.502,05	1
	CAPÔ		4:02	4:02		R\$ 0,00	0.00 %	R\$ 0,00	0

## 5. Alteração de tipo

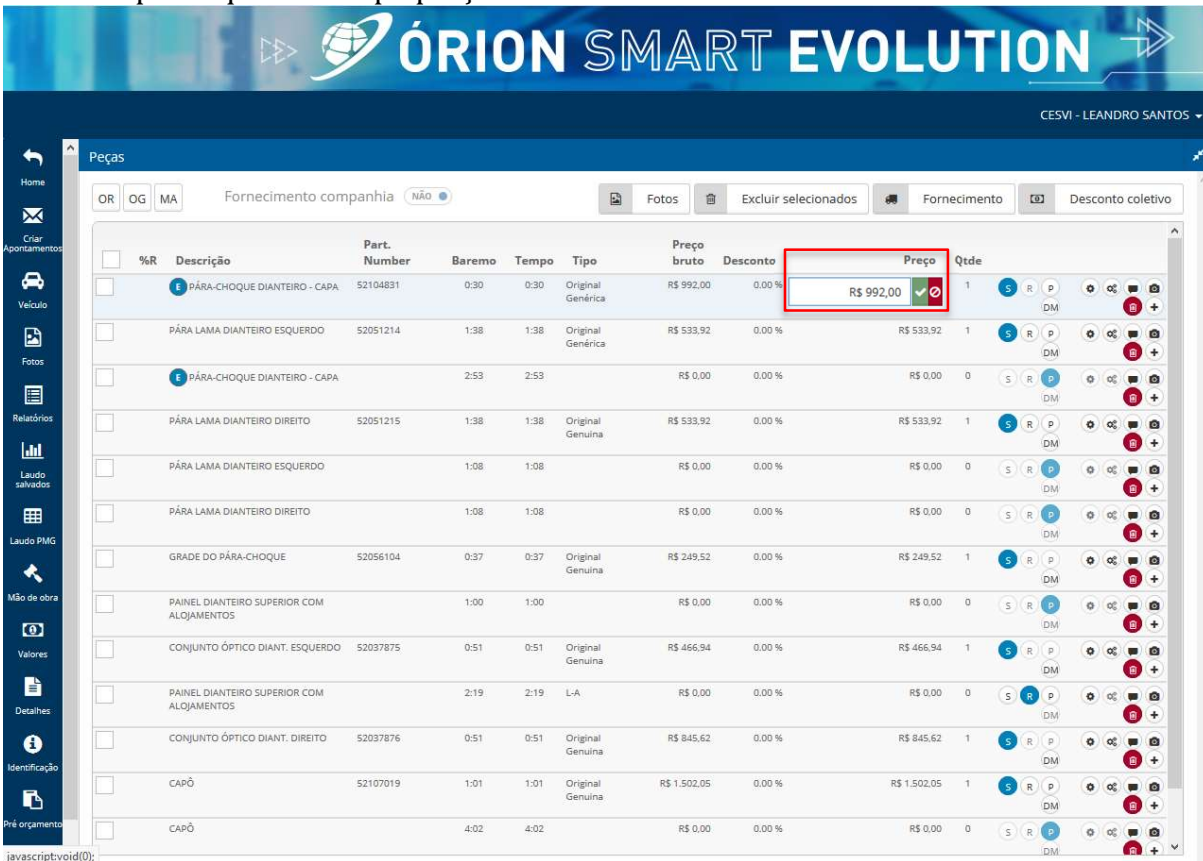
Na lista de peça é possível realizar a alteração do tipo da peça dando duplo clique no campo tipo.

The screenshot displays the 'Peças' (Parts) management interface in the ORION SMART EVOLUTION system. The table lists various car components with columns for description, part number, unit price, and type. The 'Tipo' (Type) column for the first item, 'PÁRA-CHOQUE DIANTEIRO - CAPA', is highlighted with a red box, showing a dropdown menu with 'Original Genuína' selected. The interface includes a sidebar with navigation icons and a top header with the company name and user.

%R	Descrição	Part. Number	Baremo	Tempo	Tipo	Preço bruto	Desconto	Preço	Qtde
	PÁRA-CHOQUE DIANTEIRO - CAPA	52104831	0:30	0:30	Original Genuína	R\$ 992,00	0,00 %	R\$ 992,00	1
	PÁRA LAMA DIANTEIRO ESQUERDO	52051214	1:38	1:38	Original Genuína	R\$ 533,92	0,00 %	R\$ 533,92	1
	PÁRA-CHOQUE DIANTEIRO - CAPA		2:53	2:53		R\$ 0,00	0,00 %	R\$ 0,00	0
	PÁRA LAMA DIANTEIRO DIREITO	52051215	1:38	1:38	Original Genuína	R\$ 533,92	0,00 %	R\$ 533,92	1
	PÁRA LAMA DIANTEIRO ESQUERDO		1:08	1:08		R\$ 0,00	0,00 %	R\$ 0,00	0
	PÁRA LAMA DIANTEIRO DIREITO		1:08	1:08		R\$ 0,00	0,00 %	R\$ 0,00	0
	GRADE DO PÁRA-CHOQUE	52056104	0:37	0:37	Original Genuína	R\$ 249,52	0,00 %	R\$ 249,52	1
	PAINEL DIANTEIRO SUPERIOR COM ALOJAMENTOS		1:00	1:00		R\$ 0,00	0,00 %	R\$ 0,00	0
	CONJUNTO ÓPTICO DIANT. ESQUERDO	52037875	0:51	0:51	Original Genuína	R\$ 466,94	0,00 %	R\$ 466,94	1
	PAINEL DIANTEIRO SUPERIOR COM ALOJAMENTOS		2:19	2:19	L-A	R\$ 0,00	0,00 %	R\$ 0,00	0
	CONJUNTO ÓPTICO DIANT. DIREITO	52037876	0:51	0:51	Original Genuína	R\$ 845,62	0,00 %	R\$ 845,62	1
	CAPÔ	52107019	1:01	1:01	Original Genuína	R\$ 1.502,05	0,00 %	R\$ 1.502,05	1
	CAPÔ		4:02	4:02		R\$ 0,00	0,00 %	R\$ 0,00	0

## 6. Alteração de preço

Na lista de peça é possível realizar a alteração do preço da peça dando duplo clique no campo preço.



The screenshot displays the 'Peças' (Parts) list in the ORION SMART EVOLUTION software. The interface includes a sidebar with navigation icons and a main table of parts. The table columns are: %R, Descrição, Part. Number, Baremo, Tempo, Tipo, Preço bruto, Desconto, Preço, and Qtde. The first row is highlighted, and the 'Preço' field (R\$ 992,00) is enclosed in a red box, indicating it is the target for a price change.

%R	Descrição	Part. Number	Baremo	Tempo	Tipo	Preço bruto	Desconto	Preço	Qtde
	PÁRA-CHOQUE DIANTEIRO - CAPA	52104831	0:30	0:30	Original Genuína	R\$ 992,00	0.00 %	R\$ 992,00	1
	PÁRA LAMA DIANTEIRO ESQUERDO	52051214	1:38	1:38	Original Genuína	R\$ 533,92	0.00 %	R\$ 533,92	1
	PÁRA-CHOQUE DIANTEIRO - CAPA		2:53	2:53		R\$ 0,00	0.00 %	R\$ 0,00	0
	PÁRA LAMA DIANTEIRO DIREITO	52051215	1:38	1:38	Original Genuína	R\$ 533,92	0.00 %	R\$ 533,92	1
	PÁRA LAMA DIANTEIRO ESQUERDO		1:08	1:08		R\$ 0,00	0.00 %	R\$ 0,00	0
	PÁRA LAMA DIANTEIRO DIREITO		1:08	1:08		R\$ 0,00	0.00 %	R\$ 0,00	0
	GRADE DO PÁRA-CHOQUE	52056104	0:37	0:37	Original Genuína	R\$ 249,52	0.00 %	R\$ 249,52	1
	PAINEL DIANTEIRO SUPERIOR COM ALÇAMENTOS		1:00	1:00		R\$ 0,00	0.00 %	R\$ 0,00	0
	CONJUNTO ÓPTICO DIANT. ESQUERDO	52037875	0:51	0:51	Original Genuína	R\$ 466,94	0.00 %	R\$ 466,94	1
	PAINEL DIANTEIRO SUPERIOR COM ALÇAMENTOS		2:19	2:19	L-A	R\$ 0,00	0.00 %	R\$ 0,00	0
	CONJUNTO ÓPTICO DIANT. DIREITO	52037876	0:51	0:51	Original Genuína	R\$ 845,62	0.00 %	R\$ 845,62	1
	CAPÔ	52107019	1:01	1:01	Original Genuína	R\$ 1.502,05	0.00 %	R\$ 1.502,05	1
	CAPÔ		4:02	4:02		R\$ 0,00	0.00 %	R\$ 0,00	0

## 7. Alterar os dados da peça

Na lista de peça é possível alterar os dados da peça escolhida.

The screenshot displays the ORION SMART EVOLUTION software interface. The main window shows a table of parts with columns: %R, Descrição, Part. Number, Baremo, Tempo, Tipo, Preço bruto, Desconto, Preço, and Qtde. A modal dialog titled 'Alterar os dados da peça' is open, allowing users to edit the details of a selected part. The dialog includes fields for Description, Part number, Group, Quantity, Type of supply, and Beneficiary. It also features checkboxes for 'Estimativa' and 'Fornecimento Cia', and radio buttons for 'Original Genuína', 'Original Genérica', and 'Mercado Alternativo'. The 'Confirmar' (Confirm) button is highlighted in green, and the 'Cancelar' (Cancel) button is in red.

%R	Descrição	Part. Number	Baremo	Tempo	Tipo	Preço bruto	Desconto	Preço	Qtde
	PÁRA-CHOQUE DIANTEIRO - CAPA	52104831	0:30	0:30	Original Genérica	R\$ 992,00	0,00 %	R\$ 992,00	1

**Alterar os dados da peça**

Descrição: PÁRA-CHOQUE DIANTEIRO - CAPA

Part number: 52104831 ☒ Estimativa

Grupo: 0 Tempo baremo: 0,50 Tempo ajustado: 0,50 Ajustado em horas: 0:30

Quantidade: 1 Valor Original: R\$ 992,00 Desconto (%): 0,00

Tipo de fornecimento: ☐ Original Genuína ☒ Original Genérica ☐ Mercado Alternativo

Valor final: R\$ 992,00

Beneficiário: CESVI BRASIL S/A

☐ Fornecimento Cia



## 8. Alterar os dados do conjunto

Na lista de peça é possível alterar os dados do conjunto da peça escolhida.

**Peças**

OR OG MA Fornecimento companhia NÃO

Fotos Excluir selecionados Fornecimento Desconto coletivo

%R	Descrição	Part. Number	Baremo	Tempo	Tipo	Preço bruto	Desconto	Preço	Qtde
	PÁRA-CHOQUE DIANTEIRO - CAPA	52104831	0:30	0:30	Original Genérica	R\$ 992,00	0,00 %	R\$ 992,00	1

**Alterar dados do conjunto**

**PÁRA-CHOQUE DIANTEIRO - CAPA**

Tipo de fornecimento

☐ Original Genuína ☒ Original Genérica ☐ Mercado Alternativo

Tempo de baremo Em Horas

0,50 0:30

☐ Fornecimento companhia

Beneficiário

☒ Estimativa

Tempo ajustado Ajustado em horas

0,50 0:30

Descrição	Grupo	Valor Original	Qtde.	% Desconto	Valor Final	Part Number
<input type="checkbox"/> PARACHOQUE   GRADE PRETA BRILHANTE	1	R\$ 992,00	1	0,00	R\$ 992,00	52104831
<input type="checkbox"/> PARACHOQUE   S/ FAROL NEBLINA COR DO VEICULO	2	R\$ 1587,55	1	0,00	R\$ 1587,55	52116812
<input type="checkbox"/> PARACHOQUE   C/ FAROL DE NEBLINA GRADE CROMADA	3	R\$ 818,13	1	0,00	R\$ 818,13	52058207

✓ Confirmar ✗ Cancelar

## 9. Criar apontamento

Na lista de peça é possível criar apontamento na peça selecionada na lista de peças.

The screenshot shows the 'ORION SMART EVOLUTION' software interface. A table of parts is visible in the background, with the following data:

%R	Descrição	Part. Number	Baremo	Tempo	Tipo	Preço bruto	Desconto	Preço	Qtde
5	PÁRA-CHOQUE DIANTEIRO - CAPA	52104831	0:30	0:30	Original Genérica	R\$ 992,00	0,00 %	R\$ 992,00	1

The 'Criar apontamentos' form is open, showing the following fields:

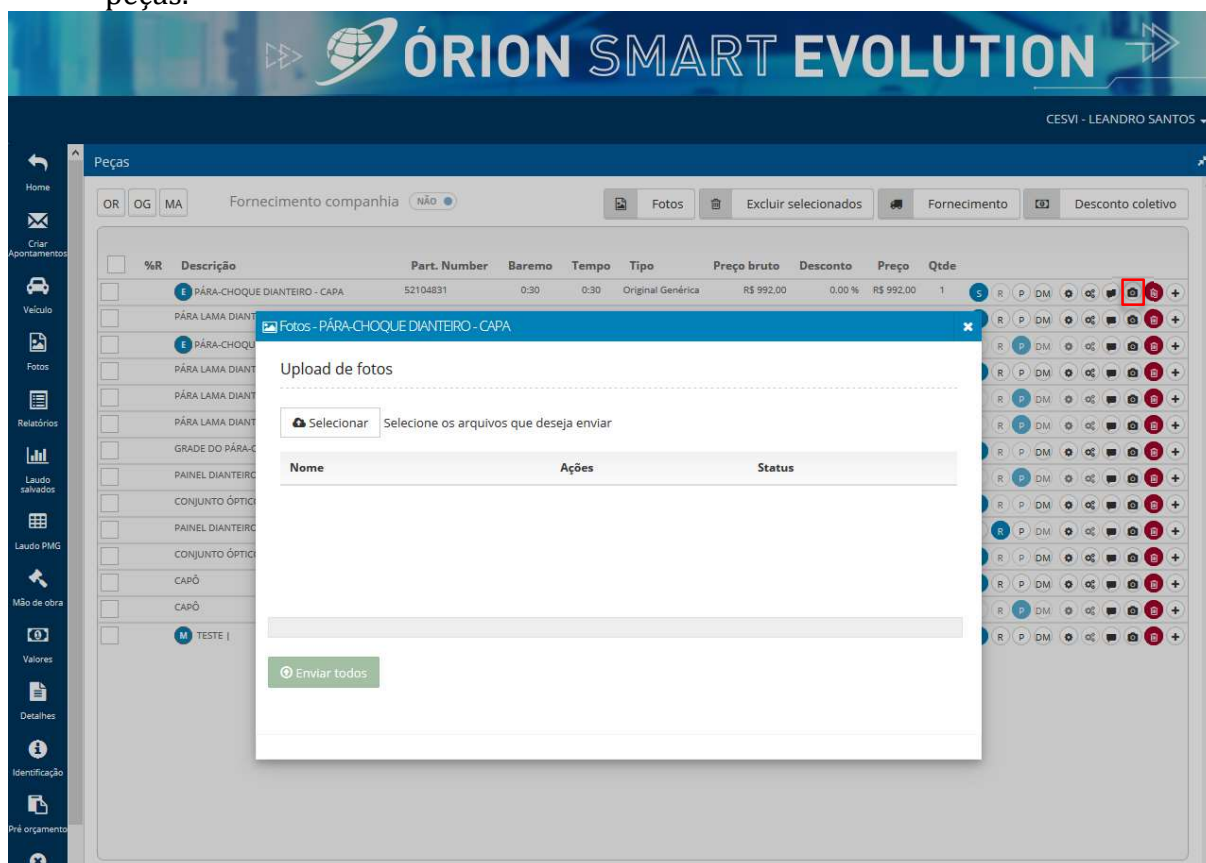
- Nome:** CESVI - LEANDRO SANTOS
- Email:** lsantos@cesvibrasil.com.br
- Veículo:** CHEVROLET - ONIX/13 - ONIX 5P - 1.4 LTZ 8V FLEXPPOWER - 2013 - rft-8945
- Conjunto peça:** PÁRA-CHOQUE DIANTEIRO
- Peça:** PÁRA-CHOQUE DIANTEIRO - CAPA
- Lista de apontamentos:** Selezione...
- Comentário:** (Empty text area)

At the bottom of the form, there are buttons for 'Anexar', 'Confirmar', and 'Cancelar'. The status 'Imagens anexadas: 0' and '0/400 caracteres' is also displayed.

**Obs.: Este apontamento é para melhorar informações de banco de dados.**

## 10. Foto

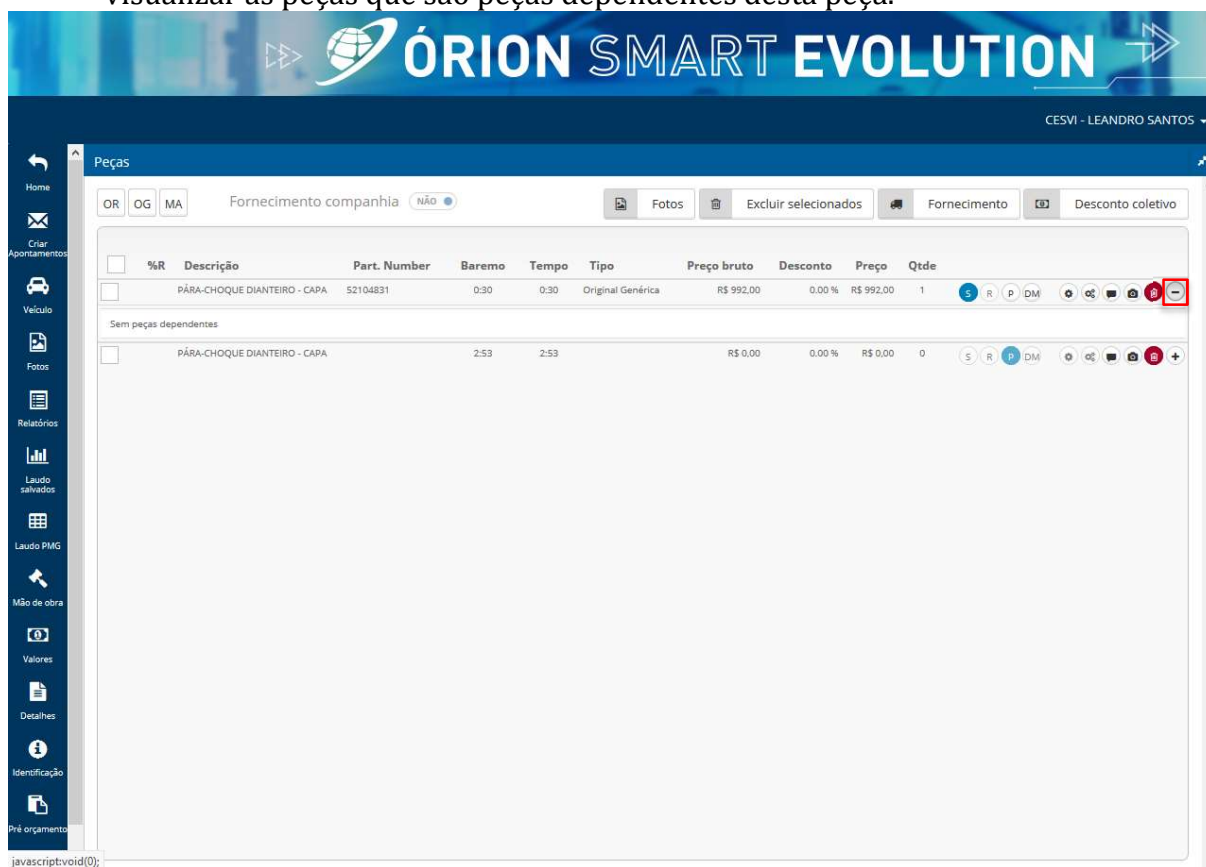
Na lista de peça é possível incluir foto da peça selecionada na lista de peças.





## 12. Expandir

Na lista de peça é possível expandir a peça selecionada na lista de peças e visualizar as peças que são peças dependentes desta peça.



The screenshot displays the 'Peças' (Parts) module of the ORION SMART EVOLUTION system. The interface includes a sidebar with navigation options like Home, Criação, Veículo, Fotos, Relatórios, Laudo salvados, Laudo PMG, Mão de obra, Valores, Detalhes, Identificação, and Pré orçamento. The main area shows a table of parts with columns for %R, Descrição, Part. Number, Baremo, Tempo, Tipo, Preço bruto, Desconto, Preço, and Qtde. The first part, 'PÁRA-CHOQUE DIANTEIRO - CAPA' (Part Number: 52104831), is selected. Below it, the section 'Sem peças dependentes' (No dependent parts) is shown. A red box highlights the expand icon (a plus sign) next to the selected part.

%R	Descrição	Part. Number	Baremo	Tempo	Tipo	Preço bruto	Desconto	Preço	Qtde
	PÁRA-CHOQUE DIANTEIRO - CAPA	52104831	0:30	0:30	Original Genérica	R\$ 992,00	0,00 %	R\$ 992,00	1
Sem peças dependentes									
	PÁRA-CHOQUE DIANTEIRO - CAPA		2:53	2:53		R\$ 0,00	0,00 %	R\$ 0,00	0



### 13. Meia tela

A lista de peça é possível mantê-la em meia tela (caso queira).

**ORION SMART EVOLUTION**

CESVI - LEANDRO SANTOS

CHEVROLET - ONIX/13 - ONIX SP - 1.4 LTZ 8V FLEXPOWER - 2013 - rft-8945

PEÇAS R\$ 0,00 MAO DE OBRA R\$ 0,00 ESTIMATIVA R\$ 0,00 TOTAL R\$ 0,00 0%

Seleção de danos Incluir manual de peças Incluir de serviços adicionais

**Seleção de danos**

Lista de peças

Descrição

**Peças**

OR OG MA Fornecimento companhia NÃO

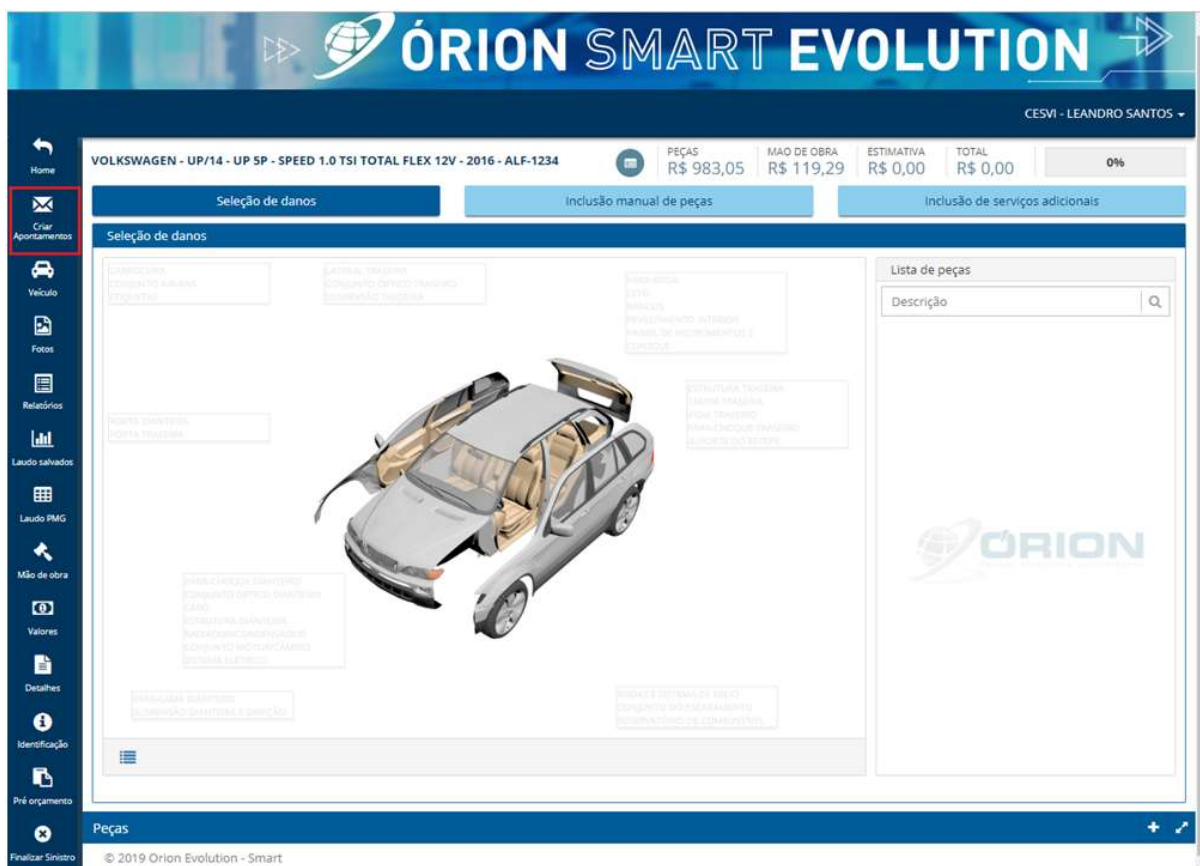
Fotos Excluir selecionados Fornecimento Desconto coletivo

%R	Descrição	Part. Number	Baremo	Tempo	Tipo	Preço bruto	Desconto	Preço	Qtde
	PÁRA-CHOQUE DIANTEIRO - CAPA	52104831	0:30	0:30	Original Genérica	R\$ 992,00	0.00 %	R\$ 992,00	1
	PÁRA-CHOQUE DIANTEIRO - CAPA		2:53	2:53		R\$ 0,00	0.00 %	R\$ 0,00	0

© 2019 Orion Evolution - Smart

## 9.5 CRIAÇÃO DE APONTAMENTO NA PEÇA

Ao clicar no botão “Criar Apontamento” o usuário terá a possibilidade de criar um apontamento para que a area responsável pelo banco de dados efetue a alteração no sistema (caso necessário).



Na imagem abaixo temos os seguintes itens:

1. **Nome:** Refere-se ao nome do usuário da ferramenta.
2. **E-mail:** E-mail do usuário cadastrado, caso o mesmo esteja errado entrar em contato com o Atendimento Órion para correção do mesmo.
3. **Veículo:** Veículo CESVI cadastrado no início o orçamento
4. **Lista de apontamentos:** Assuntos que podemos utilizar para fazer um apontamento, exemplo, falta de peça, código incorreto, imagem incorreta, falta de veículo, divergência da FIPE, Falta de Preço, Divergência de Preço, Divergência de Baremo e outros.
5. **Comentário:** Espaço reservado para digitação de qualquer comentário
6. **Anexar:** Botão disponível para inserir imagens no apontamento (caso queira).

**Obs.: Ao clicar neste botão com alguma peça selecionada o sistema trará o conjunto e a peça já cadastrada automaticamente.**

The screenshot displays the 'Criar apontamentos' (Create points) form within the Orion Evolution software. The form is structured as follows:

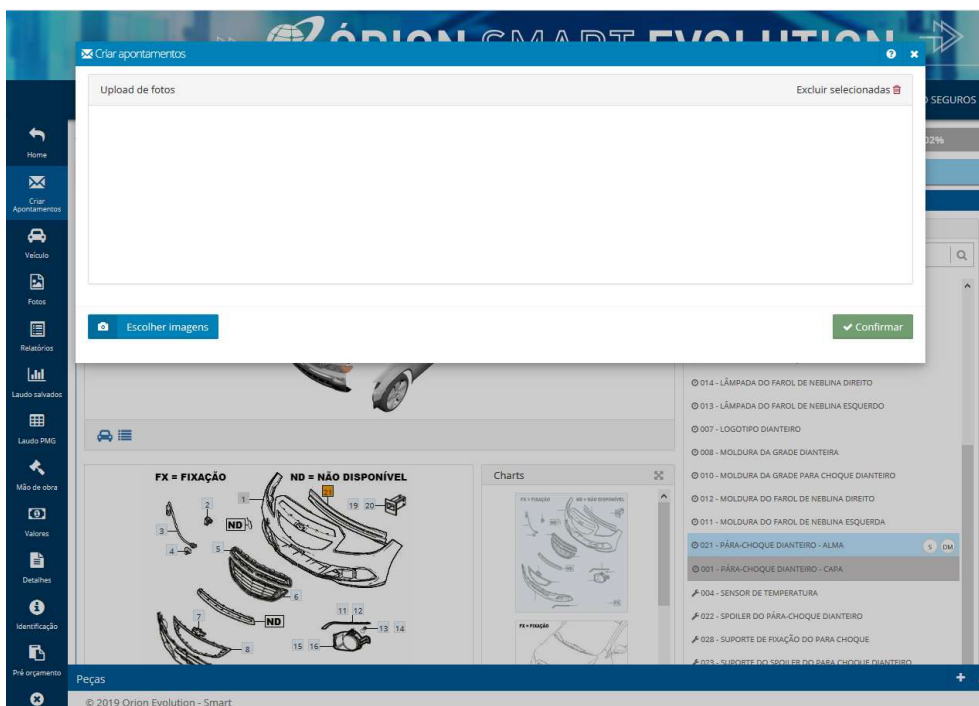
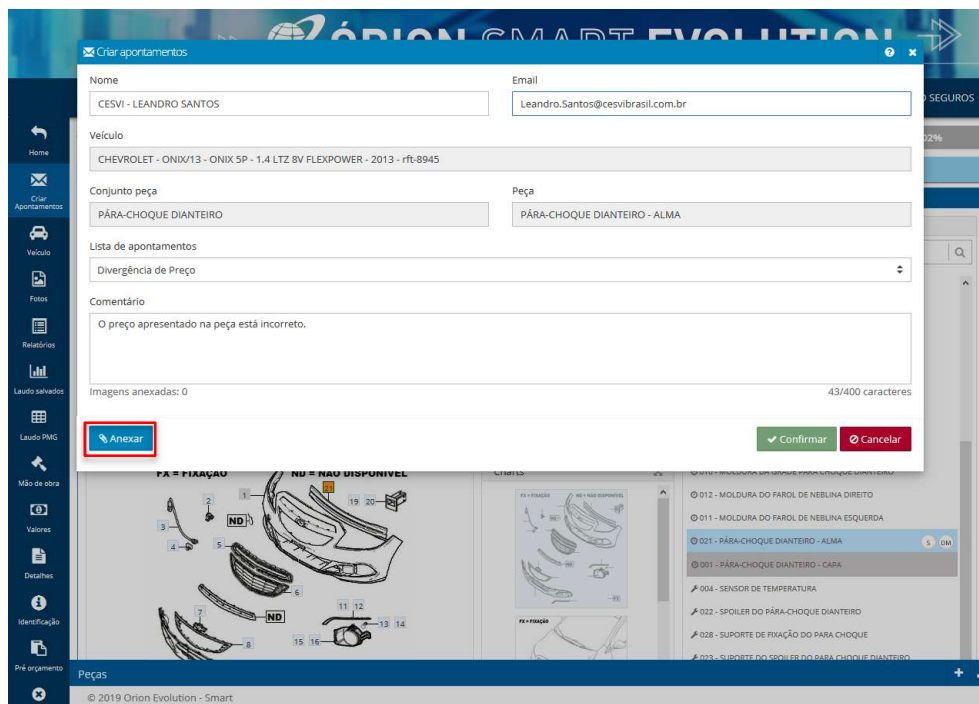
- Nome:** CESVI - LEANDRO SANTOS
- Email:** Leandro.Santos@cesvibrasil.com.br
- Veículo:** CHEVROLET - ONIX/13 - ONIX 5P - 1.4 LTZ 8V FLEXPAPER - 2013 - rft-8945
- Conjunto peça:** PÁRA-CHOQUE DIANTEIRO
- Peça:** PÁRA-CHOQUE DIANTEIRO - ALMA
- Lista de apontamentos:** Divergência de Preço
- Comentário:** O preço apresentado na peça está incorreto.
- Imagens anexadas:** 0

At the bottom of the form, there is an 'Anexar' (Attach) button, a 'Confirmar' (Confirm) button, and a 'Cancelar' (Cancel) button. Below the form, a diagram of a car's front end is shown with numbered parts (1-20). To the right of the diagram, a list of parts is displayed, including:

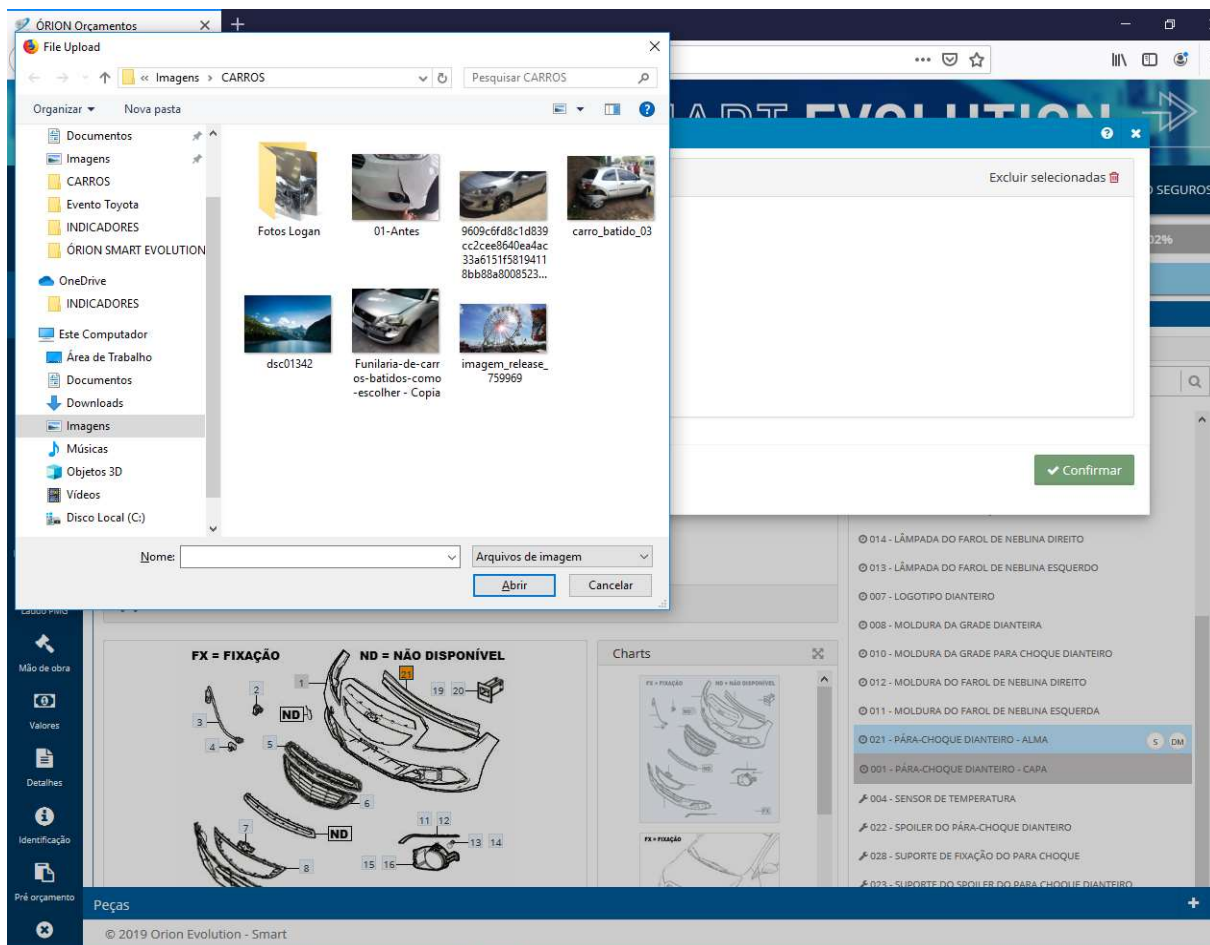
- 012 - MOLDURA DO FAROL DE NEBLINA DIREITO
- 011 - MOLDURA DO FAROL DE NEBLINA ESQUERDA
- 021 - PÁRA-CHOQUE DIANTEIRO - ALMA
- 001 - PÁRA-CHOQUE DIANTEIRO - CAPA
- 004 - SENSOR DE TEMPERATURA
- 022 - SPOILER DO PÁRA-CHOQUE DIANTEIRO
- 028 - SUPORTE DE FIXAÇÃO DO PARA CHOQUE
- 023 - SUSTENTE DO SPOILER DO PARA CHOQUE DIANTEIRO

The footer of the software interface shows '© 2019 Orion Evolution - Smart'.

Para anexar imagem, o usuário deverá clicar no botão anexar e em seguida o sistema abrirá uma tela para que o mesmo inseria a imagem que deseja (conforme imagens abaixo).

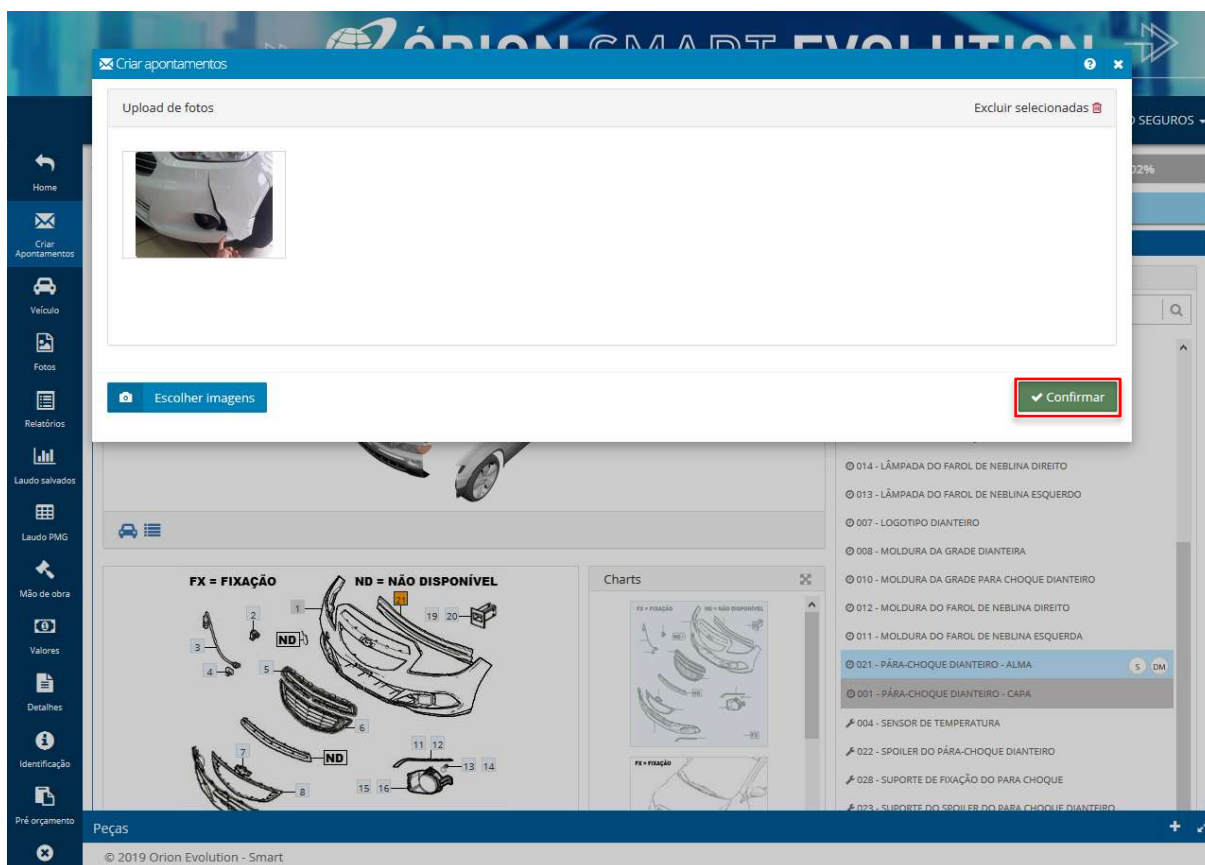


Após clicar em “escolher imagens” o sistema irá abrir a tela para selecionar a(s) imagem(ns) e clicar no botão “abrir”.





Após clicar no botão “abrir” o sistema irá inserir a foto no apontamento. Para voltar a tela do apontamento o usuário deverá clicar no botão “confirmar”.



Após o passo acima, o sistema irá voltar para a tela principal da criação de apontamento e o usuário poderá identificar que a imagem foi anexada com sucesso. Para realizar o envio do apontamento o usuário irá clicar no botão “confirmar”.

**Criar apontamentos**

Nome: CESVI - LEANDRO SANTOS

Email: Leandro.Santos@cesvibrasil.com.br

Veículo: CHEVROLET - ONIX/13 - ONIX 5P - 1.4 LTZ 8V FLEXPOWER - 2013 - rft-8945

Conjunto peça: PÁRA-CHOQUE DIANTEIRO

Peça: PÁRA-CHOQUE DIANTEIRO - ALMA

Lista de apontamentos: Divergência de Preço

Comentário: O preço apresentado na peça está incorreto.

Imagens anexadas: 1 43/400 caracteres

Anexar Confirmar Cancelar

Peças

© 2019 Orion Evolution - Smart

Após clicar no botão “confirmar” o sistema irá apresentar a mensagem: “Sucesso! Apontamento Registrado”

The screenshot displays the ORION SMART software interface. At the top, a green banner indicates "Sucesso! Apontamento registrado". Below this, the user is identified as "CESVI - LEANDRO SANTOS (ANALISTA) MITSUI SUMITOMO SEGUROS". The main header shows the vehicle details: "CHEVROLET - ONIX/13 - ONIX SP - 1.4 LTZ 8V FLEXPAPER - 2013 - rft-8945". Financial data is presented in a table:

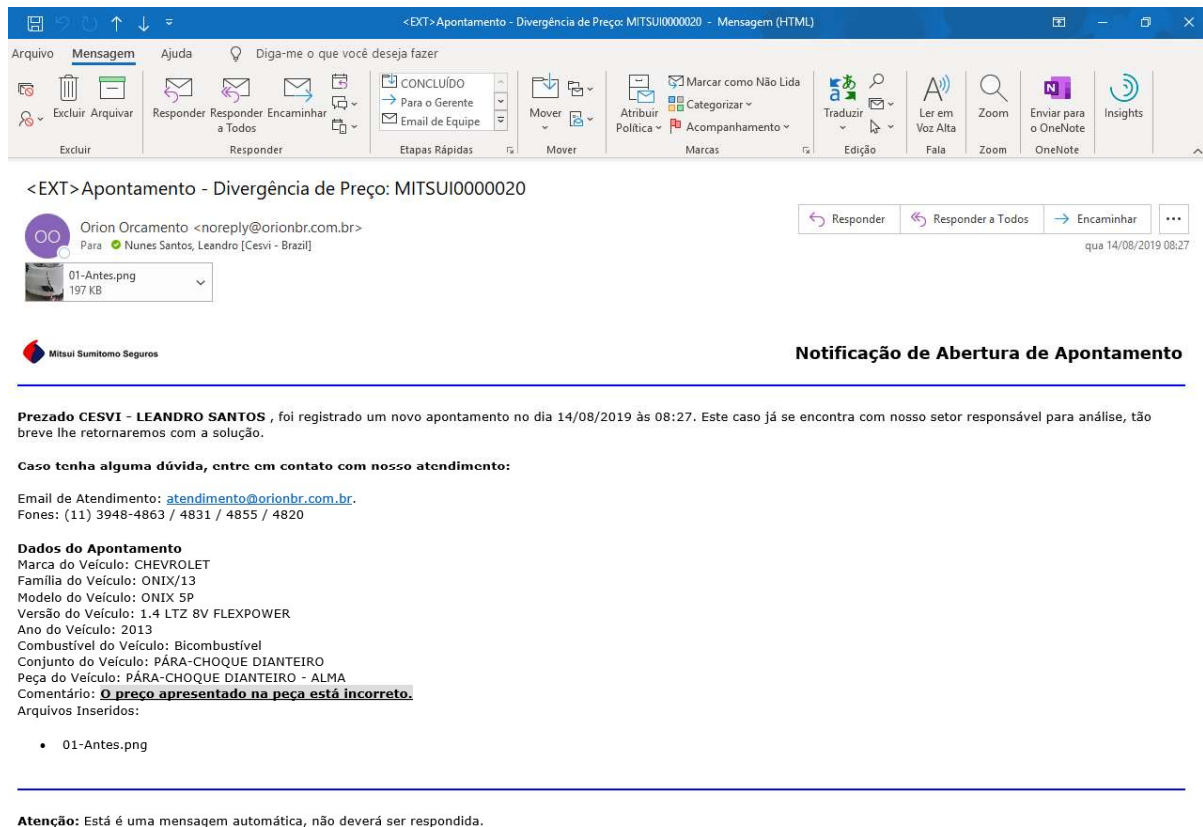
PEÇAS	MAO DE OBRA	ESTIMATIVA	TOTAL	
R\$ 992,00	R\$ 138,20	R\$ 0,00	R\$ 1.130,19	3.02%

Below the header, there are three buttons: "Seleção de danos", "Inclusão manual de peças", and "Inclusão de serviços adicionais". The "Seleção de danos" section is active, showing a 3D model of a car with damage indicators. To the right, a "Lista de peças" (Parts List) is displayed with a search bar and a list of parts. The parts list includes:

- 006 - GRADE DIANTEIRA
- 005 - GRADE DIANTEIRA SUPERIOR
- 009 - GRADE DO PÁRA-CHOQUE
- 002 - GUIA DO PARA CHOQUE DIANTEIRO
- 014 - LÂMPADA DO FAROL DE NEBLINA DIREITO
- 013 - LÂMPADA DO FAROL DE NEBLINA ESQUERDO
- 007 - LOGOTIPO DIANTEIRO
- 008 - MOLDURA DA GRADE DIANTEIRA
- 010 - MOLDURA DA GRADE PARA CHOQUE DIANTEIRO
- 012 - MOLDURA DO FAROL DE NEBLINA DIREITO
- 011 - MOLDURA DO FAROL DE NEBLINA ESQUERDA
- 021 - PÁRA-CHOQUE DIANTEIRO - ALMA
- 001 - PÁRA-CHOQUE DIANTEIRO - CAPA
- 004 - SENSOR DE TEMPERATURA
- 022 - SPOILER DO PÁRA-CHOQUE DIANTEIRO
- 028 - SUPORTE DE FIXAÇÃO DO PARA CHOQUE
- 023 - SUPORTE DO SPOILER DO PARA CHOQUE DIANTEIRO

At the bottom, there are diagrams for "FX = FIXAÇÃO" (Fixation) and "ND = NÃO DISPONÍVEL" (Not Available), showing various car parts and their corresponding numbers. The footer indicates "© 2019 Orion Evolution - Smart".

Em seguida a realização do passo anterior o sistema automaticamente enviará um e-mail com a criação do apontamento, abaixo segue exemplo do e-mail.



## 10. LAUDO DE SALVADOS

O botão “**laudo de salvados**” é o item que o cliente deverá preencher todas as vezes que o veículo for uma indenização integral ou perda total (abaixo temos um exemplo de preenchimento).

PEÇA	OK	AUSENTE	NÃO ANALISADO <input checked="" type="checkbox"/>	AVARIADO
BANCOS	OK	AUSENTE	NÃO ANALISADO	AVARIADO
CAPO	OK	AUSENTE	NÃO ANALISADO	AVARIADO
FORRAÇÕES	OK	AUSENTE	NÃO ANALISADO	AVARIADO
FRISOS LATERAIS	OK	AUSENTE	NÃO ANALISADO	AVARIADO
GRADE DIANTEIRA	OK	AUSENTE	NÃO ANALISADO	AVARIADO
LATERAL TRASDEIRA	OK	AUSENTE	NÃO ANALISADO	AVARIADO
MONOBLOCO	OK	AUSENTE	NÃO ANALISADO	AVARIADO
PAINEL DIANTEIRO	OK	AUSENTE	NÃO ANALISADO	AVARIADO
PAINEL TRASDEIRO	OK	AUSENTE	NÃO ANALISADO	AVARIADO
PARA CHOQUE DIANTEIRO	OK	AUSENTE	NÃO ANALISADO	AVARIADO
PARA CHOQUE TRASDEIRO	OK	AUSENTE	NÃO ANALISADO	AVARIADO
PARA LAMA	OK	AUSENTE	NÃO ANALISADO	AVARIADO
PINTURA	OK	AUSENTE	NÃO ANALISADO	AVARIADO
PORTA DIANTEIRA	OK	AUSENTE	NÃO ANALISADO	AVARIADO
PORTA TRASDEIRA	OK	AUSENTE	NÃO ANALISADO	AVARIADO
SOLEIRA	OK	AUSENTE	NÃO ANALISADO	AVARIADO
TAMPA CAÇAMBA	OK	AUSENTE	NÃO ANALISADO	AVARIADO
TAMPA MILA	OK	AUSENTE	NÃO ANALISADO	AVARIADO
TAMPA TRASDEIRA	OK	AUSENTE	NÃO ANALISADO	AVARIADO
TAPETES	OK	AUSENTE	NÃO ANALISADO	AVARIADO
AIR BAG	OK	AUSENTE	NÃO ANALISADO	AVARIADO

Abaixo temos alguns itens importantes com relação ao laudo de salvados.

**Marcação:** Como preencher o laudo?

R.: O preenchimento do laudo dá-se ao clicar nos itens “Ok, ausente, não analisado, ou avariado”.

**Ver relatório:** Como visualizar o mesmo?

R.: Para visualizar o relatório o usuário deverá clicar no botão “relatório de salvados”



### Dados Gerais: O que há nos dados gerais?

R.: Nos dados gerais existem campos como: situação, nº do motor, nº do câmbio, Observação, Dados da remoção, fotos e informações adicionais.

The screenshot displays the 'Laudos de Salvados' (Saved Reports) window in the Orion Evolution - Smart application. The 'Dados gerais' (General Data) tab is active, showing a form for vehicle and removal information. The form includes fields for 'Situação' (Situation), 'Nº do motor' (Engine Number), 'Nº do câmbio' (Transmission Number), 'Observação' (Observation), 'Local' (Location), 'Endereço' (Address), 'Complemento' (Complement), 'Bairro' (Neighborhood), 'Cep' (ZIP Code), 'Cidade' (City), 'UF' (State), 'Contato' (Contact), 'Telefone' (Phone), 'Email', and 'Nº Kit lacre' (Seal Kit Number). A 'Preencher automaticamente' (Fill automatically) button is located next to the 'Local' field. The form is divided into 'Dados do veículo' (Vehicle Data) and 'Dados da remoção' (Removal Data) sections. The background shows a sidebar with navigation icons and a list of saved reports on the right.

**Laudos de Salvados**

**Dados gerais**

**Dados do veículo**

Situação:  \*Nº do motor:  \*Nº do câmbio:

Observação:

**Dados da remoção**

Local:  **Preencher automaticamente**

\*Endereço:  Complemento:

Bairro:  Cep:

Cidade:  UF:

Contato:  Telefone:

Email:  Nº Kit lacre:

Campos sinalizados com \* são de preenchimento obrigatório.

**Relatório de SALVADOS** **Fechar** **Salvar**

### Anexar fotos: Como inserir as duas fotos de 90°?

R.: Para inserir as duas fotos o usuário deverá clicar em dados gerais, em seguida no botão “ver galeria”. As fotos que já foram inseridas no orçamento, o usuário poderá escolher duas, sendo que a foto 1 (será a foto da dianteira) e a foto 2 (será a foto da traseira do veículo), após isto clicar no botão “confirmar”

### Salvar: Como salvar o relatório?

R.: Para salvar o relatório de salvado o usuário deverá clicar no botão “salvar”.

Seleção de danos

Inclusão manual de peças

Sucesso! Laudos salvados

Dados da remoção

Preencher automaticamente

Local  
CESVI BRASIL S/A

\*Endereço  
AMADOR AGUIAR

Complemento

Bairro  
JARAGUA

Cep  
02998-020

Cidade  
SAO PAULO - SP

UF  
São Paulo

Contato

Telefone  
-1139410699

Email  
liberacao@msig.com.br

N° Kit lacre

Fotos

Informações adicionais

Estimativa total para reparos

Estimativa do valor comercial do salvado

Ver Galeria

Campos sinalizados com \* são de preenchimento obrigatório.

Relatório de SALVADOS

Fechar

Salvar

Peças

© 2019 Orion Evolution - Smart

## 11. LAUDO DE P.M.G

O botão “**laudo PMG**” é o item que o cliente deverá preencher todas as vezes que o veículo for uma indenização integral ou perda total após preencher o cliente deverá clicar em “confirmar” (abaixo temos um exemplo de preenchimento).

**Laudo PMG**

Classificação atual: **8**  
Classificação anterior: **0**

G - Danos de grande monta  
P - Danos de pequena monta

Nº	PEÇA	CLASSIFICAÇÃO
1	Painel corta-fogo	SEM DANOS DANIFICADA NÃO AVALIADA
2	Longarina dianteira esquerda	SEM DANOS DANIFICADA NÃO AVALIADA
3	Caixa de roda dianteira esquerda	SEM DANOS DANIFICADA NÃO AVALIADA
4	Estrutura da soleira esquerda	SEM DANOS DANIFICADA NÃO AVALIADA
5	Air Bags Frontais	SEM DANOS DANIFICADA NÃO AVALIADA
6	Air Bags Laterais	SEM DANOS DANIFICADA NÃO AVALIADA
7	Estrutura da coluna dianteira esquerda	SEM DANOS DANIFICADA NÃO AVALIADA
8	Estrutura da coluna central esquerda	SEM DANOS DANIFICADA NÃO AVALIADA
9	Estrutura da coluna traseira esquerda	SEM DANOS DANIFICADA NÃO AVALIADA
10	Caixa de roda traseira esquerda	SEM DANOS DANIFICADA NÃO AVALIADA
11	Assento central esquerdo	SEM DANOS DANIFICADA NÃO AVALIADA
12	Longarina traseira esquerda	SEM DANOS DANIFICADA NÃO AVALIADA
13	Assento portamalas ou caçamba	SEM DANOS DANIFICADA NÃO AVALIADA
14	Longarina traseira direita	SEM DANOS DANIFICADA NÃO AVALIADA
15	Caixa de roda traseira direita	SEM DANOS DANIFICADA NÃO AVALIADA
16	Estrutura da coluna traseira direita	SEM DANOS DANIFICADA NÃO AVALIADA

Imagem 1

Imagem 2

Relatório PMG Confirmar

Peças

© 2019 Orion Evolution - Smart

Abaixo temos alguns itens importantes com relação ao laudo de salvados.

**Marcação:** Como preencher o laudo?

R.: O preenchimento do laudo dá-se ao clicar nos itens “Sem danos, danificada, não avaliada”.

**Ver relatório:** Como visualizar o mesmo?

R.: Para visualizar o relatório o usuário deverá clicar no botão “relatório PMG”.

**Salvar:** Como salvar o relatório?

R.: Para salvar o relatório PMG o usuário deverá clicar no botão “salvar”.

### Legenda: Como visualizar a legenda?

R.: Para visualizar a legenda o usuário deverá passar o mouse na classificação atual ou anterior (conforme imagem abaixo).

Classificação atual: **6**  
Classificação anterior: **0**

M - Danos de média monta

Legenda de classificação

Cor	Classificação	Quantidade de peças estruturais/seg. pass. danificadas
Verde	P - Danos de pequena monta	Quantidade de peças estruturais/seg. pass. danificadas de 0 a 1.
Amarelo	M - Danos de média monta	Quantidade de peças estruturais/seg. pass. danificadas de 2 a 6.
Vermelho	G - Danos de grande monta	Quantidade de peças estruturais/seg. pass. danificadas maior que 6.

Nº	PEÇA	CLASSIFICAÇÃO
1	Painel corta-fogo	SEM DANOS
2	Longarina dianteira esquerda	SEM DANOS
3	Caixa de roda dianteira esquerda	SEM DANOS
4	Estrutura da soleira esquerda	SEM DANOS
5	Air Bags Frontais	SEM DANOS
6	Air Bags Laterais	SEM DANOS
7	Estrutura da coluna dianteira esquerda	SEM DANOS
8	Estrutura da coluna central esquerda	SEM DANOS
9	Estrutura da coluna traseira esquerda	SEM DANOS
10	Caixa de roda traseira esquerda	SEM DANOS
11	Assoalho central esquerdo	SEM DANOS
12	Longarina traseira esquerda	SEM DANOS
13	Assoalho portamalas ou caçamba	SEM DANOS
14	Longarina traseira direita	SEM DANOS
15	Caixa de roda traseira direita	SEM DANOS
16	Estrutura da coluna traseira direita	SEM DANOS

Imagem 2

Relatório PMG Confirmar

Peças

© 2019 Orion Evolution - Smart

Obs.: O laudo PMG ao ser preenchido ele vai alterando a pontuação, segundo a "Resolução 544 do CONTRAN".



## 12. OUTROS VALORES

No botão **“Outros valores”** o cliente poderá visualizar valores referentes ao orçamento trabalhado. Ex.: Importância segurada, franquia segurado, avaria prévia, estimativa de mecânica e etc. Neste item o cliente também poderá utilizar o campo de observação para digitar qualquer observação a respeito do orçamento e após clicar em **“confirmar”** (Abaixo temos imagem demonstrativa).

Abaixo temos alguns itens importantes com relação a tela de outros valores.

- **Importância Segurada:** O valor do bem segurado;
- **Franquia Segurado:** Valor da franquia que o segurado deverá pagar;
- **Avaria prévia:** É quando o veículo antes de ser segurado já possui avarias antes da contratação do seguro;
- **Valor da divergência:** Se na realização do orçamento haja uma divergência esse valor deverá ser inserido neste campo;
- **Chassi corrigido:** Caso o chassi do veículo esteja errado, neste campo o usuário poderá efetuar a correção do mesmo;

- **Placa:** Neste caso está a placa do veículo;
- **Estimativa:** Caso este parâmetro esteja ativo o mesmo estará bloqueado para edição, mais se o parâmetro estiver desativado o usuário poderá inserir um valor de estimativa.
- **Previsão de entrega:** Previsão de entrega do veículo ao cliente;
- **Hora previsão:** Previsão da hora de entrega do veículo ao cliente;
- **Tipo Vistoria:** É o campo onde o usuário insere qual o tipo de vistoria: sinistro, prévia e etc;
- **Valor Km:** O valor cobrado por quilometragem;
- **Valor honorário:** O valor cobrado por hora de serviço prestado;
- **Valor honorário adicional:** O valor cobrado por hora de serviço prestado adicionalmente;
- **Distância:** A distância percorrida para realização da vistoria;
- **Oficina:** Informações da oficina, onde o veículo se encontra;
- **Observação:** Campo disponível para que o usuário possa inserir alguma observação que estará disponível no relatório do orçamento;
- **Observação Restrita:** Campo disponível para que o usuário possa inserir alguma observação que não estará disponível no relatório do orçamento.

## Trocar Oficina

Para trocar os dados da oficina, o usuário deverá clicar no botão “trocar oficina” e inserir o CNPJ ou nome da nova oficina (conforme imagem abaixo).

The screenshot shows the 'Outros valores' form with the following fields:

- Valores:**
  - Importância segurada: R\$ 10.000,00
  - Franquia segurado: R\$ 0,01
  - Avaria prévia: R\$ 0,00
  - Valor divergência: R\$ 0,00
  - Chassi corrigido: 13082019
  - Placa: rft-8945
  - Estimativa: R\$ 0,00
  - Previsão entrega: [calendar icon]
  - Hora previsão: [time icon]
  - Tipo vistoria: 1 - SINISTRO
  - Valor Km: R\$ 0,00
  - Valor honorário: R\$ 0,00
  - Valor honorário adicional: R\$ 0,00
  - Distância: 0,00
- Oficina:**
  - Nome fantasia: CESVI BRASIL S/A
  - CNPJ: 207.770.001-18
  - Contato: [empty]
  - Endereço: AMADOR AGUIAR
  - Cidade: SAO PAULO - SP
  - UF: SP
  - Telefone: -1139410699
  - Observação: Observação restrita

The 'Trocar oficina' button is highlighted in the 'Oficina' section. At the bottom right, there are 'Confirmar' and 'Cancelar' buttons.

The screenshot shows the 'Outros valores' form with the 'Relação Oficina' dialog box open. The dialog box contains the following fields:

- Relação Oficina:**
  - CNPJ: [input field]
  - Nome: [input field]
  - Q. Pesquisar: [button]
  - Table with 3 columns: CNPJ, Razão Social, Endereço.
 

CNPJ	Razão Social	Endereço
11.853.005/0001-83	OFICINA DO VARÃO	AV. AMADOR AGUIAR, 700

The 'Confirmar' and 'Cancelar' buttons are visible at the bottom right of the main form.

## Cadastrar Oficina

Caso a oficina não seja localizada o usuário poderá cadastrar a oficina desejada e para isto o mesmo deverá clicar no botão “cadastrar oficina” e preencher as informações solicitadas (conforme imagem abaixo).

The screenshot displays the ORION Orçamentos web application interface. The main window shows a 'Relação Oficina' (Workshop List) modal with search fields for CNPJ, Nome, and a 'Pesquisar' button. A red box highlights a '+' button in the top right corner of this modal. Below the search fields, there are tabs for 'CNPJ', 'Razão Social', and 'Endereço', with 'Nenhum resultado' (No results) displayed. A 'Nova Oficina' (New Workshop) modal is open in the foreground, containing the following fields:

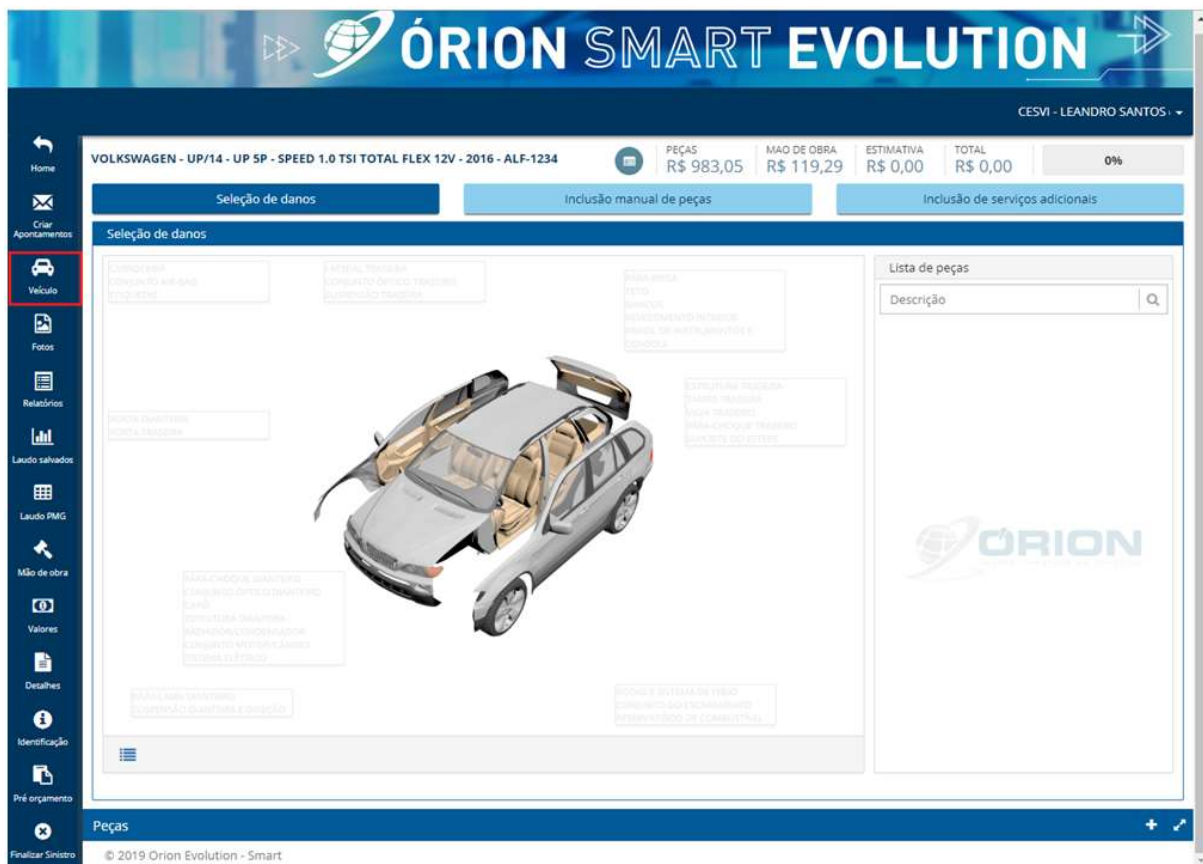
- CPF/CNPJ
- Razão social
- Nome fantasia
- UF (dropdown menu)
- Cidade
- Bairro
- Endereço
- Cep
- Contato
- Telefone
- Email

At the bottom of the 'Nova Oficina' modal are two buttons: 'Confirmar' (green) and 'Cancelar' (red). The background shows the main application interface with various menu items on the left and a list of workshops on the right.

### 13. DADOS DO VEÍCULO

O item “Veículo” é utilizado quando o cadastro do veículo é realizado erroneamente e o cliente necessita cadastrar o veículo corretamente, então ele clica no item “dados do veículo” e efetua o cadastro correto.




**Obs.: Caso o cliente tenha cadastrado um veículo errado e inserido uma peça no orçamento, o mesmo só conseguirá alterar para o veículo correto após efetuar a exclusão de todas peças inseridas no orçamento (Abaixo temos imagens demonstrativas).**





**Dados do Veículo**

**Veículo: CORSA HATCH PREMIUM 1.4 ECONOFLEX**

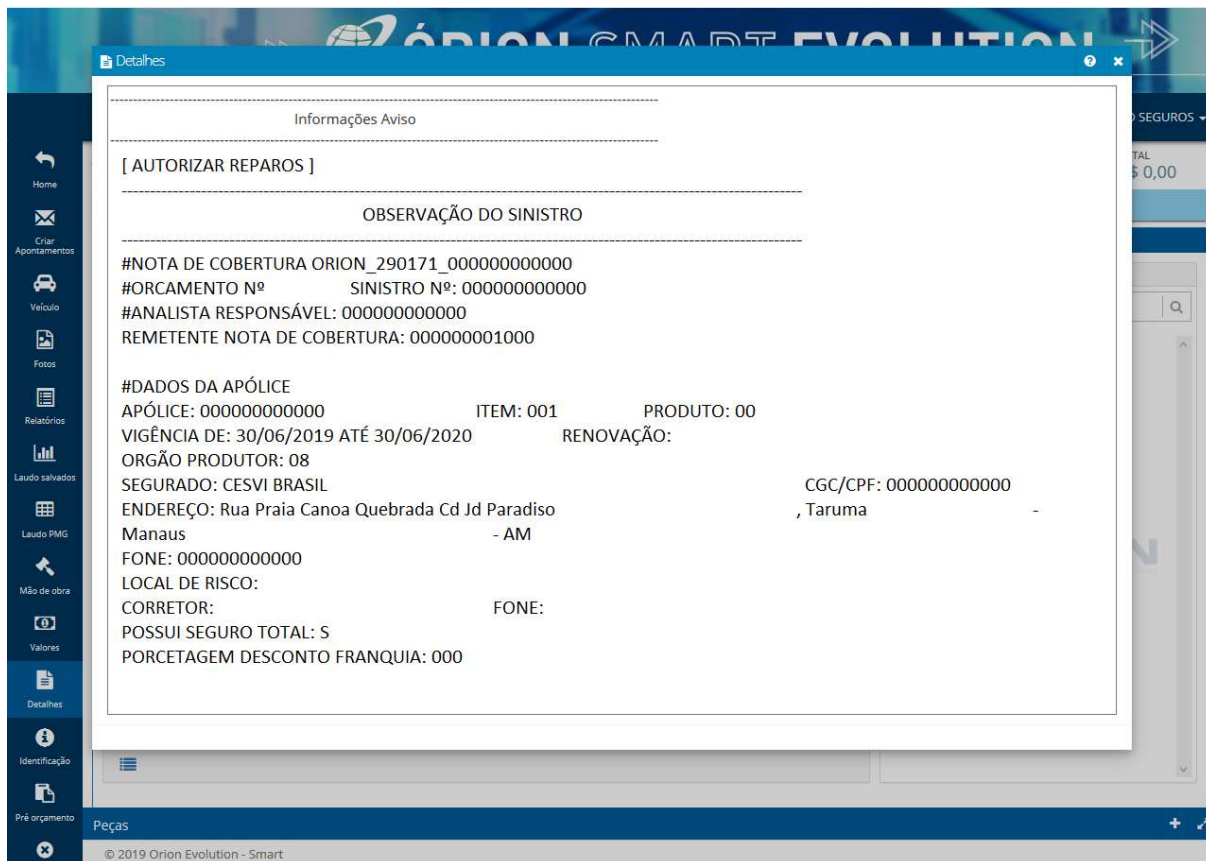
Categoria CARRO	Marca CHEVROLET	 	
Modelo CORSA/02 - CORSA SP	Versão PREMIUM 1.0 MPFI 8V	Nível do combustível	
Ano 2005	Combustível Bicombustível		
Cor VERMELHO	Pintura BICAMADA	Chassi corrigido 115DF4WFD5	
Placa DPG-9085	Quilometragem 11222	Valor de mercado R\$ 16.091,1	

**Opcionais**

<input checked="" type="checkbox"/> AR-CONDICIONADO	<input checked="" type="checkbox"/> DESEMBIAÇADOR TRASEIRO	<input checked="" type="checkbox"/> DIREÇÃO HIDRÁULICA	<input checked="" type="checkbox"/> ESPELHO RETROVISOR ELÉTRICO
<input checked="" type="checkbox"/> FARÓIS DE NEBLINA	<input type="checkbox"/> FRISOS LATERAIS	<input checked="" type="checkbox"/> LIMPADOR VIDRO TRASEIRO	<input type="checkbox"/> PARTIDA MANUAL
<input type="checkbox"/> PROTETOR DE CAÇAMBA	<input checked="" type="checkbox"/> PÁRA-CHOQUES PINTADOS	<input checked="" type="checkbox"/> RODAS DE LIGA-LEVE	<input type="checkbox"/> TETO-SOLAR
<input checked="" type="checkbox"/> TRAVA ELÉTRICA DAS PORTAS	<input checked="" type="checkbox"/> VIDROS ELÉTRICOS DIANTEIRO	<input checked="" type="checkbox"/> VIDROS ELÉTRICOS TRASEIROS	<input type="checkbox"/> VIDROS TRASEIROS BASCULANTES

## 14. DETALHES

O botão “**Detalhes**” podemos visualizar a nota de cobertura informada pela seguradora, a mesma descreve às causas do sinistro (Abaixo temos imagem demonstrativa).



**Detalhes**

Informações Aviso

[ AUTORIZAR REPAROS ]

OBSERVAÇÃO DO SINISTRO

#NOTA DE COBERTURA ORION\_290171\_000000000000  
#ORCAMENTO Nº SINISTRO Nº: 000000000000  
#ANALISTA RESPONSÁVEL: 000000000000  
REMETENTE NOTA DE COBERTURA: 000000001000

#DADOS DA APÓLICE  
APÓLICE: 000000000000 ITEM: 001 PRODUTO: 00  
VIGÊNCIA DE: 30/06/2019 ATÉ 30/06/2020 RENOVAÇÃO:  
ORGÃO PRODUTOR: 08  
SEGURADO: CESVI BRASIL CGC/CPF: 000000000000  
ENDEREÇO: Rua Praia Canoa Quebrada Cd Jd Paradiso , Taruma  
Manaus - AM  
FONE: 000000000000  
LOCAL DE RISCO:  
CORRETOR: FONE:  
POSSUI SEGURO TOTAL: S  
PORCETAGEM DESCONTO FRANQUIA: 000

Peças

© 2019 Orion Evolution - Smart

## 15. IDENTIFICAÇÃO DO SINISTRO

O botão “**Identificação**” possibilita ao cliente visualizar os dados do sinistro, da apólice, do segurado e da oficina (Abaixo temos imagem demonstrativa).

**Identificação do sinistro**

Dados do Sinistro		
Nº Sinistro: 20199090	Seguradora: MITSUI SUMITOMO SEGUROS	Nº do Aviso do Sinistro: 20199090
Natureza do Sinistro: Indefinido	Veículo: ALFA ROMEO	Data e Hora do Sinistro: 12/04/2019 10:31:00
Classe: SEGURADO	Veículo Cevsi: VOLKSWAGEN - UP/14 - UP 5P - SPEED 1.0 TSI TOTAL Nº Placa: ALF-1234	
	FLEX 12V - 2016	

Dados da Apólice		
Início Vigência: 12/04/2019 00:00:00	Fim Vigência: 09/04/2020 00:00:00	Avarias Prévias: R\$0,00
Nº Apólice: 123	Nº Endosso: 123	Valor de Franquia: R\$1000,00
Importância Segurada: R\$20000,00	Valor de Danos Materiais: R\$0,00	Valor de Mercado: R\$44418,00

Dados do segurado	Dados do Terceiro
Chassi: 12s58d5s8	Chassi:
Nome:	Nome:
Endereço:	Endereço:
Fone:	Fone:

Dados da Oficina	
Nome Fantasia: OFICINA MECANICA GENERAL POLIDORO LTDA	Cidade: R.DE JANEIRO
Endereço: RUA GENERAL POLIDORO 113	Fone: 0
UF: RJ	CNPJ:
Contato:	

Peças

© 2019 Orion Evolution - Smart



I. **Relatório geral (orçamento)** em ordem alfabética, de acordo com o passo-a-passo da página anterior, no orçamento há também uma coluna para identificação da origem da(s) peça(s). Abaixo temos imagem demonstrativa.

Orçamento

Por Nome

Por Data

Estimativa

Peça

Serviço

Salvado

PMG

Foto

Histórico

Revisão

Acesso

XML

Connect

Ponto de impacto

PRINCIPAL

Revisão	Data	Usuário	Carimbo
2	06/08/2019 09:39	CESVI - DANILO OLIVEIRA	Liberado Reparos
1	05/08/2019 16:23	CESVI - DANILO OLIVEIRA	Liberado Reparos

Peças

© 2019 Orion Evolution - Smart



No. Aviso : 13082019 No. Sinistro : 13082019 Data Sinistro : 13/08/2019 Orçamento : 101 Revisão : 3 Natureza : Indefinido  
 Classe : Segurado No. Apólice : 13082019 Franquia : 0,01 Importância Segurada : 10.000,00  
 Perito : CESVI - LEANDRO SANTOS

Veículo : ONIX Chassi : 13082019 Placa : rft-8945  
 Combustível : Bicom bustível Cor : VERMELHO Tipo de Pintura : BICAMADA KM : 1250 Valor de Mercado : 37.426,00  
 (%) Reparação / Valor de Mercado : 14,86 (%) Reparação / Importância Segurada : 55,60

Chassi Segurado : 13082019

Sexo : Masculino

Endereço : Telefone : E-Mail :

Oficina : CESVI BRASIL S/A CNPJ : 207.770.001-18 Cidade : SAO PAULO - SP - SP

Endereço : AMADOR AGUIAR Contato : Telefone : -1139410699 E-Mail : liberacao@msig.com.br

Salvo em : 14/08/2019 11:30

CARIMBO : Não Autorizado

OPCIONAIS : AR-CONDICIONADO \* DESEMBAÇADOR TRASEIRO \* DIREÇÃO HIDRÁULICA \* ESPELHO RETROVISOR ELÉTRICO \* FARÓIS DE NEBLINA \* FRISOS LATERAIS \* LIMPADOR VIDRO TRASEIRO \* PÁRA-CHOQUES PINTADOS \* RODAS DE LIGA-LEVE \* TRAVA ELÉTRICA DAS PORTAS \* VIDROS ELÉTRICOS DIANTEIRO \* VIDROS ELÉTRICOS TRASEIROS \*

SUBSTITUIÇÃO								
Peça	Fornecimento	Part Number	Baremo	Tempo	Qtd.	Preço Bruto	Desc %	Preço Líquido
CAPO	OR	52107019	1,02	1,02	1,00	1.502,05	0,00	1.502,05
CONJUNTO ÓPTICO DIANT DIREITO	OR	52037876	0,85	0,85	1,00	845,62	0,00	845,62
CONJUNTO ÓPTICO DIANT ESQUERDO	OR	52037875	0,85	0,85	1,00	466,94	0,00	466,94
GRADE DO PÁRA-CHOQUE	OR	52056104	0,62	0,62	1,00	249,52	0,00	249,52
PÁRA LAMA DIANTEIRO DIREITO	OR	52051215	1,63	1,63	1,00	533,92	0,00	533,92
PÁRA LAMA DIANTEIRO ESQUERDO	OR	52051214	1,63	1,63	1,00	533,92	0,00	533,92
PÁRA-CHOQUE DIANTEIRO - CAPA	OR	52104831	0,50	0,50	1,00	992,00	0,00	992,00
DESMONTAGEM / MONTAGEM								
Peça	Part Number		Baremo	Tempo				
REPARAÇÃO								
Peça	Dano		Baremo	Tempo				
PAINEL DIANTEIRO SUPERIOR COM ALOJAMENTOS	LEVE-A		2,32	2,32				
PINTURA								
Peça	Nível		Área(m²)					% Sup
CAPO	PEÇAS NOVAS		1,13					100,00
PAINEL DIANTEIRO SUPERIOR COM ALOJAMENTOS	DANO LEVE		0,47					100,00
PÁRA LAMA DIANTEIRO DIREITO	PEÇAS NOVAS		0,32					100,00
PÁRA LAMA DIANTEIRO ESQUERDO	PEÇAS NOVAS		0,32					100,00
PÁRA-CHOQUE DIANTEIRO - CAPA	PEÇAS NOVAS		1,15					100,00
CUSTOS ADICIONAIS								
Descrição				Tempo	Preço			
RESUMO DO ORÇAMENTO								
Descrição				Tempo		Valor M.O.		Custo
Mecânica				0,09		0,00		0,00
Funilaria				6,09		0,00		0,00
Tapeçaria				1,47		0,00		0,00
Vidraçaria				0,00		0,00		0,00
Elétrica				0,82		0,00		0,00
Pintura				12,15		0,00		0,00
Total Mão Obra				20,62				0,00
VALORES ACRESCIDOS								
Material Pintura								436,25
Peças (Original Genuína )								5.123,97
Peças (Original Genérica )								0,00
Peças (Mercado Alternativo )								0,00
Peças (Original Genuína Fornecida Cia )								0,00
Peças (Original Genérica Fornecida Cia )								0,00
Peças (Mercado Alternativo Fornecida Cia )								0,00
Adicionais								0,00
Adicionais (Fornecido Cia)								0,00
Total de divergência								0,00
Total do Sinistro								5.560,22
VALORES DEDUZIDOS								
Deduções Franquia								0,01
Deduções Avarias Prévias								0,00
Deduções (Original Genuína Fornecida Cia )								0,00
Deduções (Original Genérica Fornecida Cia )								0,00
Deduções (Mercado Alternativo Fornecida Cia )								0,00
Deduções Adicionais (Fornecido Cia)								0,00
Total de divergência								0,00
Total Líquido								5.560,21

#### LEGENDA :

OR - Original Genuína - aaaa.

FO - Original Genuína Fornecida Cia - São peças de reposição que seguem as mesmas informações e características técnicas para a peça utilizada na linha de montagem do veículo. Elas são apresentadas exclusivamente na embalagem da marca, e sua comercialização ocorre somente nas redes concessionárias autorizadas. Estas peças tem a responsabilidade de aquisição, pagamento, categorização e envio pela seguradora.

OG - Original Genérica - São peças feitas pelas mesmas empresas que desenvolvem os equipamentos originais, porém, sem a inclusão da marca correspondente, podendo possuir adesivo na peça indicando o fabricante que embala e comercializa para o setor de autopeças como um todo. Essas peças não são homologadas pelas montadoras.

FG - Original Genérica Fornecida Cia - São peças feitas pelas mesmas empresas que desenvolvem os equipamentos originais, porém, sem a inclusão da marca correspondente, podendo possuir adesivo na peça indicando o fabricante que embala e comercializa para o setor de autopeças como um todo. Essas peças não são homologadas pelas montadoras. Estas peças tem a responsabilidade de aquisição, pagamento, categorização e envio pela seguradora.

MA - Mercado Alternativo - São peças similares aos equipamentos originais, porém, não são fabricadas pelas mesmas empresas que desenvolvem os originais. Não tem a inclusão da marca correspondente, podendo possuir adesivo na peça indicando o fabricante que embala e comercializa para o setor de autopeças como um todo. Essas peças não são homologadas pelas montadoras.

FM - Mercado Alternativo Fornecida Cia - São peças similares aos equipamentos originais, porém, não são fabricadas pelas mesmas empresas que desenvolvem os originais. Não tem a inclusão da marca correspondente, podendo possuir adesivo na peça indicando o fabricante que embala e comercializa para o setor de autopeças como um todo. Essas peças não são homologadas pelas montadoras. Estas peças tem a responsabilidade de aquisição, pagamento, categorização e envio pela seguradora.

VEÍCULO CESVI : CHEVROLET - ONIX/13 - ONIX 5P - 1.4 LTZ 8V FLEXPOWER - 2013

#### OBSERVAÇÕES :

☐ Autorizado Reparos

☐ Aguardar Autorização para Reparos

#### Declaração de Quitação.

Declaro(amos) ter recebido, nesta data, da MITSUI SUMITOMO SEGUROS, por intermédio da oficina acima, o veículo de minha (nossa) propriedade e supra caracterizado, devidamente reparado, nada mais tendo a reclamar da referida Seguradora ou da Oficina reparadora, com fundamento no presente sinistro, ressalvados eventuais vícios redibitórios ou defeitos ocultos.

II. **Relatório geral (orçamento)** em ordem cronológica (Abaixo temos imagem demonstrativa).

**Emissão de Relatórios**

Ponto de impacto: PRINCIPAL

Revisão	Data	Usuário	Carimbo
<input checked="" type="radio"/> 2	06/08/2019 09:39	CESVI - DANILO OLIVEIRA	Liberado Reparos
<input type="radio"/> 1	05/08/2019 16:23	CESVI - DANILO OLIVEIRA	Liberado Reparos

Peças

© 2019 Orion Evolution - Smart

No. Aviso : 13082019 No. Sinistro : 13082019 Data Sinistro : 13/08/2019 Orçamento : 101 Revisão : 3 Natureza : Indefinido  
 Classe : Segurado No. Apólice : 13082019 Franquia : 0,01 Importância Segurada : 10.000,00  
 Perito : CESVI - LEANDRO SANTOS

Veículo : ONIX Chassi : 13082019 Placa : rft-8945  
 Combustível : Bicom bustível Cor : VERMELHO Tipo de Pintura : BICAMADA KM : 1250 Valor de Mercado : 37.426,00  
 (%) Reparação / Valor de Mercado : 14,86 (%) Reparação / Importância Segurada : 55,60

Chassi Segurado : 13082019

Sexo : Masculino

Endereço : Telefone : E-Mail :

Oficina : CESVI BRASIL S/A CNPJ : 207.770.001-18 Cidade : SAO PAULO - SP - SP

Endereço : AMADOR AGUIAR Contato : Telefone : -1139410699 E-Mail : liberacao@msig.com.br

Salvo em : 14/08/2019 11:30

CARIMBO : Não Autorizado

OPCIONAIS : AR-CONDICIONADO \* DESEMBAÇADOR TRASEIRO \* DIREÇÃO HIDRÁULICA \* ESPELHO RETROVISOR ELÉTRICO \* FARÓIS DE NEBLINA \* FRISOS LATERAIS \* LIMPADOR VIDRO TRASEIRO \* PÁRA-CHOQUES PINTADOS \* RODAS DE LIGA-LEVE \* TRAVA ELÉTRICA DAS PORTAS \* VIDROS ELÉTRICOS DIANTEIRO \* VIDROS ELÉTRICOS TRASEIROS \*

SUBSTITUIÇÃO								
Peça	Fornecimento	Part Number	Baremo	Tempo	Qtd.	Preço Bruto	Desc %	Preço Líquido
CAPO	OR	52107019	1,02	1,02	1,00	1.502,05	0,00	1.502,05
CONJUNTO ÓPTICO DIANT DIREITO	OR	52037876	0,85	0,85	1,00	845,62	0,00	845,62
CONJUNTO ÓPTICO DIANT ESQUERDO	OR	52037875	0,85	0,85	1,00	466,94	0,00	466,94
GRADE DO PÁRA-CHOQUE	OR	52056104	0,62	0,62	1,00	249,52	0,00	249,52
PÁRA LAMA DIANTEIRO DIREITO	OR	52051215	1,63	1,63	1,00	533,92	0,00	533,92
PÁRA LAMA DIANTEIRO ESQUERDO	OR	52051214	1,63	1,63	1,00	533,92	0,00	533,92
PÁRA-CHOQUE DIANTEIRO - CAPA	OR	52104831	0,50	0,50	1,00	992,00	0,00	992,00
DESMONTAGEM / MONTAGEM								
Peça	Part Number		Baremo	Tempo				
REPARAÇÃO								
Peça	Dano		Baremo	Tempo				
PAINEL DIANTEIRO SUPERIOR COM ALOJAMENTOS	LEVE-A		2,32	2,32				
PINTURA								
Peça	Nível		Área(m²)	% Sup				
CAPO	PEÇAS NOVAS		1,13	100,00				
PAINEL DIANTEIRO SUPERIOR COM ALOJAMENTOS	DANO LEVE		0,47	100,00				
PÁRA LAMA DIANTEIRO DIREITO	PEÇAS NOVAS		0,32	100,00				
PÁRA LAMA DIANTEIRO ESQUERDO	PEÇAS NOVAS		0,32	100,00				
PÁRA-CHOQUE DIANTEIRO - CAPA	PEÇAS NOVAS		1,15	100,00				
CUSTOS ADICIONAIS								
Descrição					Tempo	Preço		
RESUMO DO ORÇAMENTO								
Descrição					Tempo	Valor M.O.	Custo	
Mecânica					0,09	0,00	0,00	
Funilaria					6,09	0,00	0,00	
Tapeçaria					1,47	0,00	0,00	
Vidraçaria					0,00	0,00	0,00	
Elétrica					0,82	0,00	0,00	
Pintura					12,15	0,00	0,00	
Total Mão Obra					20,62		0,00	
VALORES ACRESCIDOS								
Material Pintura							436,25	
Peças (Original Genuina )							5.123,97	
Peças (Original Genérica )							0,00	
Peças (Mercado Alternativo )							0,00	
Peças (Original Genuina Fornecida Cia )							0,00	
Peças (Original Genérica Fornecida Cia )							0,00	
Peças (Mercado Alternativo Fornecida Cia )							0,00	
Adicionais							0,00	
Adicionais (Fornecido Cia)							0,00	
Total de divergência							0,00	
Total do Sinistro							5.560,22	
VALORES DEDUZIDOS								
Deduções Franquia							0,01	
Deduções Avarias Prévias							0,00	
Deduções (Original Genuina Fornecida Cia )							0,00	
Deduções (Original Genérica Fornecida Cia )							0,00	
Deduções (Mercado Alternativo Fornecida Cia )							0,00	
Deduções Adicionais (Fornecido Cia)							0,00	
Total de divergência							0,00	
Total Líquido							5.560,21	

#### LEGENDA :

OR - Original Genuína - aaaa.

FO - Original Genuína Fornecida Cia - São peças de reposição que seguem as mesmas informações e características técnicas para a peça utilizada na linha de montagem do veículo. Elas são apresentadas exclusivamente na embalagem da marca, e sua comercialização ocorre somente nas redes concessionárias autorizadas. Estas peças tem a responsabilidade de aquisição, pagamento, categorização e envio pela seguradora.

OG - Original Genérica - São peças feitas pelas mesmas empresas que desenvolvem os equipamentos originais, porém, sem a inclusão da marca correspondente, podendo possuir adesivo na peça indicando o fabricante que embala e comercializa para o setor de autopeças como um todo. Essas peças não são homologadas pelas montadoras.

FG - Original Genérica Fornecida Cia - São peças feitas pelas mesmas empresas que desenvolvem os equipamentos originais, porém, sem a inclusão da marca correspondente, podendo possuir adesivo na peça indicando o fabricante que embala e comercializa para o setor de autopeças como um todo. Essas peças não são homologadas pelas montadoras. Estas peças tem a responsabilidade de aquisição, pagamento, categorização e envio pela seguradora.

MA - Mercado Alternativo - São peças similares aos equipamentos originais, porém, não são fabricadas pelas mesmas empresas que desenvolvem os originais. Não tem a inclusão da marca correspondente, podendo possuir adesivo na peça indicando o fabricante que embala e comercializa para o setor de autopeças como um todo. Essas peças não são homologadas pelas montadoras.

FM - Mercado Alternativo Fornecida Cia - São peças similares aos equipamentos originais, porém, não são fabricadas pelas mesmas empresas que desenvolvem os originais. Não tem a inclusão da marca correspondente, podendo possuir adesivo na peça indicando o fabricante que embala e comercializa para o setor de autopeças como um todo. Essas peças não são homologadas pelas montadoras. Estas peças tem a responsabilidade de aquisição, pagamento, categorização e envio pela seguradora.

VEÍCULO CESVI : CHEVROLET - ONIX/13 - ONIX 5P - 1.4 LTZ 8V FLEXPOWER - 2013

#### OBSERVAÇÕES :

☐ Autorizado Reparos

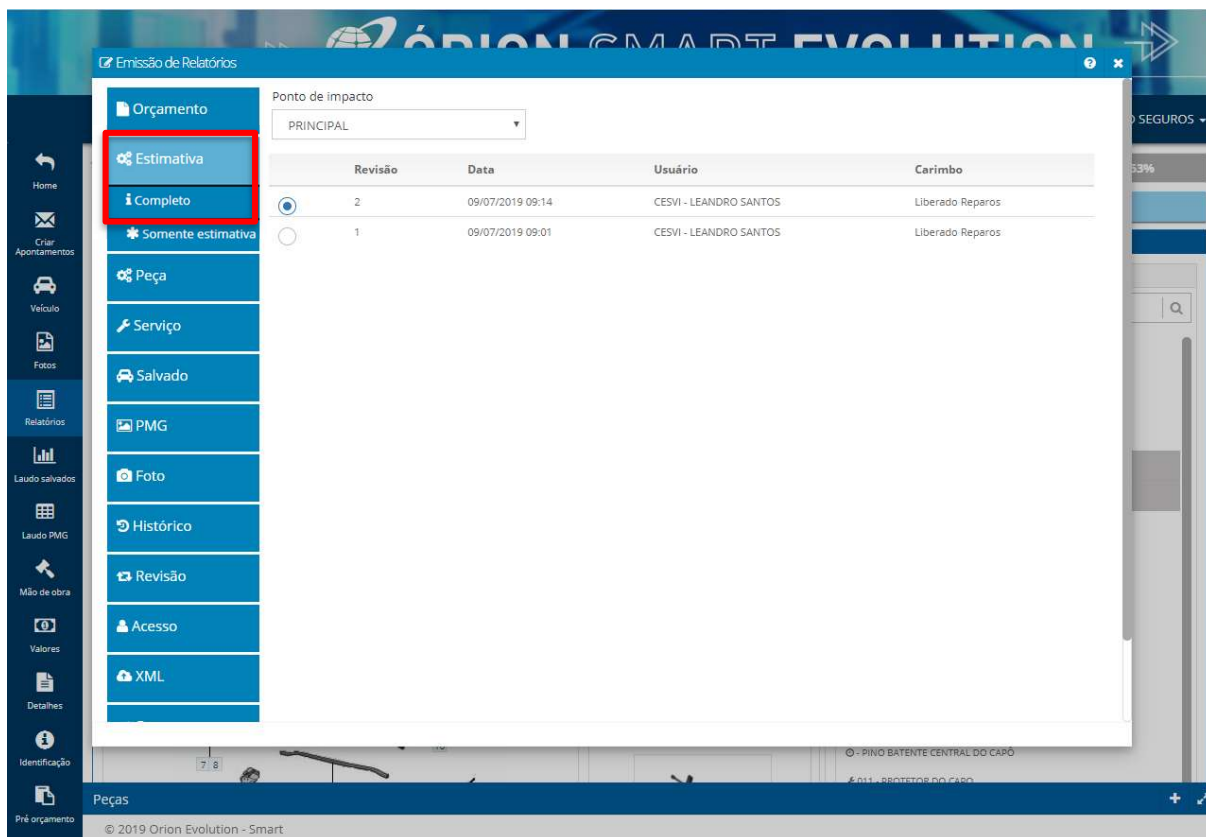
☐ Aguardar Autorização para Reparos

#### Declaração de Quitação.

Declaro(amos) ter recebido, nesta data, da MITSUI SUMITOMO SEGUROS, por intermédio da oficina acima, o veículo de minha (nossa) propriedade e supra caracterizado, devidamente reparado, nada mais tendo a reclamar da referida Seguradora ou da Oficina reparadora, com fundamento no presente sinistro, ressalvados eventuais vícios redibitórios ou defeitos ocultos.

III. **Relatório de estimativa** pode ser utilizado pela oficina verificar o que há estimado no orçamento (Abaixo temos imagem demonstrativa).

**Relatório Estimativa Completo:** Todo o orçamento com a(s) peça(s) de estimativa.





No. Aviso : 090720192 No. Sinistro : 090720192 Data Sinistro : 09/07/2019 Orçamento : 101 Revisão : 2 Natureza : Colisao  
 Classe : Segurado No. Apólice : 090720192 Franquia : 0,01 Importância Segurada : 30.000,00  
 Perito : CESVI - LEANDRO SANTOS

Veículo : 090720192 Chassi : 090720192 Placa : dpg-9085  
 Combustível : Bicomustível Cor : VERMELHO Tipo de Pintura : BICAMADA KM : 1544 Valor de Mercado : 31.818,00  
 (%) Reparação / Valor de Mercado: 5,63 (%) Reparação / Importância Segurada: 5,98

Chassi Segurado : 090720192

Segurado :

Endereço :

Telefone :

Oficina : OFICINA DO VARÃO CNPJ : 11.853.005/0001-83 Cidade : SÃO PAULO - SP

Endereço : AV. AMADOR AGUIAR, 700 Contato : VARÃO Telefone : (11) 3948-4831 E-Mail : lsantos@cesvibrasil.com.br

Salvo em: 09/07/2019 09:14

CARIMBO : Liberado Reparos

OPCIONAIS : AR-CONDICIONADO \* DESEMBAÇADOR TRASEIRO \* DIREÇÃO HIDRÁULICA \* ESPELHO RETROVISOR ELÉTRICO \* FARÓIS DE NEBLINA \* LIMPADOR VIDRO TRASEIRO \* PÁRA-CHOQUES PINTADOS \* RODAS DE LIGA-LEVE \* TRAVA ELÉTRICA DAS PORTAS \* VIDROS ELÉTRICOS DIANTEIRO \* VIDROS ELÉTRICOS TRASEIROS \*

SUBSTITUIÇÃO							
Peça	Fornecimento	Part Number	Baremo	Tempo	Qtd.	Desc %	Preço
(E) CABO DO CAPO	OR	377/ 823531/A /	0,17	0,17	1,00	0,00	19,30
PARA-CHOQUE DIANTEIRO - ALMA	OR	5Z0/ 807109/D /	1,58	1,58	1,00	0,00	430,03
PÁRA-CHOQUE DIANTEIRO - CAPA	OR	5Z0/ 807217/A /GRU	2,49	2,49	1,00	0,00	868,93
SPOILER DO PÁRA-CHOQUE DIANTEIRO	OR	5Z0/ 807833/B /55U	1,58	1,58	1,00	0,00	214,72
DESMONTAGEM / MONTAGEM							



## Relatório Estimativa somente estimativa: Orçamento somente com a(s) peça(s) de estimativa

**Emissão de Relatórios**

Ponto de impacto: PRINCIPAL

Revisão	Data	Usuário	Carimbo
<input checked="" type="radio"/> 2	09/07/2019 09:14	CESVI - LEANDRO SANTOS	Liberado Reparos
<input type="radio"/> 1	09/07/2019 09:01	CESVI - LEANDRO SANTOS	Liberado Reparos

Peças

© 2019 Orion Evolution - Smart

No. Aviso : 090720192 No. Sinistro : 090720192 Data Sinistro : 09/07/2019 Orçamento : 101 Revisão : 2 Natureza : Colisao  
 Classe : Segurado No. Apólice : 090720192 Franquia : 0,01 Importância Segurada : 30.000,00  
 Perito : CESVI - LEANDRO SANTOS

Veículo : 090720192 Chassi : 090720192 Placa : dpq-9085  
 Combustível : Bicomustível Cor : VERMELHO Tipo de Pintura : BICAMADA KM : 1544 Valor de Mercado : 31.818,00  
 (%) Reparação / Valor de Mercado: 5,63 (%) Reparação / Importância Segurada: 5,98

Chassi Segurado : 090720192

Segurado :

Endereço :

Telefone :

Oficina : OFICINA DO VARÃO CNPJ : 11.853.005/0001-83 Cidade : SÃO PAULO - SP

Endereço : AV. AMADOR AGUIAR, 700 Contato : VARÃO Telefone : (11) 3948-4831 E-Mail : lsantos@cesvibrasil.com.br

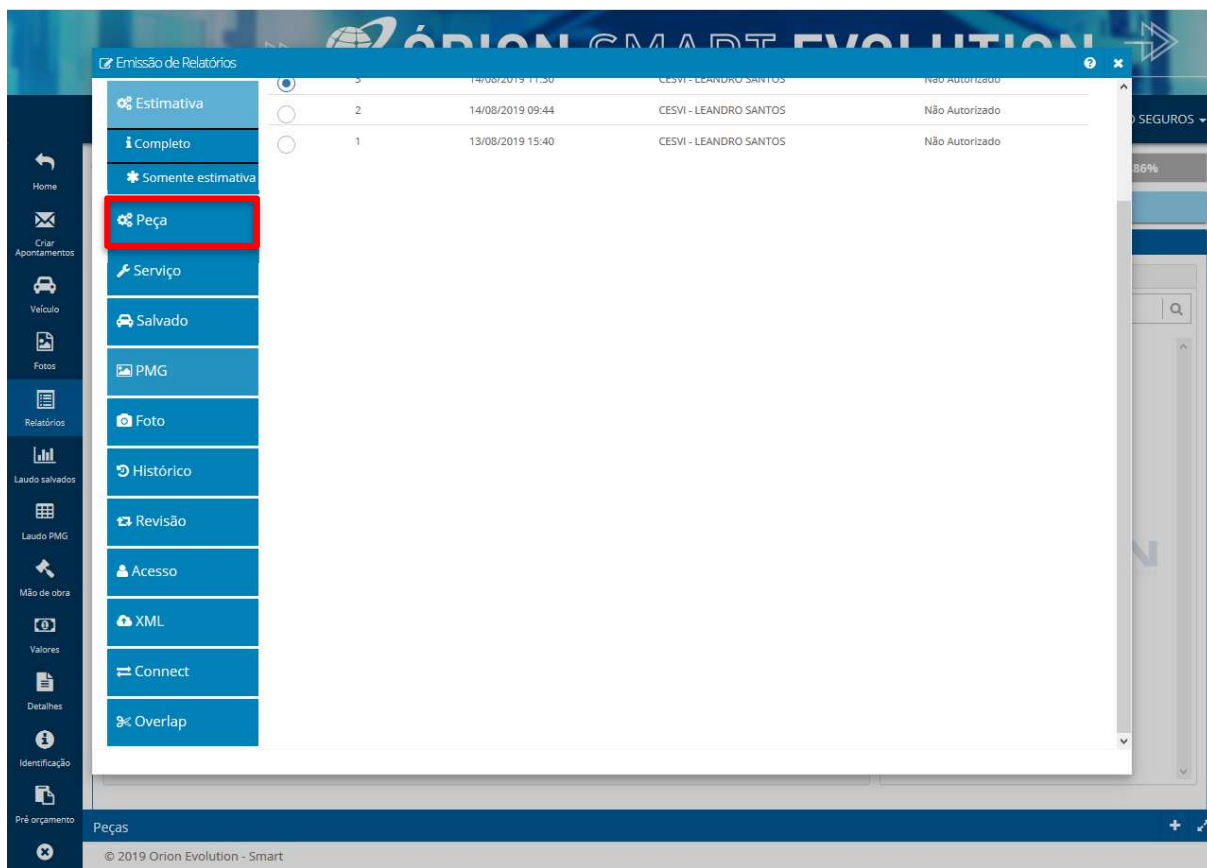
Salvo em: 09/07/2019 09:14

CARIMBO : Liberado Reparos

OPCIONAIS : AR-CONDICIONADO \* DESEMBAÇADOR TRASEIRO \* DIREÇÃO HIDRÁULICA \* ESPELHO RETROVISOR ELÉTRICO \* FARÓIS DE NEBLINA \* LIMPADOR VIDRO TRASEIRO \* PÁRA-CHOQUES PINTADOS \* RODAS DE LIGA-LEVE \* TRAVA ELÉTRICA DAS PORTAS \* VIDROS ELÉTRICOS DIANTEIRO \* VIDROS ELÉTRICOS TRASEIROS \*

SUBSTITUIÇÃO							
Peça	Fornecimento	Part Number	Baremo	Tempo	Qtd.	Desc %	Preço
(E) CABO DO CAPO	OR	377/ 823531/A /	0,17	0,17	1,00	0,00	19,30
DESMONTAGEM / MONTAGEM							
Peça	Part Number		Baremo	Tempo			
REPARAÇÃO							
Peça	Dano		Baremo	Tempo			
PINTURA							
Peça	Nível		Area(m²)	% Sup			
CUSTOS ADICIONAIS							
Descrição				Tempo	Preço		
RESUMO DO ORÇAMENTO							
Descrição				Tempo	Valor M.O.		Custo
Mecânica				0,00	0,00		0,00
Funilaria				6,06	0,00		0,00
Tapeçaria				2,00	0,00		0,00
Vidraçaria				0,00	0,00		0,00
Elétrica				1,16	0,00		0,00
Pintura				8,16	0,00		0,00
Total Mão Obra				17,38			0,00
Material Pintura					279,25		279,25
Peças (Original Genuina )							1.513,68
Peças (Original Genuina Fornecida Cia )							0,00
Peças (Mercado Alternativo )							0,00
Adicionais							0,00
Adicionais (Fornecido Cia)							0,00
Valor de Divergência							0,00
Total do Sinistro							1.792,93
Estimativa							19,30
Total do Sinistro com Estimativa							1.812,23

IV. Relatório de peça pode ser utilizado para auxiliar na compra das peças (Abaixo temos imagem demonstrativa).



No. Aviso : 090720192 No. Sinistro : 090720192 Data Sinistro : 09/07/2019 Orçamento : 101 Revisão : 3 Natureza : Colisao  
 Classe : Segurado No.Apólice : 090720192 Franquia : 0,01 Importância Segurada : 30.000,00  
 Perito : CESVI - LEANDRO SANTOS

Veículo : 090720192 Chassi : 090720192 Placa : dpq-9085  
 Combustível : Bicomustível Cor : VERMELHO Tipo de Pintura : BICAMADA KM : 1544 Valor de Mercado : 14.043,00 (%) Reparação : 8.64

Chassi Segurado : 090720192

Segurado :

Endereço :

Telefone :

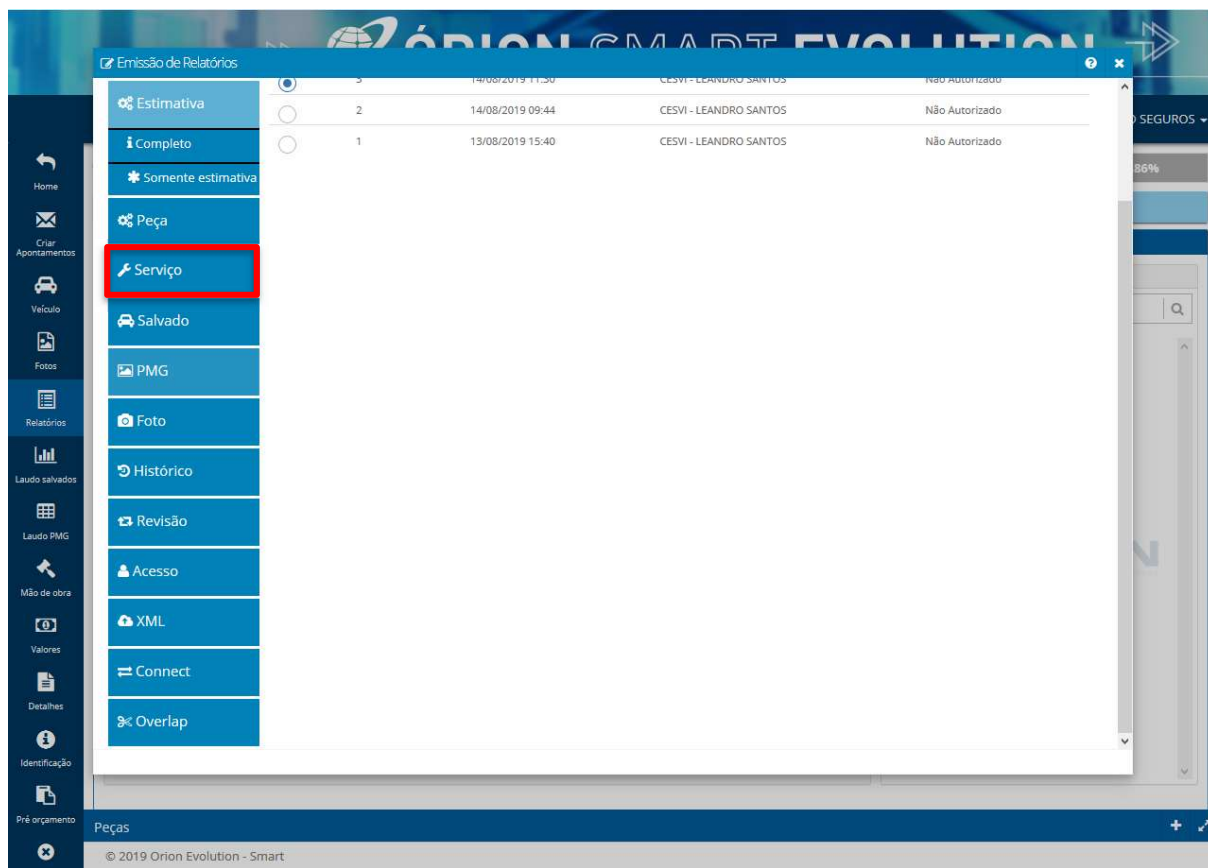
Oficina : OFICINA DO VARÃO CNPJ : 11.853.005/0001-83 Cidade : SÃO PAULO - SP  
 Endereço : AV. AMADOR AGUIAR, 700 Contato : VARÃO Telefone : (11) 3948-4831 E-Mail : lsantos@cesvibrasil.com.br

Original Genuina					
Peça	Código Fabricante	Qtd.	Bruto	Desc %	Preço
LOGOTIPO DIANTEIRO	93343847	1,00	268,34	0,00	268,34
PÁRA-CHOQUE DIANTEIRO - CAPA	93378430	1,00	840,00	0,00	840,00

Original Genuina Fornecida Cia					
Peça	Código Fabricante	Qtd.	Bruto	Desc %	Preço

Mercado Alternativo					
Peça	Código Fabricante	Qtd.	Bruto	Desc %	Preço

V. **Relatório de serviço** é o utilizado para saber quais serviços serão executados (Abaixo temos imagem demonstrativa).



No. Aviso : 20199090 No. Sinistro : 20199090 Data Sinistro : 12/04/2019 Orçamento : 101 Revisão : 3 Natureza : Indefinido  
Perito : CESVI - LEANDRO SANTOS Classe : Segurado

Veículo : VOLKSWAGEN - UP/14 - UP 5P - SPEED 1.0 TSI TOTAL FLEX 12V - 2016 Chassi : 12s58d5s8 Placa : ALF-1234  
Combustível : Bicomcombustível Cor : BRANCO Tipo de Pintura : BICAMADA KM : 234

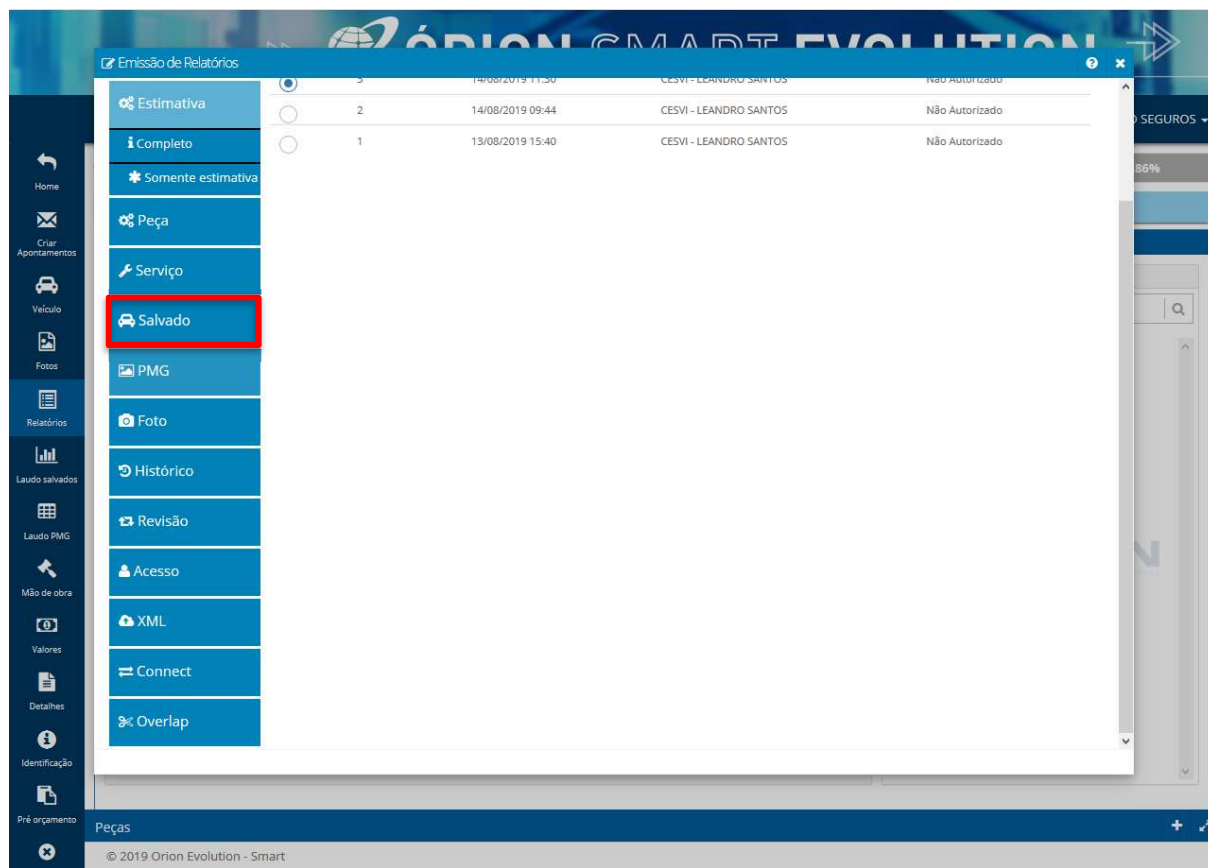
Oficina : OFICINA MECANICA GENERAL POLIDORO LTDA CNPJ : E-Mail : liberacao@msig.com.br

SERVIÇO	PEÇA
SUBSTITUIR	ABSORVEDOR IMPACTOS DIANTEIRO
SUBSTITUIR	CONJUNTO ÓPTICO DIANT. DIREITO
SUBSTITUIR	CONJUNTO ÓPTICO DIANT. ESQUERDO
SUBSTITUIR	PÁRA-CHOQUE DIANTEIRO - ALMA
SUBSTITUIR	PÁRA-CHOQUE DIANTEIRO - CAPA
REPARAR	CAPO
PINTAR	CAPO
PINTAR	PÁRA-CHOQUE DIANTEIRO - CAPA

#### OUTROS SERVIÇOS



**VI. Relatório de Salvado** é o resultado do preenchimento do laudo salvado (Abaixo temos imagem demonstrativa).



No. Aviso : 20199090 No. Sinistro : 20199090 Data Sinistro : 12/04/2019 Orçamento : 101 Revisão : 3 Natureza : Indefinido  
 Classe : Segurado No. Apólice : 123 Franquia : 1000.00 Importância Segurada : 20000.00  
 Perito : CESVI - LEANDRO SANTOS

Veículo : ALFA ROMEO Chassi : 12s58d5s8 Placa : ALF-1234  
 Combustível : Bicomustível Cor : BRANCO Tipo de Pintura : BICAMADA KM : 234 Valor de Mercado : 44418.00 (%) Reparação : 7.96

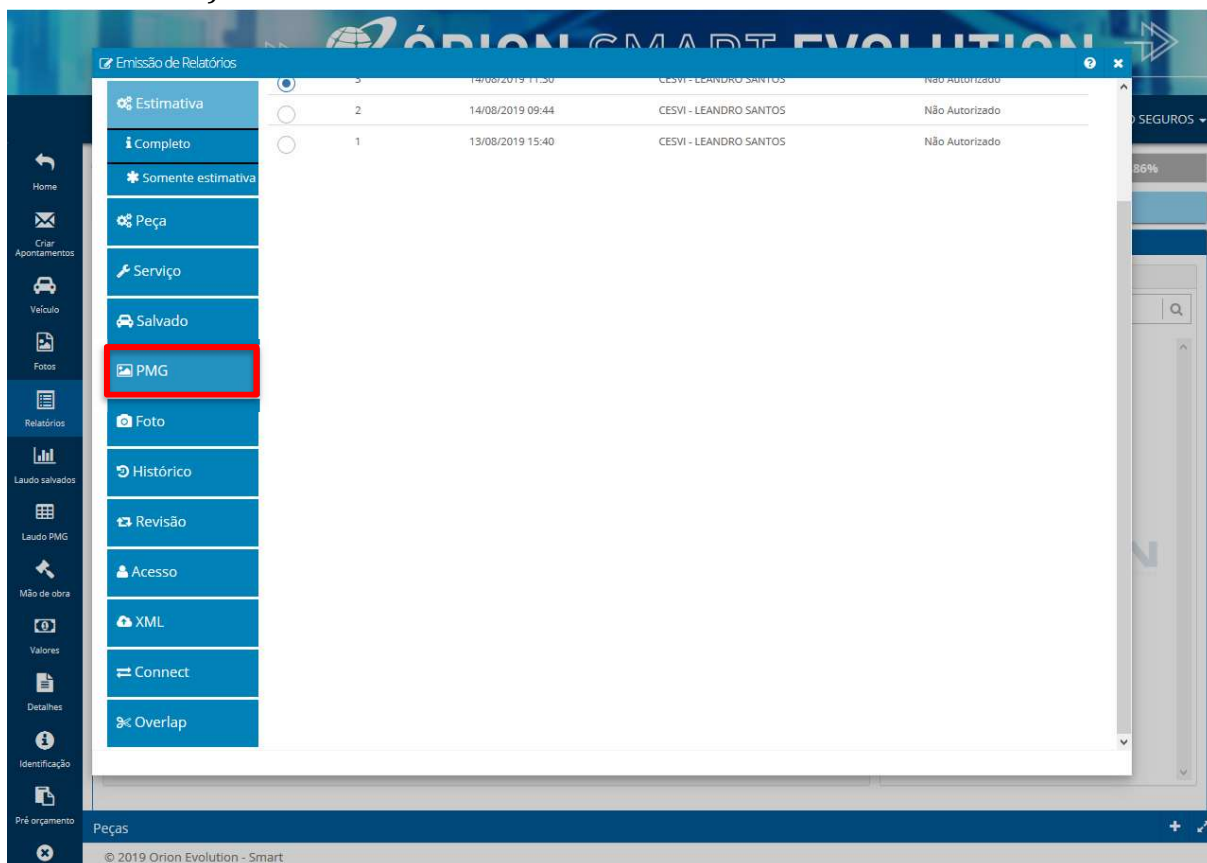
Estimativa do valor total para reparos :  
 Estimativa do valor comercial do salvado :

Chassi Segurado : 12s58d5s8  
 Segurado :  
 Endereço :  
 Telefone :

Oficina : OFICINA MECANICA GENERAL POLIDORO LTDA CNPJ : Cidade : R.DE JANEIRO - RJ  
 Endereço : RUA GENERAL POLIDORO 113 Contato : Telefone : 0 E-Mail : liberacao@msig.com.br

CARROCERIA			
Descrição	Avaliação	Descrição	Avaliação
BANCOS		CAPÔ	AVARIADO
FORRAÇÕES		FRISOS LATERAIS	
GRADE DIANTEIRA		LATERAL TRASEIRA	
MONOBLOCO		PAINEL DIANTEIRO	
PAINEL TRASEIRO		PÁRA-CHOQUE DIANTEIRO	AVARIADO
PÁRA-CHOQUE TRASEIRO		PÁRA-LAMA	
PINTURA		PORTA DIANTEIRA	
PORTA TRASEIRA		SOLEIRA	
TAMPA CAÇAMBA		TAMPA MALA	
TAMPA TRASEIRA		TAPETES	
VIDROS			
Descrição	Avaliação	Descrição	Avaliação
CUSTÓDIA		PÁRA-BRISA	
VIDROS DAS PORTAS DIANTEIRAS		VIDROS DAS PORTAS TRASEIRAS	
ACESSÓRIOS			
Descrição	Avaliação	Descrição	Avaliação
AIR-BAG		ALTO FALANTE	
AMPLIFICADOR		ANTENA	
AR CONDICIONADO		AR QUENTE	
BAGAGEIRO		BANCOS COM REGULAGEM ELÉTRICA	
BANCOS ESPECIAIS		CABINE DUPLA	
CAPOTA ELÉTRICA		CAPOTA MARITIMA	
CD PLAYER		CINTOS DE SEGURANÇA	
ENGATE CARRETA		EXTINTOR DE INCÊNDIO	
FARÓIS AUXILIARES		FERRAMENTAS	
FORRAÇÃO BANCO COURO		FORRAÇÃO BANCO COURVIM	
FORRAÇÃO BANCO VELUDO		MACACO	

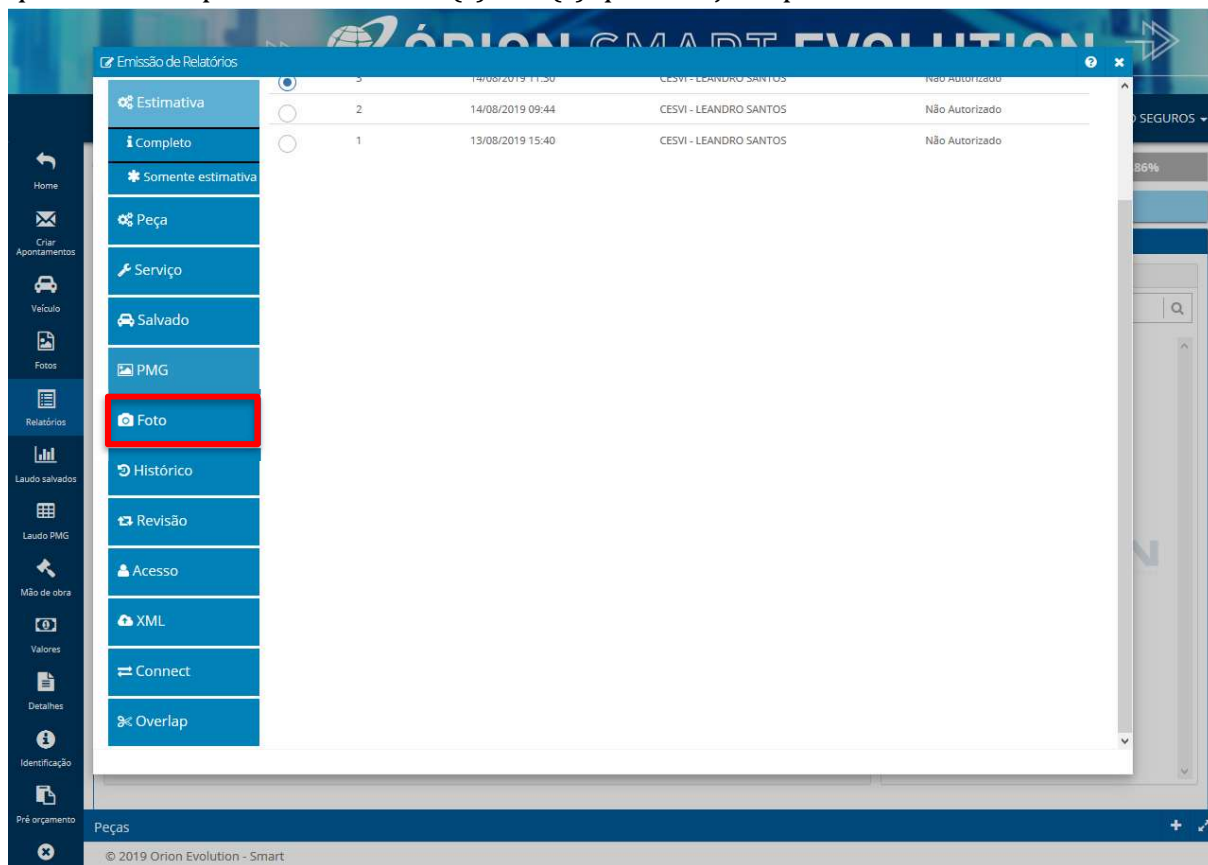
VII. **Relatório PMG**, o cliente consegue visualizar o relatório PMG (Abaixo temos imagem demonstrativa).



FORMULÁRIO PARA CLASSIFICAÇÃO DE DANOS EM VEÍCULOS SINISTRADOS												
Seguradora: MITSUI SUMITOMO SEGUROS						Sinistro: 20199090						
Veículo: ALFA ROMEO						Placa: ALF-1234						
Nome do Perito: CESVI - LEANDRO SANTOS						Nº BOAT:						
Registro/Matricula do Agente: 475.175.958-22						Data: 07/05/2019						
<b>AUTOMÓVEIS, CAMIONETAS E CAMINHONETES</b>												
PEÇAS ESTRUTURAIS/SEGURANÇA PASSIVA AVARIADAS NO ACIDENTE												
Item	Nome da peça	Avaliação			Item	Nome da peça	Avaliação					
		SIM	NÃO	NA			SIM	NÃO	NA			
1	Painel corta-fogo		X		12	Longarina traseira esquerda		X				
2	Longarina dianteira esquerda		X		13	Assoalho portamalas ou caçamba		X				
3	Caixa de roda dianteira esquerda		X		14	Longarina traseira direita		X				
4	Estrutura da soleira esquerda		X		15	Caixa de roda traseira direita		X				
5	Air Bags Frontais		X		16	Estrutura da coluna traseira direita		X				
6	Air Bags Laterais		X		17	Estrutura da soleira direita		X				
7	Estrutura da coluna dianteira esquerda		X		18	Estrutura da coluna central direita		X				
8	Estrutura da coluna central esquerda		X		19	Estrutura da coluna dianteira direita		X				
9	Estrutura da coluna traseira esquerda		X		20	Assoalho central direito		X				
10	Caixa de roda traseira esquerda		X		21	Caixa de roda dianteira direita		X				
11	Assoalho central esquerdo		X		22	Longarina dianteira direita		X				
							TOTAL GERAL (SIM + NA)			0		
Observações:												
<b>AVALIAÇÃO DO DANO:</b> Quantidade de peças estruturais/seg. pass. danificadas de 0 a 1      -> DANO DE PEQUENA MONTA Quantidade de peças estruturais/seg. pass. danificadas de 2 a 6      -> DANO DE MÉDIA MONTA Quantidade de peças estruturais/seg. pass. danificadas maior que 6      -> DANO DE GRANDE MONTA												

VIII. **Relatório de foto** nos mostra as fotos inseridas no orçamento (Abaixo temos imagem demonstrativa).

Ao clicar no botão “foto” o sistema abrirá uma tela com as fotos inseridas para que o usuário possa selecionar a(s) foto(s) que deseja imprimir o relatório.





Orion SMART EVOLUTION


Emissão de Relatórios

14/08/2019 11:30 CESVI - LEANDRO SANTOS Não Autorizado

2 14/08/2019 09:44 CESVI - LEANDRO SANTOS Não Autorizado

1 13/08/2019 15:40 CESVI - LEANDRO SANTOS Não Autorizado

Fotos



☐ Selecionar

Peças

© 2019 Orion Evolution - Smart

Home

Criar Apontamentos

Veículo

Fotos

Relatórios

Laudos salvados

Laudos PMG

Mão de obra

Valores

Detalhes

Identificação

Pré orçamento

Estimativa

Completo

Somente estimativa

Peça

Serviço

Salvado

PMG

**Foto**

Histórico

Revisão

Acesso

XML

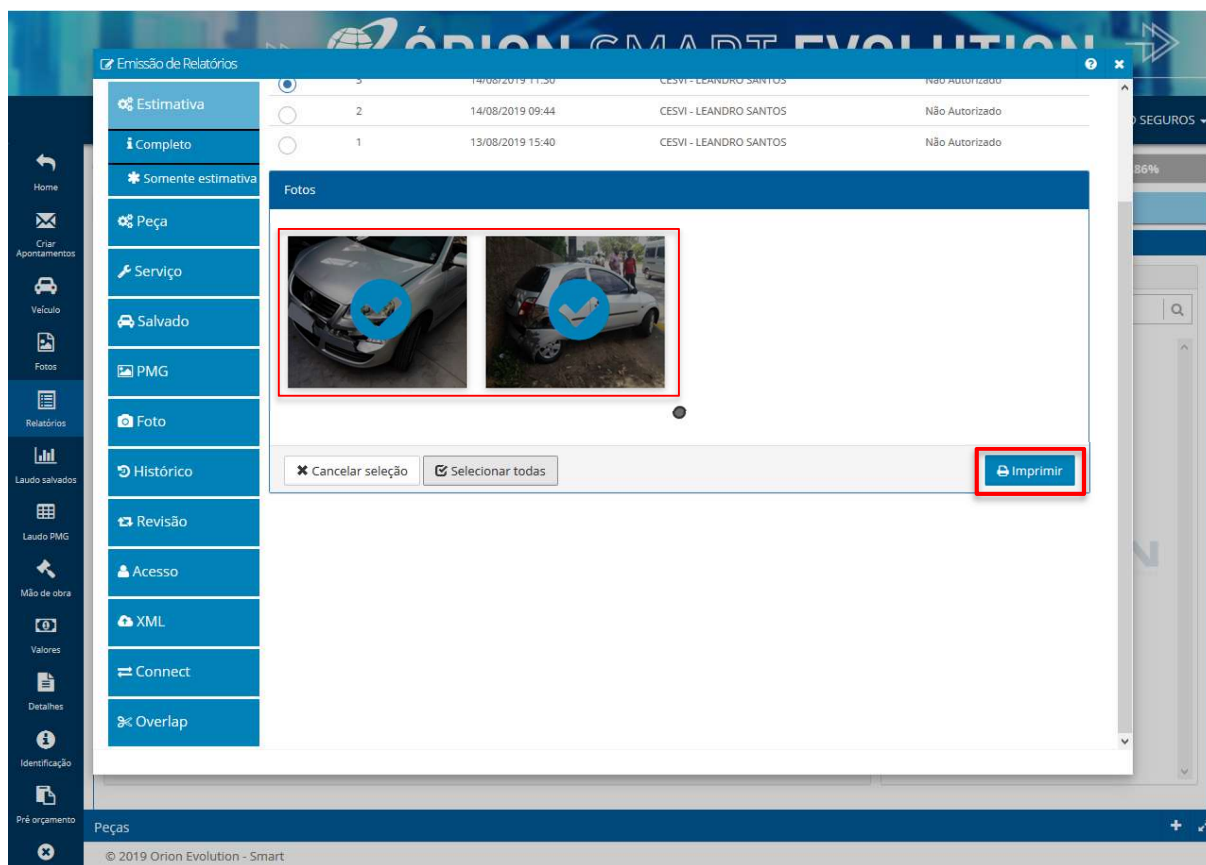
Connect

Overlap

SEGUROS

86%

Após clicar no botão “selecionar” (conforme imagem acima) o sistema irá dar a opção para o usuário selecionar uma peça ou mais peças para imprimir o relatório (conforme imagens abaixo).



Em seguida o mesmo deverá clicar no botão “imprimir” (conforme imagem acima) e o sistema abrirá o relatório com a(s) foto(s) selecionada(s).

No. Aviso : 13082019 No. Sinistro : 13082019 Data sinistro : 13/08/2019 Orçamento : 101 Revisão : 3  
Classe : Segurado Ponto de Impacto : PRINCIPAL Natureza : Indefinido  
Perito : CESVI - LEANDRO SANTOS

Veículo : CHEVROLET - ONIX/13 - ONIX 5P - 1.4 LTZ 8V FLEXPOWER - 2013 Chassi : 13082019 Placa : rft-8945  
Combustível : Bicom bustível Cor : VERMELHO Tipo de pintura : BICAMADA KM : 1250


Oficina : CESVI BRASIL S/A CNPJ : 207.770.001-18 E-Mail : liberacao@msig.com.br



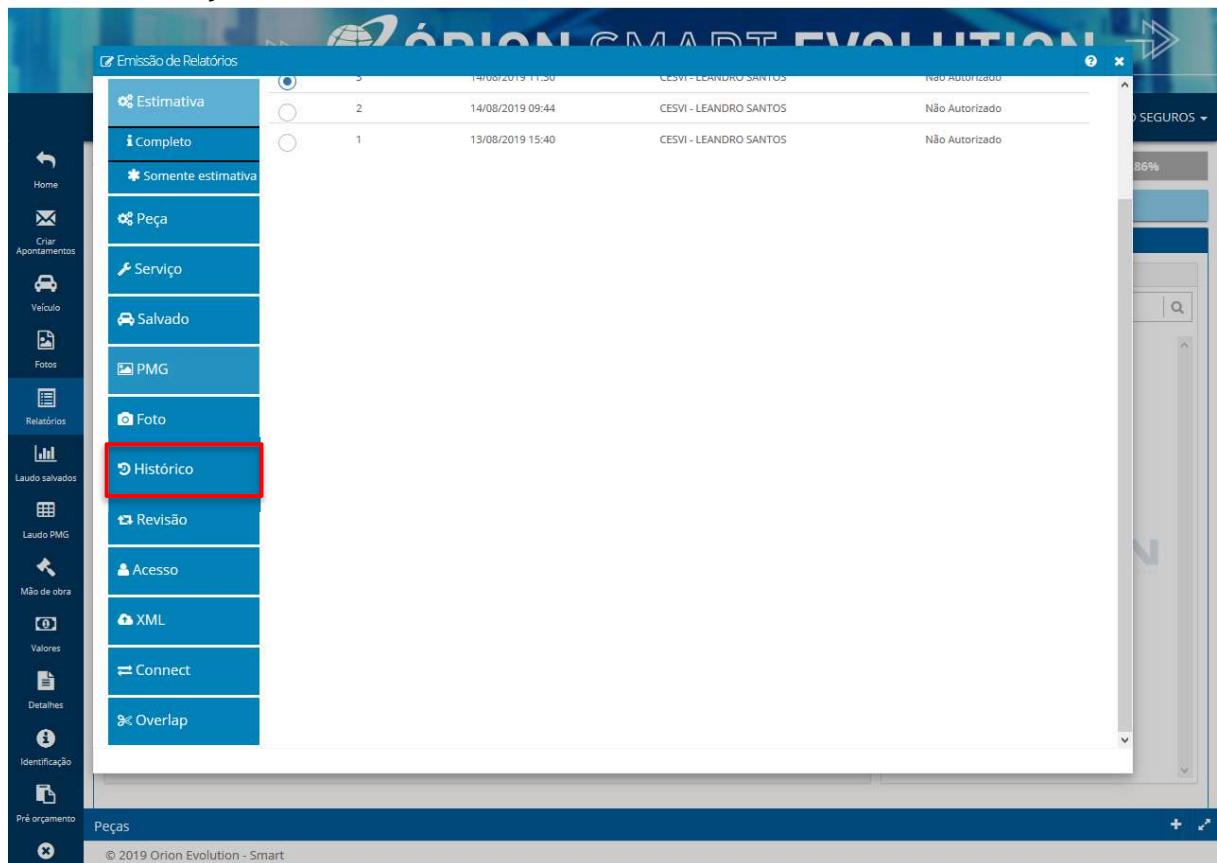
ÓRION ORÇAMENTOS - VERSÃO 6.5.03.06

Quarta-feira, 14 de Agosto de 2019

Pag.:001

 Imprimir

**IX. Relatório de histórico** visão detalhada das revisões e valores (Abaixo temos imagem demonstrativa).



**RESUMO DIFERENCIAL**  
- Chassi : 12s58d5s8 - Placa : ALF-1234

Ponto de impacto : Principal

Data	Aut	Diferença Peças	Diferença Mão de Obra	Total Indenizado
17/04/2019 17:30	NÃO	R\$ 0,00	R\$ 0,00	R\$ 0,00
06/05/2019 14:57	SIM	R\$ 0,00	R\$ 0,00	R\$ 0,00
07/05/2019 13:25	SIM	R\$ 3.259,23	R\$ 277,65	R\$ 2.536,88

**RESUMO ANALÍTICO**  
- Chassi : 12s58d5s8 - Placa : ALF-1234

Ponto de impacto : Principal

Data	Aut	Mob Mecânica	Mob Funilaria	Mob Pintura	Material Pintura	Custos Adicionais	Original Genuína	Original Genérica	Mercado Alternativo	Total Bruto	Franquia	Total Indenizado	Orçamento
17/04/2019 17:30	NÃO	R\$ 0,00	R\$ 0,00	R\$ 0,00	R\$ 0,00	R\$ 0,00	R\$ 0,00	R\$ 0,00	R\$ 0,00	R\$ 0,00	R\$ 1.000,00	R\$ 0,00	Manual
06/05/2019 14:57	SIM	R\$ 0,00	R\$ 0,00	R\$ 0,00	R\$ 0,00	R\$ 0,00	R\$ 0,00	R\$ 0,00	R\$ 0,00	R\$ 0,00	R\$ 1.000,00	R\$ 0,00	Manual
07/05/2019 13:25	SIM	R\$ 0,00	R\$ 0,00	R\$ 0,00	R\$ 277,65	R\$ 0,00	R\$ 3.259,23	R\$ 0,00	R\$ 0,00	R\$ 3.536,88	R\$ 1.000,00	R\$ 2.536,88	Manual

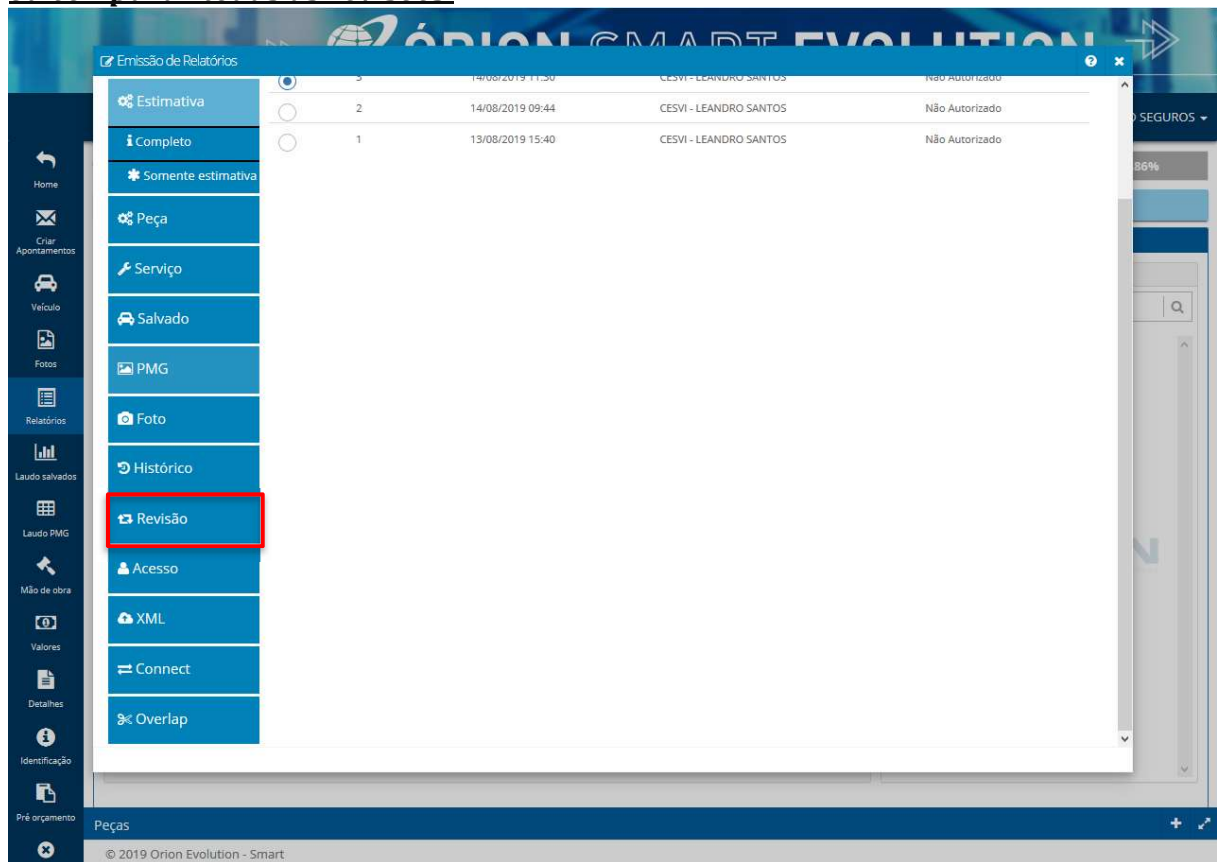
- X. **Relatório de revisão** mostra de forma detalhada o que foi inserido, alterado e excluído. (Abaixo temos imagem demonstrativa).

**Peças incluídas:** Identificadas peças cor azul, com a letra (I) ao lado do nome da peça.

**Peças excluídas:** Identificadas pela cor vermelha, com a letra (X) ao lado do nome da peça.

**Peças alteradas:** Identificadas pela cor laranja, com a letra (A) ao lado do nome da peça.

**Obs.: Sistema permite ao usuário comparar uma revisão com outra revisão ou comparar todas as revisões.**





Orion SMART EVOLUTION

Emissão de Relatórios

Orçamento

Por Nome

Por Data

Estimativa

Completo

Somente estimativa

Peça

Serviço

Salvado

PMG

Foto

Histórico

Revisão

Acesso

XMI

Ponto de impacto

PRINCIPAL

Revisão	Data	Usuário	Carimbo	
<input checked="" type="radio"/>	3	14/08/2019 11:30	CESVI - LEANDRO SANTOS	Não Autorizado
<input type="radio"/>	2	14/08/2019 09:44	CESVI - LEANDRO SANTOS	Não Autorizado
<input type="radio"/>	1	13/08/2019 15:40	CESVI - LEANDRO SANTOS	Não Autorizado

Revisão para comparação

2

1

☐ Todas

Imprimir

Peças

© 2019 Orion Evolution - Smart

No. Aviso : 20199090 No. Sinistro : 20199090 Data Sinistro : 12/04/2019 Orçamento : 101 Revisão : 7 > 6  
 Natureza : Indefinido Classe : Segurado No.Apólice : 123 Franquia : 1000.00 Importância Segurada : 20000.00  
 Perito : CESVI - LEANDRO SANTOS

Veículo : ALFA ROMEO Chassi : 12s58d5s8 Placa : ALF-1234  
 Combustível : Bicomustível Cor : BRANCO Tipo de Pintura : BICAMADA KM : 234 Valor de Mercado : 44418.00 (%) Reparação : 5.80

Chassi Segurado : 12s58d5s8  
 Segurado :  
 Endereço :  
 Telefone :

Oficina : OFICINA MECANICA GENERAL POLIDORO LTDA CNPJ : Cidade : R.DE JANEIRO - RJ E-Mail : liberacao@msig.com.br  
 Endereço : RUA GENERAL POLIDORO 113 Contato : Telefone : 0 Salvo em: 08/05/2019 09:22

CARIMBO : Constatação Realizada

PONTO DE IMPACTO : PRINCIPAL

AUTORIZADO : NÃO

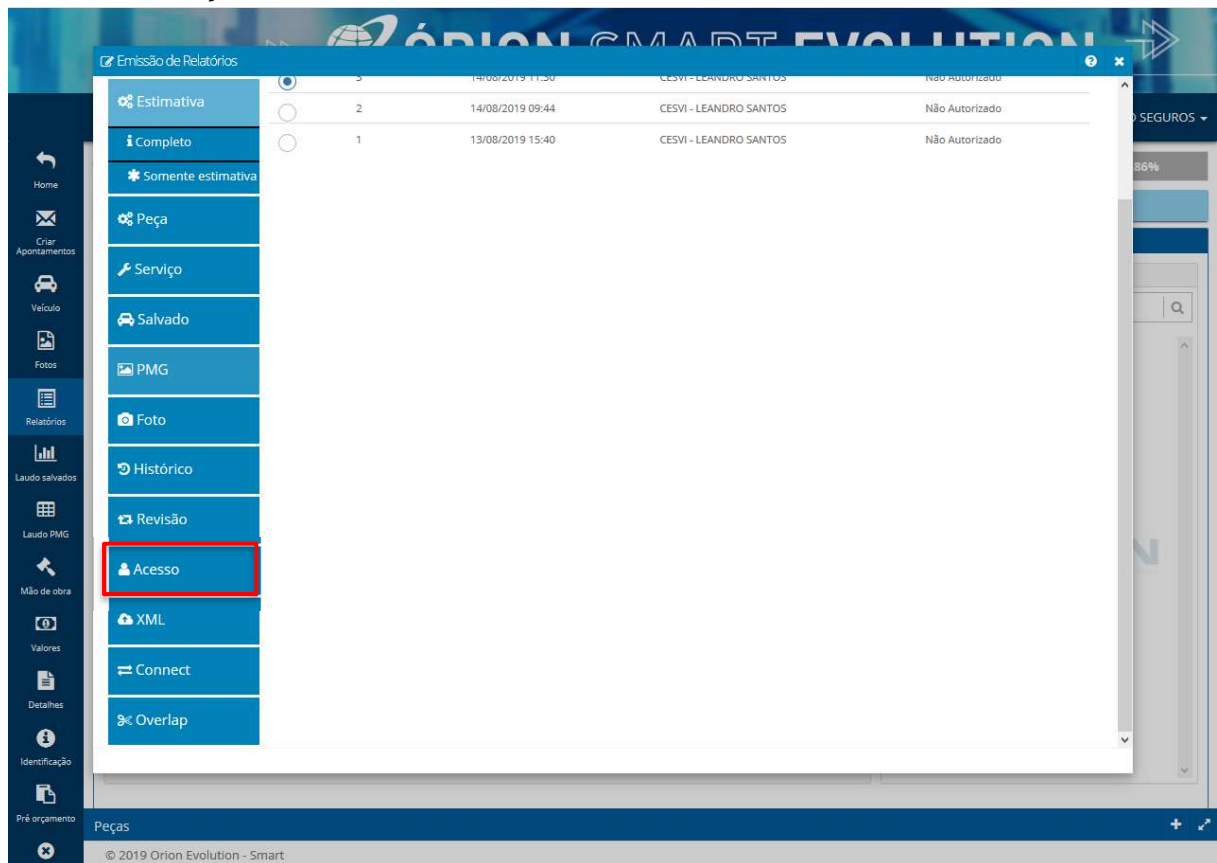
OPCIONAIS : AR-CONDICIONADO \* DESEMBAÇADOR TRASEIRO \* DIREÇÃO HIDRÁULICA \* ESPELHO RETROVISOR ELÉTRICO \* FARÓIS DE NEBLINA \* LIMPADOR VIDRO TRASEIRO \* PÁRA-CHOQUES PINTADOS \* RODAS DE LIGA-LEVE \* TRAVA ELÉTRICA DAS PORTAS \* VIDROS ELÉTRICOS DIANTEIRO \* VIDROS ELÉTRICOS TRASEIROS \*

SUBSTITUIÇÃO						
Peça	Part Number	Baremo	Tempo	Qtd.	Desc %	Preço
(A) ABSORVEDOR IMPACTOS DIANTEIRO	1SB/ 807246/ I	0,72	0,72	1	0,00000	28,37
(I) CONJUNTO ÓPTICO DIANT. DIREITO [P/N Orig.: 1S1/ 941015/M /]		1,78	2,83	1	0,00000	922,53
(X) CONJUNTO ÓPTICO DIANT. DIREITO	4S1/ 044015/M /	4,73	4,73	4	0,00000	922,53
(X) CONJUNTO ÓPTICO DIANT. ESQUERDO	4S1/ 044016/M /	4,73	4,73	4	0,00000	922,53
(A) PARA-CHOQUE DIANTEIRO - ALMA	1SB/ 807109/C /	1,50	1,50	1	0,00000	384,99
(A) PARA-CHOQUE DIANTEIRO - CAPA	1SB/ 807221/ /GRU	2,59	2,59	1	0,00000	983,05
DESMONTAGEM / MONTAGEM						
Peça	Part Number	Baremo	Tempo			
REPARAÇÃO						
Peça	Dano	Baremo	Tempo			
(A) CAPO	FORTE-A	3,92	3,92			
PINTURA						
Peça	Nível	Area ( M2 )				
(A) CAPO	DANO FORTE	1,07	100			
(A) PARA-CHOQUE DIANTEIRO - CAPA	PEÇAS NOVAS	0,88	100			

CUSTOS ADICIONAIS		
Descrição	Tempo	Valor

RESUMO DO ORÇAMENTO			
Descrição	Tempo	Valor M.O.	Custo
Mecânica	0,00	0,00	0,00
Funilaria	1,73	0,00	0,00
Tapeçaria	1,58	0,00	0,00

**XI. Relatório acesso**, mostra o usuário que acessou a vistoria (Abaixo temos imagem demonstrativa).



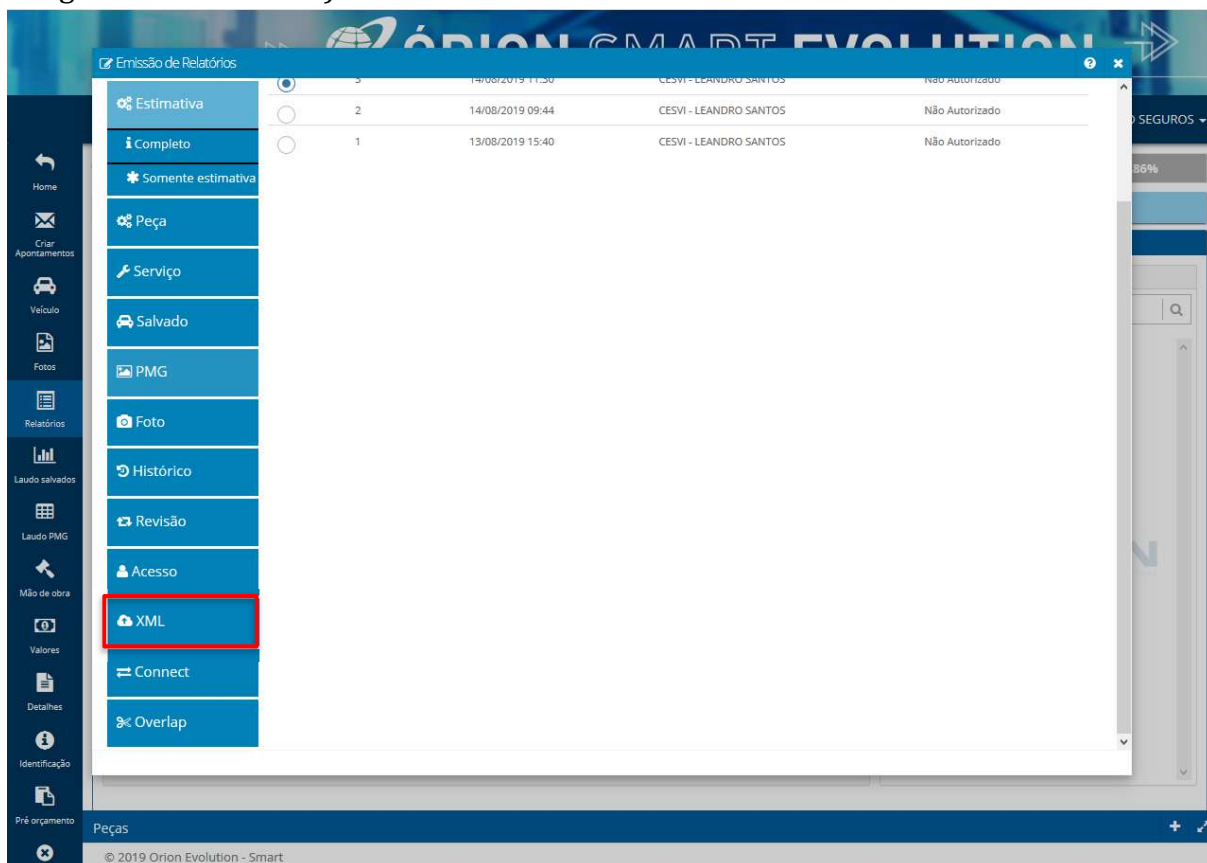
No. Aviso : 20199090 No. Sinistro : 20199090 Data Sinistro : 12/04/2019 Orçamento : 101 Revisão : 7 Natureza : Indefinido  
Perito : CESVI - LEANDRO SANTOS Classe : Segurado

Veículo : VOLKSWAGEN - UP/14 - UP 5P - SPEED 1.0 TSI TOTAL FLEX 12V - 2016 Chassi : 12s58d5s8 Placa : ALF-1234  
Combustível : Bicom bustível Cor : BRANCO Tipo de Pintura : BICAMADA KM : 234

Oficina : OFICINA MECANICA GENERAL POLIDORO LTDA CNPJ : E-Mail : liberacao@msig.com.br

ORIGEM	USUÁRIO	DATA INICIO	DATA FIM
177.11.241.52	CESVI - Adenilton	17/04/2019 17:30	
177.11.241.52	CESVI - DANILO OLIVEIRA	06/05/2019 14:53	06/05/2019 14:57
177.11.240.132	CESVI - LEANDRO SANTOS	08/05/2019 09:20	08/05/2019 09:21
177.11.240.132	CESVI - LEANDRO SANTOS	08/05/2019 07:29	
177.11.240.132	CESVI - LEANDRO SANTOS	07/05/2019 13:25	
177.11.240.132	CESVI - LEANDRO SANTOS	08/05/2019 09:23	

XII. Relatório XML é o relatório que o cliente ver numa linguagem XML (Abaixo temos imagem demonstrativa).



```

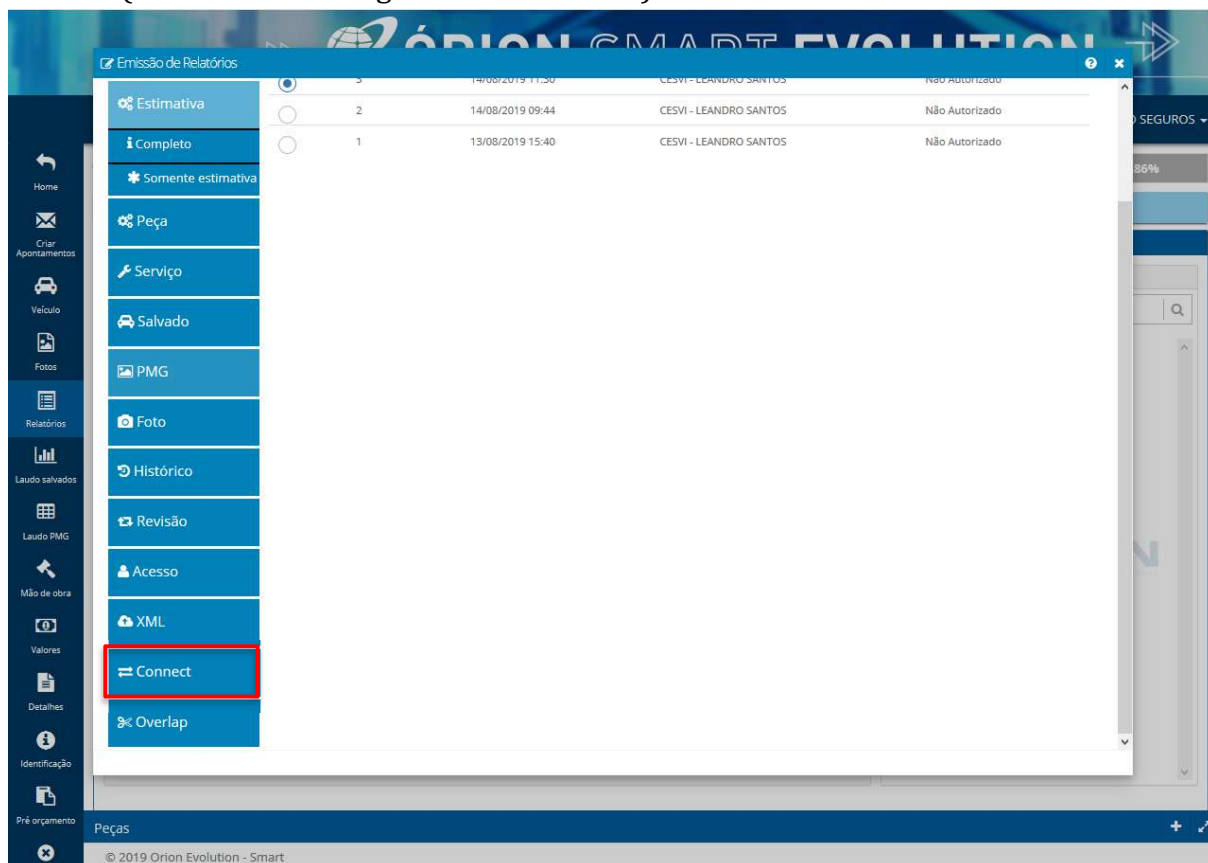
▼<RelatorioXmlFinalViewModel xmlns:i="http://www.w3.org/2001/XMLSchema-instance"
  xmlns="http://schemas.datacontract.org/2004/07/OrionOrcamentos.Application.Queries.Relatorios.ViewModels">
  ▼<DadosGerais>
    <Ano_Fabricacao>2014</Ano_Fabricacao>
    <Bairro_Ofc>JARAGUÁ</Bairro_Ofc>
    <Bairro_Segurado/>
    <Bairro_Terceiro/>
    <CEP_Segurado> </CEP_Segurado>
    <CEP_Terceiro> </CEP_Terceiro>
    <CGC_Seguradora>33.016.221/0001-07 </CGC_Seguradora>
    <CPF_Perito>337.956.248-35 </CPF_Perito>
    <Celular_Segurado/>
    <Celular_Terceiro/>
    <Cep_Ofc>02998-020</Cep_Ofc>
    <Cgc_Terceiro> </Cgc_Terceiro>
    <Chassi_Orcamentado>090720192 </Chassi_Orcamentado>
    <Chassi_Segurado>090720192 </Chassi_Segurado>
    <Chassi_Terceiro i:nil="true"/>
    <Cidade_Ofc>SÃO PAULO</Cidade_Ofc>
    <Cidade_Segurado/>
    <Cidade_Terceiro/>
    <Codigo_Carimbo>24</Codigo_Carimbo>
    <Codigo_Complemento>2</Codigo_Complemento>
    <Codigo_Veiculo_Cesvi>22775</Codigo_Veiculo_Cesvi>
    <Cor_Veiculo>VERMELHO</Cor_Veiculo>
    <Data_Hora_Sinistro>2019-07-09T12:00:00</Data_Hora_Sinistro>
    <Data_Vistoria>2019-07-09T09:14:00</Data_Vistoria>
    <Ds_Carimbo>Liberado Reparos</Ds_Carimbo>
    <Endereco_Ofc>AV. AMADOR AGUIAR, 700</Endereco_Ofc>
    <Endereco_Segurado/>
    <Endereco_Terceiro/>
    <Fim_Vigencia>2019-07-09T00:00:00</Fim_Vigencia>
    <Fone_Ofc>(11) 3948-4831</Fone_Ofc>
    <Fone_Segurado/>
    <Fone_Terceiro/>
    <Inicio_Vigencia>2019-07-09T00:00:00</Inicio_Vigencia>
    <Marca>VOLKSWAGEN</Marca>
    <Natureza_Sinistro>COLISÃO</Natureza_Sinistro>
  </DadosGerais>
</RelatorioXmlFinalViewModel>

```





**XIII. Relatório connect** é o relatório que o cliente consegue visualizar a transmissão da vistoria (Abaixo temos imagem demonstrativa).



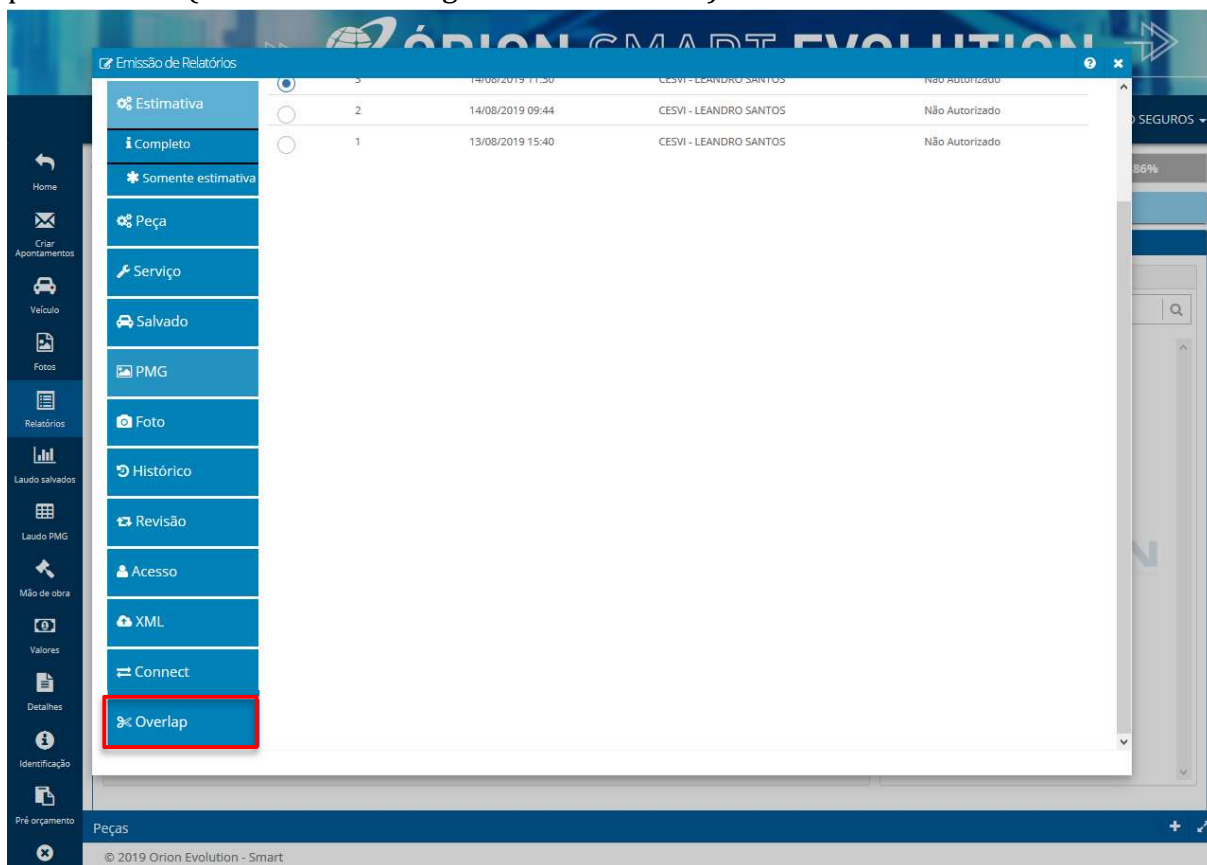
No. Aviso : 20199090 No. Sinistro : 20199090 Data Sinistro : 12/04/2019 Orçamento : 101 Revisão : 7 Natureza : Indefinido  
Perito : CESVI - LEANDRO SANTOS Classe : Segurado

Veículo : VOLKSWAGEN - UP/14 - UP 5P - SPEED 1.0 TSI TOTAL FLEX 12V - 2016 Chassi : 12s58d5s8 Placa : ALF-1234  
Combustível : Bicomcombustível Cor : BRANCO Tipo de Pintura : BICAMADA KM : 234

Oficina : OFICINA MECANICA GENERAL POLIDORO LTDA CNPJ : E-Mail : liberacao@msig.com.br

PROCESSO	STATUS	USUÁRIO	ERRO
06/05/2019 14:52:11	DISTRIBUICAO	CESVI - DANILO OLIVEIRA	
17/04/2019 17:29:19	DISTRIBUICAO	CESVI - Adenilton	

**XIV. Relatório overlap** é o relatório que o cliente consegue visualizar os overlaps realizados pelo sistema (Abaixo temos imagem demonstrativa).



No. Aviso : AV/20190000010862 No. Sinistro : 25072019 Data Sinistro : 25/07/2019 Orçamento : 101 Revisão : 1 Natureza : Colisao  
 Classe : Segurado No.Apólice : APO20190000010862 Franquia : 0,00 Importância Segurada : 0,00  
 Perito : 2001 HP Serviços Autom. Ltda

Veículo : 25072019 Chassi : 9P25072019092438 Placa : fad-5444  
 Combustível : Bicomustível Cor : VERMELHO Tipo de Pintura : BICAMADA KM : 564 Valor de Mercado : 53.880,00 (%) Reparação : 2.70

Chassi Segurado : 9P25072019092438  
 Segurado :  
 Endereço :  
 Telefone :

Oficina : 2001 HP Serviços Autom. Ltda CNPJ : 61.069.613/0001-70 Cidade : São Paulo - SP  
 Endereço : Rua Climaco Barbosa, 755 Contato : . Telefone : (11) 2273-9655 E-Mail : arlmeneses@cesvibrasil.com.br

Substituição							
Peça	Fornecimento	Part Number	Baremo	Tempo	Qtd.	Desc %	Preço
CONJUNTO ÓPTICO DIANT. ESQUERDO		51901498	0,42	0,42	1	0,00	1050,50
(PD) LÂMPADA DE 1 PÓLO DIANTEIRA			0,04	0,04	4	0,00	0,00
(PD) LÂMPADA PRINCIPAL DO FAROL ESQUERDO			0,06	0,06	4	0,00	0,00
(PD) LÂMPADA SECUNDÁRIA DO FAROL ESQUERDO			0,04	0,04	1	0,00	0,00
(PD) PÁRA-CHOQUE DIANTEIRO - CAPA			0,55	0,55	1	0,00	0,00
Reparação							
Peça	Fornecimento	Baremo	Tempo	Qtd.	Desc %	Preço	
Pintura							
Peça		Baremo	Tempo	Qtd.	Desc %	Preço	
CAPÔ		3,82	3,82	1	0,00	0,00	
(PD) BATENTES DO CAPÔ		0,09	0,09	1	0,00	0,00	
(PD) FORRAÇÃO DO CAPÔ		0,09	0,09	1	0,00	0,00	
PORTA DIANTEIRA DIREITA		2,99	2,99	1	0,00	0,00	
(PD) ACABAMENTO EXTERNO PORTA DIANT. DIREITA		0,10	0,10	1	0,00	0,00	
(PD) ALTO-FALANTE PORTA DIANT. DIR		0,05	0,05	1	0,00	0,00	
(PD) CHICOTE DA PORTA DIANTEIRA DIREITA		0,20	0,20	1	0,00	0,00	
(PD) CONJ. TRINCO INT ELÉT PORTA DIANT. DIR		0,20	0,20	1	0,00	0,00	
(PD) ESPELHO RETROVISOR DIREITO		0,05	0,05	1	0,00	0,00	
(PD) ESPELHO RETROVISOR ELÉTRICO DIREITO		0,05	0,05	1	0,00	0,00	
(PD) FECHADURA DA PORTA DIANTEIRA DIREITA		0,19	0,19	1	0,00	0,00	
(PD) FORRAÇÃO DA PORTA DIANTEIRA DIREITA		0,12	0,12	1	0,00	0,00	
(PD) GUARNIÇÃO DO VIDRO DA PORTA DIANT. DIR.		0,27	0,27	1	0,00	0,00	
(PD) GUIA DO VIDRO - PORTA DIANT. DIR		0,09	0,09	1	0,00	0,00	
(PD) LIMITADOR ABERT. PORTA DIANT. DIR		0,09	0,09	1	0,00	0,00	
(PD) MAÇANETA EXTERNA PORTA DIANT DIR		0,07	0,07	1	0,00	0,00	
(PD) MAÇANETA INTERNA PORTA DIANT. DIREITA		0,12	0,12	1	0,00	0,00	
(PD) MEMBRANA PLÁSTICA PORTA DIANT. DIR		0,10	0,10	1	0,00	0,00	
(PD) MOLDURA RETROVISOR DIR		0,04	0,04	1	0,00	0,00	
(PD) MÁQUINA VIDRO ELÉTRICO DIANT. DIR		0,20	0,20	1	0,00	0,00	
(PD) PESTANA DO VIDRO - PORTA DIANT. DIR		0,15	0,15	1	0,00	0,00	
(PD) VIDRO PORTA DIANT. DIR		0,05	0,05	1	0,00	0,00	

## 17. FINALIZAR SINISTRO




---

Ao clicar no item “**Finalizar Sinistro**” o sistema abre uma tela com um check-list da vistoria, carimbo e observação.

O campo check-list possui alguns itens que são:

- **Fotos:** Sistema verifica se há foto no orçamento;
- **Mão de obra:** Sistema verifica se há mão de obra cadastrada;
- **Fechar ponto de impacto:** Caso haja ponto de impacto o sistema verificar se o mesmo foi finalizado.
- **Laudo de salvados:** Sistema verifica se o laudo de salvados está preenchido.

No check-list também temos disponíveis alguns sinalizadores que são:

-  **OK**
-  **Pendente (Não Obrigatório)**
-  **Pendente (Obrigatório)**

*Obs.: Caso a vistoria seja de uma seguradora, quando o cliente clicar no item “finalizar sinistro”, ele deverá escolher o carimbo desejado e clicar em “confirmar”, automaticamente a vistoria será encaminhada a seguradora de origem, desta forma caso seja necessário alguma mudança no orçamento o cliente deverá entrar em contato com a Cia e solicitar a devolução da vistoria.*

## Encerrar todos os pontos de impacto

Para que o orçamento retorne com sucesso ao corporativo da seguradora, sempre que o mesmo tiver ponto de impacto, este campo (encerrar todos os pontos de impacto) deverá ser selecionado (conforme imagem abaixo).

**Finalizar sinistro**

Check-list	Status
Fotos	✓
Mão de obra	!
Fechar ponto de impacto	✓
Laudo de salvados	✓

Carimbo  
Selecione...

Observação

☐ Encerrar todos os pontos de impacto e enviar o orçamento

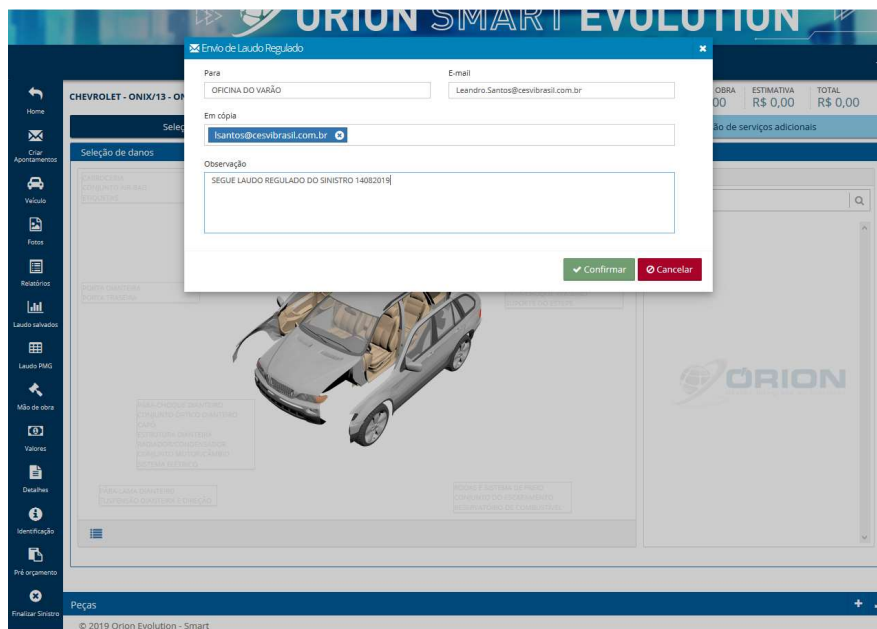
Confirmar Cancelar



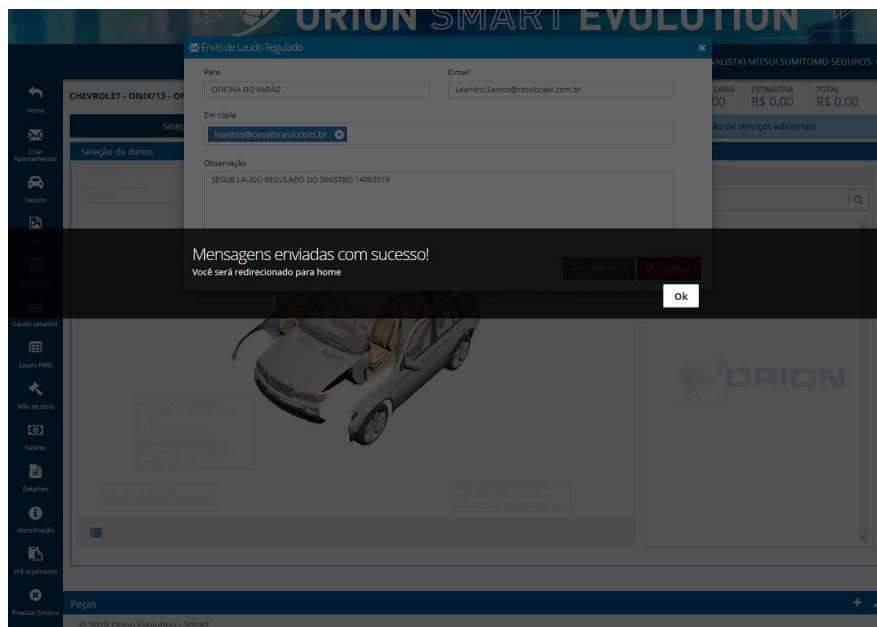
## Envio de laudo regulado

Ao finalizar um sinistro, se a oficina cadastrada não for uma oficina imagem, o sistema irá habilitar o uma tela para que esta oficina receba uma cópia do orçamento regulado pela seguradora (conforme imagem abaixo).

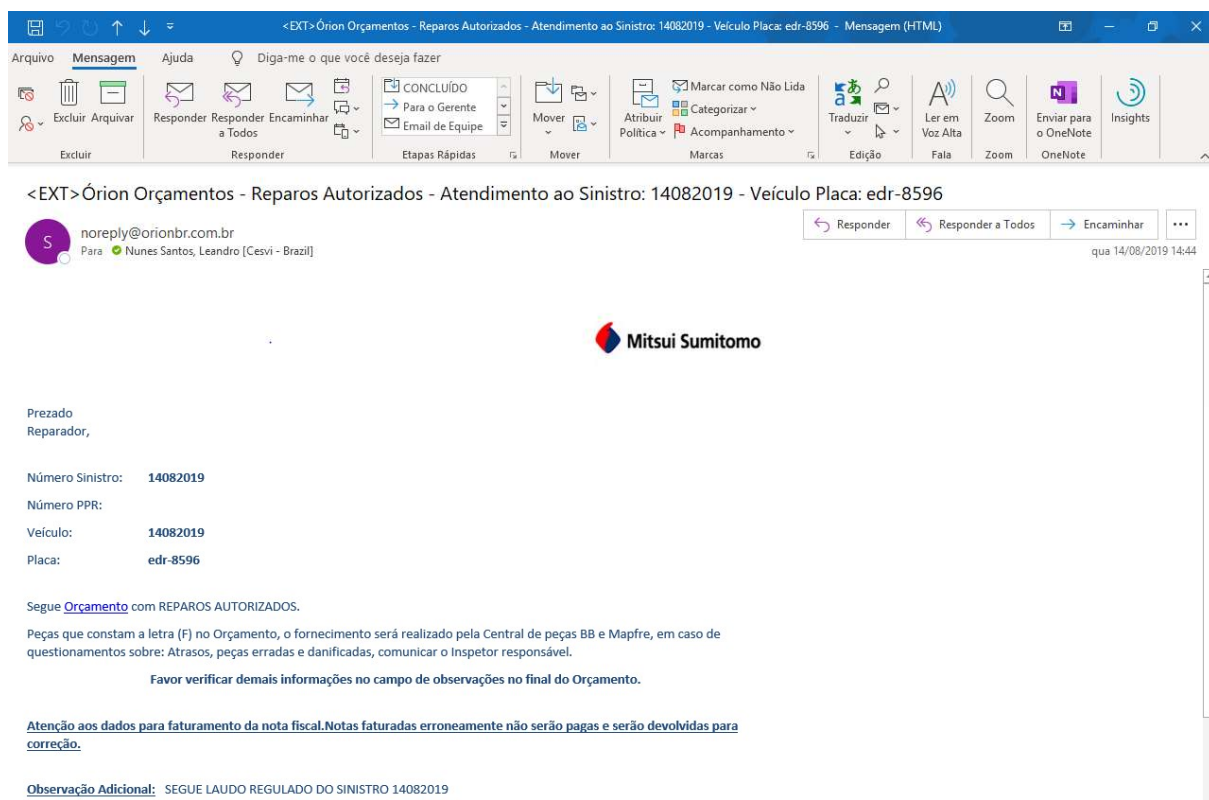
Nesta tela o usuário poderá alterar o e-mail que receberá o laudo reguladora e inserir um novo e-mail como cópia para receber o laudo regulado.



Após clicar no botão “confirmar” o sistema emitirá a mensagem abaixo e retornará para a home.



Após realizar o passo anterior a oficina receberá um e-mail (conforme exemplo abaixo).



## 18. HOME

Ao clicar no botão “home” é utilizado quando o cliente abriu alguma vistoria, porém a vistoria aberta não é a vistoria a ser trabalhada no momento, então ele clica no item “home” e consegue voltar para a agenda de visitas para entrar na vistoria correta (Abaixo temos imagens demonstrativas).

The screenshot shows the ORION SMART EVOLUTION software interface. The top header displays the company name and logo. Below it, a navigation sidebar on the left contains icons for Home, Criação de Apontamentos, Veículo, Fotos, Relatórios, Laudo salvado, Laudo PNG, Mão de obra, Valores, Distâncias, Identificação, and Pré-orçamento. The 'Home' button is highlighted with a red box. The main area shows a car model with various damage selection options and a list of parts on the right. The bottom navigation bar includes links for Home, Novo sinistro, Roteiro de visitas, Consulta de peças, Help Desk, and Ajuda.

### Agenda

Em Orçamento	Fechados	Regulados
7	19	0

Chassi	Placa	Veículo	Nº Aviso	Nº Sinistro	Oficina	Vistoria	Tipo	Origem	Orçamento	SLA
Chassi	Placa	Veículo	Nº Aviso	Nº Sinistro	Oficina		To	Origem	To	1
0			0	14092018	CESVI - LEAN...	14/09/2018 00:00:00	Segurado	ORION SEGU...	NAO	
110720192	EDR-8594	110720192	110720192	110720192	CESVI - LEAN...	11/07/2019 00:00:00	Segurado	MITSUMI SUMI...	NAO	
9P09072019...		CORSA	AVI20190000...	SIN2019000...	CESVI - LEAN...	09/07/2019 00:00:00	Segurado	PARTICULAR	NAO	
9P14920182...	CSV-2081	OK	0	0	CESVI - LEAN...	14/09/2018 00:00:00	Segurado	PARTICULAR	SIM	
9P28112018...	CSV-2018	teste	0	28112018	CESVI - LEAN...	28/11/2018 00:00:00	Segurado	PARTICULAR	SIM	
LEANDRO	DPG-9085	LEANDRO	LEANRO	LEANDRO	CESVI - LEAN...	10/07/2019 00:00:00	Segurado	MITSUMI SUMI...	SIM	
TMP5201900...		teste	AVI20190000...	SIN2019000...	CESVI - LEAN...	15/08/2019 00:00:00	Segurado	PARTICULAR	NAO	

Mostrando 10 entradas por página

Mostrando de 1 até 7 de 7 registros

## 19. PONTO DE IMPACTO

O Órion Orçamentos possibilita a criação de dois ou mais orçamentos distintos para um mesmo sinistro e no mesmo veículo, funcionalidade denominada “**ponto de impacto**”, que é aplicável para que os orçamentistas, peritos e analistas possam elaborar orçamentos de distintas regiões de um mesmo veículo, elencando as peças e custos de reparos separados de acordo com cada cenário.

The screenshot displays the 'ÓRION SMART EVOLUTION' web application interface. At the top, there is a navigation bar with links: Home, Novo sinistro, Roteiro de visitas, Consulta de peças, Help Desk, Ajuda, and a user profile for CESVI - LEANDRO. Below the navigation bar, the 'Agenda' section shows three summary boxes: 'Em Orçamentação' (7), 'Fechados' (19), and 'Regulados' (0). The main part of the interface is a table with columns: Chassi, Placa, Veículo, N° Aviso, N° Sinistro, Oficina, Vistoria, Tipo, Origem, Orçamento, and SLA. The table contains several rows of data. A dropdown menu is open for the first row, showing options: 'Abrir', 'Ver relatórios', 'Novo ponto de impacto' (highlighted with a red box), 'Informações aviso', and 'Customização Mapfre'. At the bottom, there is a pagination bar showing 'Mostrando 10 entradas por página' and 'Mostrando de 1 até 7 de 7 registros'.

Chassi	Placa	Veículo	N° Aviso	N° Sinistro	Oficina	Vistoria	Tipo	Origem	Orçamento	SLA
0			0	14092018	CESVI - LEAN...	14/09/2018 00:00:00	Segurado	ORION SEGU...	NAO	
110720192	EDR-8594	110720192	110720192	110720192	CESVI - LEAN...	11/07/2019 00:00:00	Segurado	MTSUI SUMI...	NAO	
9P09072019...		CORSA	AVI20190000...	SIN2019000...	CESVI - LEAN...	09/07/2019 00:00:00	Segurado	PARTICULAR	NAO	
9P14920182...	CSV-2081	OK	0	0	CESVI - LEAN...	14/09/2018 00:00:00	Segurado	PARTICULAR	SIM	
		teste	0	28112018	CESVI - LEAN...	28/11/2018 00:00:00	Segurado	PARTICULAR	SIM	
		LEANDRO	LEANDRO	LEANDRO	CESVI - LEAN...	10/07/2019 00:00:00	Segurado	MTSUI SUMI...	SIM	
		teste	AVI20190000...	SIN2019000...	CESVI - LEAN...	15/08/2019 00:00:00	Segurado	PARTICULAR	NAO	

Figura 1 Botão Ponto de Impacto

## 19.1 CRIANDO PONTO DE IMPACTO

Ao clicar no botão “Ponto de Impacto”, um campo será disponibilizado para nomear o novo ponto criado, para concluir basta clicar em “Confirmar”.

The screenshot displays the ORION SMART EVOLUTION web application. A modal window titled "Novo Ponto de Impacto" is open, allowing the user to create a new impact point. The modal contains a text input field with the value "LATERAL TRAS. LD" and two buttons: "Confirmar" (green) and "Cancelar" (red).

The background interface includes a navigation bar with links like Home, Novo sinistro, Roteiro de visitas, and Consulta de peças. Below this is an "Agenda" section with three cards: "Em Orçamentação" (7), "Fechados" (19), and "Regulados" (0). At the bottom is a table with columns for Chassi, Placa, Veículo, N° Aviso, N° Sinistro, Oficina, Vistoria, Tipo, Origem, Orcamento, and SLA. The table lists several records, including one for "LEANDRO" with a "DPG-9085" license plate.

Chassi	Placa	Veículo	N° Aviso	N° Sinistro	Oficina	Vistoria	Tipo	Origem	Orcamento	SLA
0			0	14092018	CESVI - LEAN...	14/09/2018 00:00:00	Segurado	ORION SEGU...	NAO	
110720192	EDR-8594	110720192	110720192	110720192	CESVI - LEAN...	11/07/2019 00:00:00	Segurado	ITSUI SUMI...	NAO	
9P09072019...		CORSA	AVI20190000...	SIN2019000...	CESVI - LEAN...	09/07/2019 00:00:00	Segurado	PARTICULAR	NAO	
9P14920182...	CSV-2081	OK	0	0	CESVI - LEAN...	14/09/2018 00:00:00	Segurado	PARTICULAR	SIM	
9P28112018...	CSV-2018	teste	0	28112018	CESVI - LEAN...	28/11/2018 00:00:00	Segurado	PARTICULAR	SIM	
LEANDRO	DPG-9085	LEANDRO	LEANDRO	LEANDRO	CESVI - LEAN...	10/07/2019 00:00:00	Segurado	ITSUI SUMI...	SIM	
TMP5201900...		teste	AVI20190000...	SIN2019000...	CESVI - LEAN...	15/08/2019 00:00:00	Segurado	PARTICULAR	NAO	

Figura 2 Criando um Ponto de Impacto



Abrindo o sinistro, será possível visualizar todos os pontos de impactos já criados.

The screenshot displays the ORION SMART EVOLUTION web application. The header features the company logo and navigation links: Home, Novo sinistro, Distribuição, Consulta de peças, Dashboard, Help Desk, and Ajuda. The user is logged in as CESVI - LEANDRO SANTOS.

Below the header, the 'Agenda' section shows three statistics:
 

- Em Orçamentação: 7
- Fechados: 19
- Regulados: 0

The main table lists claims with columns: Chassi, Placa, Veículo, N° Aviso, N° Sinistro, Agendamento, Seguradora, Situação, and SLA. The first row shows a claim with Chassi 14082019, Placa edr-8596, Veículo 14082019, N° Aviso 14082019, N° Sinistro 14082019, Agendamento 14/08/2019, Seguradora MITSUI SUMITOMO, Situação Sendo Real..., and SLA 36%.

A context menu is open over the first row, showing options:
 

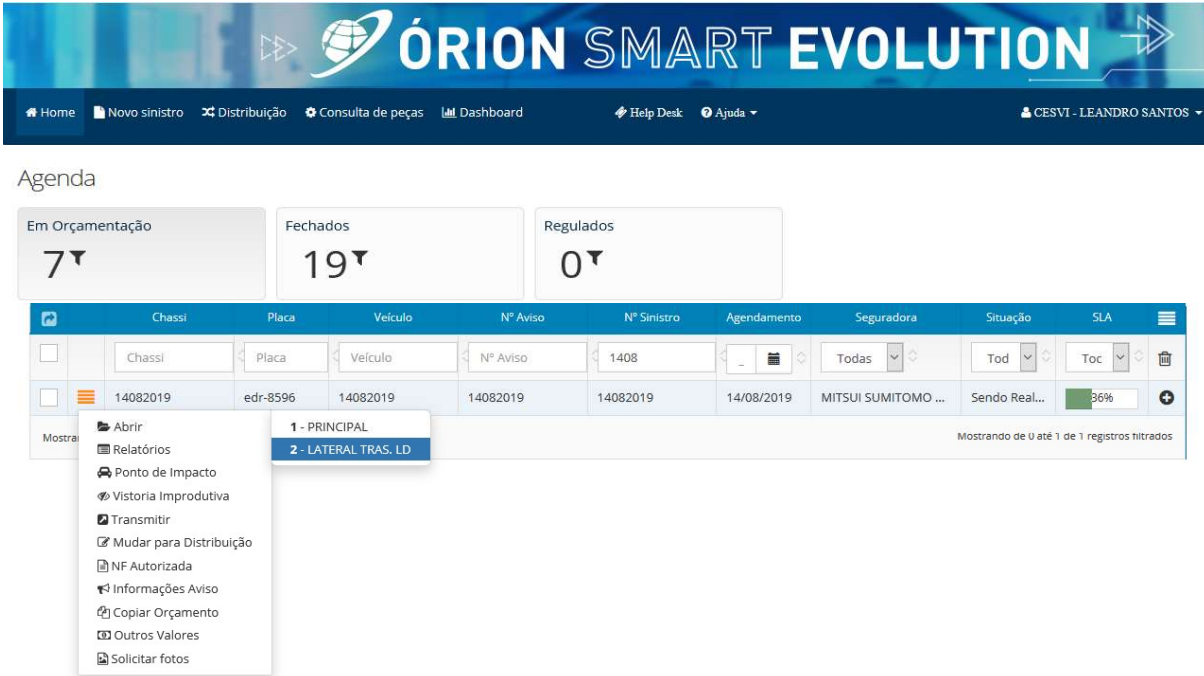
- Abrir
- Relatórios
- Ponto de Impacto
- Vistoria Improdutiva
- Transmitir
- Mudar para Distribuição
- NF Autorizada
- Informações Aviso
- Copiar Orçamento
- Outros Valores
- Solicitar fotos

 The menu also highlights '1 - PRINCIPAL' and '2 - LATERAL TRAS. LD'.

Figura 3 Pontos de Impactos Criados

## 19.2 FECHANDO PONTO DE IMPACTO

No Orion cada ponto de impacto possui um carimbo de liberação independente, o que possibilita a aprovação parcial de um sinistro, dividido em pontos de impactos diferentes.



The screenshot displays the Orion Smart Evolution web application. At the top is a navigation bar with links: Home, Novo sinistro, Distribuição, Consulta de peças, Dashboard, Help Desk, and Ajuda. The user is logged in as CESVI - LEANDRO SANTOS. Below the navigation bar is the 'Agenda' section, which shows three summary boxes: 'Em Orçamento' (7), 'Fechados' (19), and 'Regulados' (0). Below these is a table with columns: Chassi, Placa, Veículo, Nº Aviso, Nº Sinistro, Agendamento, Seguradora, Situação, and SLA. The table contains one row of data. A context menu is open over the first row, showing options: Abrir, Relatórios, Ponto de Impacto, Vistoria Improdutiva, Transmitir, Mudar para Distribuição, NF Autorizada, Informações Aviso, Copiar Orçamento, Outros Valores, and Solicitar fotos. The menu also shows '1 - PRINCIPAL' and '2 - LATERAL TRAS. LD'.

	Chassi	Placa	Veículo	Nº Aviso	Nº Sinistro	Agendamento	Seguradora	Situação	SLA
<input type="checkbox"/>	14082019	edr-8596	14082019	14082019	14082019	14/08/2019	MITSUI SUMITOMO ...	Sendo Real...	36%

Figura 4 Ponto Principal

## A) Escolha do Carimbo

**Finalizar sinistro**

Check-list	Status
Fotos	✓
Mão de obra	!
Fechar ponto de impacto	!
Laudo de salvados	✓

Carimbo  
Of Imagem Realiz. Não Liberada

Observação

☒ Encerrar todos os pontos de impacto e enviar o orçamento

✓ Confirmar    ✗ Cancelar

Figura 5 Inserindo Carimbo

B) No relatório do orçamento é possível observar qual ponto foi fechado.

No. Aviso : AVI20190000010862 No. Sinistro : 25072019 Data Sinistro : 25/07/2019 Orçamento : 103 Revisão : 1 Natureza : Colisao  
Classe : Segurado No.Apólice : APO20190000010862 Franquia : 0,00 Importância Segurada : 0,00  
Regulador : 2001 HP Serviços Autom. Ltda

Veículo : 25072019 Chassi : 9P25072019092438 Placa : fad-5444  
Combustível : Bicomustível Cor : VERMELHO Tipo de Pintura : BICAMADA KM : 564 Valor de Mercado : 53.880,00  
(%) Reparação / Valor de Mercado : 0,00 (%) Reparação / Importância Segurada : 0,00

Chassi Segurado : 9P25072019092438

Segurado :

Endereço :

Telefone :

Oficina : 2001 HP Serviços Autom. Ltda CNPJ : 61.069.613/0001-70 Cidade : São Paulo - SP

Endereço : Rua Climaco Barbosa, 755 Contato : . Telefone : (11) 2273-9655 E-Mail : arlmeneses@cesvibrasil.com.br

Salvo em: 31/07/2019 09:40

PONTO DE IMPACTO : LATERAL TRAS. LD

AUTORIZADO : NÃO

OPCIONAIS : PÁRA-CHOQUES PINTADOS \*

SUBSTITUIÇÃO								
Peça	Fornecimento	Part Number	Baremo	Tempo	Qtd.	Preço Bruto	Desc %	Preço
DESMONTAGEM / MONTAGEM								
Peça	Part Number		Baremo	Tempo				
REPARAÇÃO								
Peça	Dano		Baremo	Tempo				
PINTURA								
Peça	Nível		Área(m²)		% Sup			
CUSTOS ADICIONAIS								
Descrição					Tempo	Preço		
RESUMO DO ORÇAMENTO								
Descrição					Tempo	Valor M.O.	Custo	
Mecânica					0,00	0,00	0,00	
Funilaria					0,00	0,00	0,00	
Tapeçaria					0,00	0,00	0,00	
Vidraçaria					0,00	0,00	0,00	
Elétrica					0,00	0,00	0,00	
Pintura					0,00	0,00	0,00	
Total Mão Obra					0,00		0,00	
VALORES ACRESCIDOS								

Figura 6 Orçamento do ponto de impacto criado

Também é possível encerrar todos os **"Pontos de Impactos"** com um único carimbo de uma única vez selecionando o campo **"Encerrar todos os pontos de impacto e enviar o orçamento"**

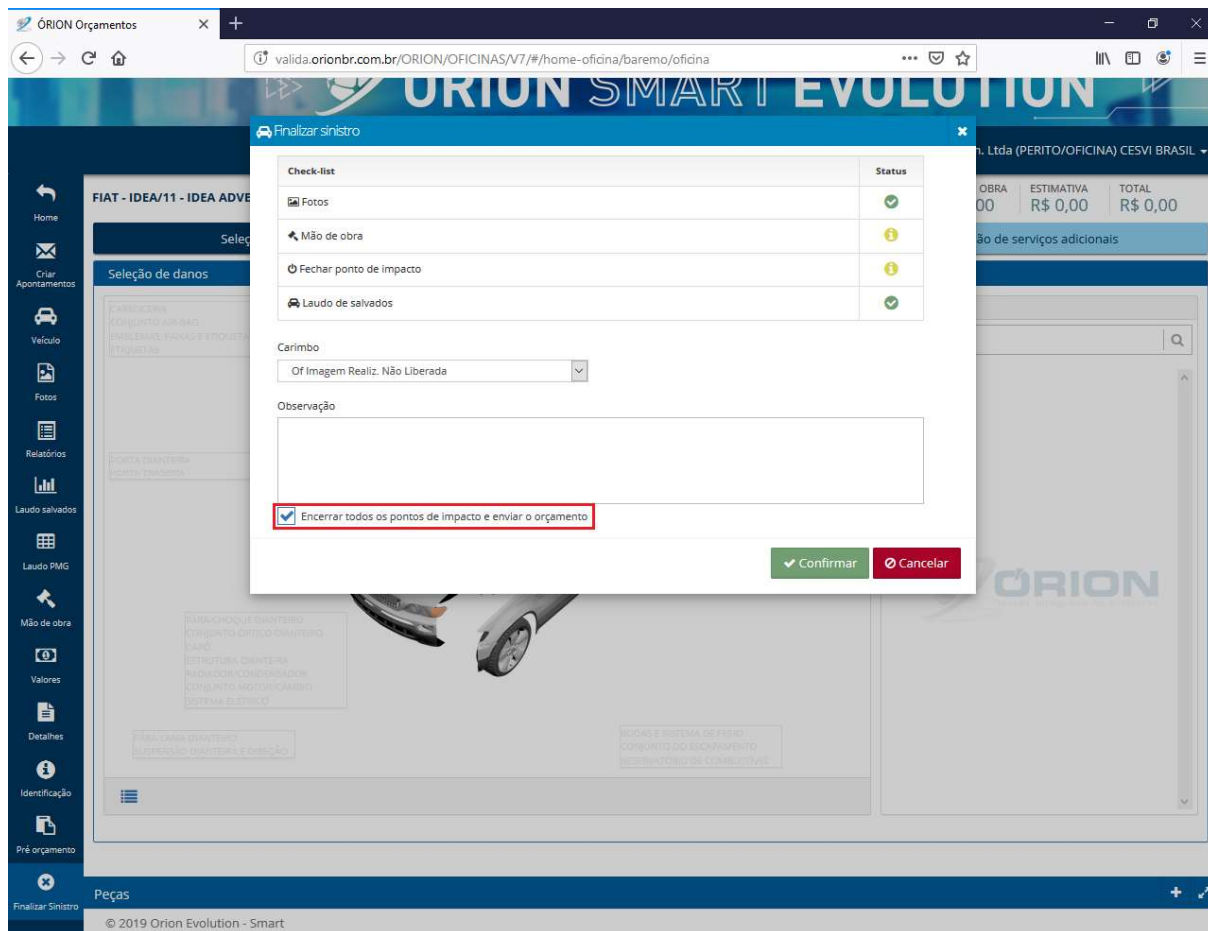


Figura 7 Encerrando todos os Pontos de Impactos



## 20. ÓRION SMART

A funcionalidade SMART está disponível na ferramenta Órion Orçamentos para acelerar o processo de regulação do Sinistro, proporcionando agilidade, além da redução de custos e de tempo.

### 20.1 INICIANDO UM ORÇAMENTO NO ÓRION SMART

Após entrar no sistema, o usuário deverá localizar a vistoria que será realizada, abrir a mesma e efetuar o cadastro do veículo (conforme imagem abaixo).

**Dados do Veículo**

**Veículo:** CORSA HATCH PREMIUM 1.4 ECONOFLEX

Categoria: CARRO Marca: CHEVROLET

Modelo: CORSA/02 - CORSA SP Versão: PREMIUM 1.0 MPFI 8V

Ano: 2005 Combustível: Bicombustível

Cor: VERMELHO Pintura: BICAMADA Chassi corrigido: 115DF4WFD5

Placa: DPG-9085 Quilometragem: 11222 Valor de mercado: R\$ 16.091,1

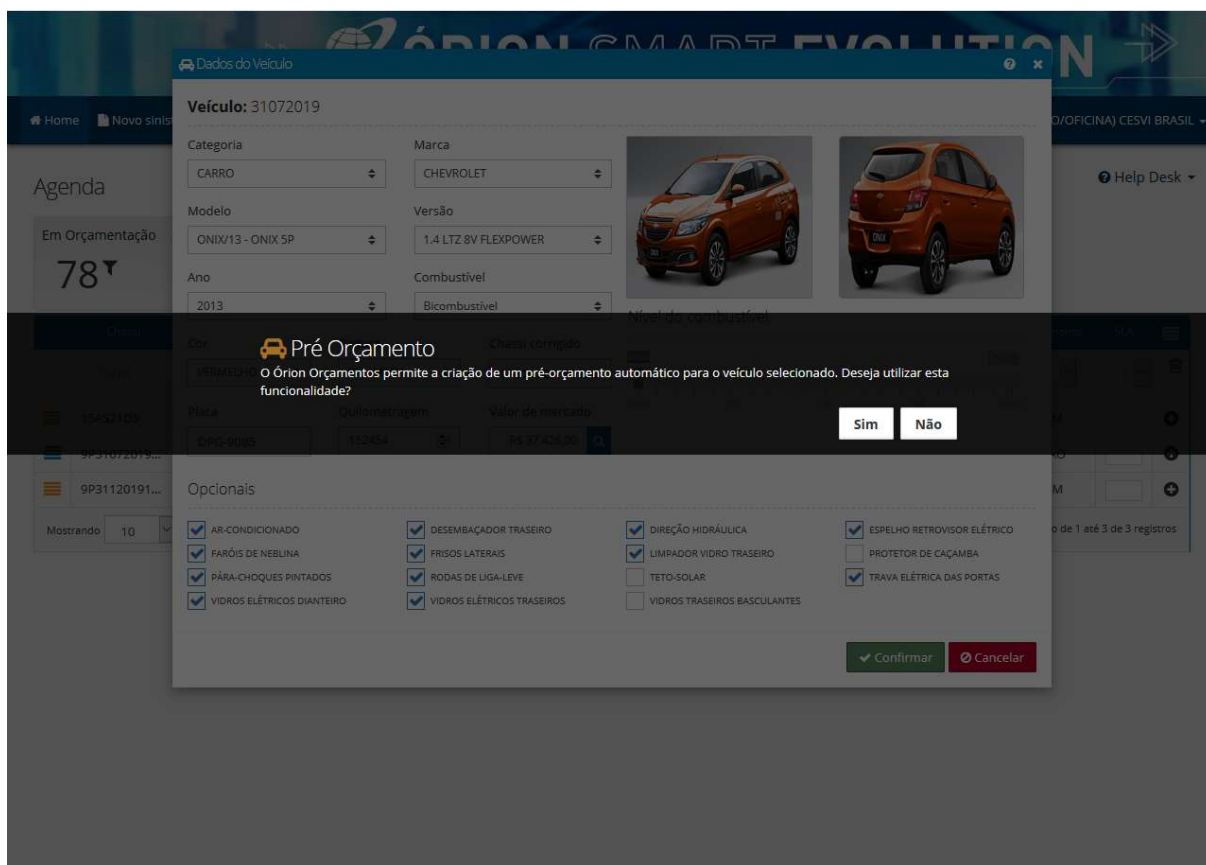
Nível do combustível: [Gauge]

**Opcionais**

- ☒ AR-CONDICIONADO
- ☒ DESEMBACADOR TRASEIRO
- ☒ DIREÇÃO HIDRÁULICA
- ☒ ESPELHO RETROVISOR ELÉTRICO
- ☒ FARÓIS DE NEBLINA
- ☐ FRISOS LATERAIS
- ☒ LIMPADOR VIDRO TRASEIRO
- ☐ PARTIDA MANUAL
- ☐ PROTETOR DE CAÇAMBA
- ☒ PÁRA-CHOQUES PINTADOS
- ☒ RODAS DE LIGA-LEVE
- ☐ TETO-SOLAR
- ☒ TRAVA ELÉTRICA DAS PORTAS
- ☒ VIDROS ELÉTRICOS DIANTEIRO
- ☒ VIDROS ELÉTRICOS TRASEIROS
- ☐ VIDROS TRASEIROS BASCULANTES

**Confirmar** **Cancelar**

Ao finalizar o cadastro do veículo e clicar no botão “confirmar”, caso o veículo possua a opção de realizar um pré-orçamento, irá abrir um pou-up com a seguinte informação: *“O Órion Orçamentos permite a criação de um pré-orçamento automático para o veículo selecionado. Deseja utilizar esta funcionalidade?”* (Conforme imagem abaixo).



Ao clicar no botão “**sim**”, o sistema abrirá a tela de pré-orçamento (Conforme imagem abaixo).

The screenshot displays the 'ORION SMART EVOLUTION' software interface. At the top, the header shows the company name and a dropdown menu for '2001 HP Serviços Autom. Ltda (PERITO/OFFICINA) CESVI BRASIL'. Below the header, a navigation bar includes icons for 'Mão de obra', 'Comparar Orçamento', 'Relatório', 'Atualizar', and 'Cancelar'.

The main workspace is titled 'CHEVROLET - ONIX/13 - ONIX 5P - 1.4 LTZ 8V FLEXPAPER - 2013 - dpg-9085'. It features a central 3D model of a silver car with its trunk open. Surrounding the car are several boxes containing lists of parts and components, such as 'CABRIOCERVA', 'LATERAL TRASEIRA', 'PARA-CHOQUE DIANTEIRO', and 'ESTRUTURA TRASEIRA'. To the right of the car model is a 'Lista de peças' (Parts List) section with a search bar and a list of descriptions.

At the bottom of the main workspace, there are two buttons: 'Calcular pré orçamento' (Calculate pre-budget) and 'Limpar pré-orçamento' (Clear pre-budget). The footer of the interface shows 'Peças' and '© 2019 Orion Evolution - Smart'.

## 20.2 REALIZANDO UM ORÇAMENTO NO ÓRION SMART

Para iniciar a montagem de um **pré-orçamento**, o usuário selecionar a região do veículo desejada e clicar nos conjuntos desejados e em seguida clicar em “**calcular pré-orçamento**” (Conforme imagem abaixo).

The screenshot displays the 'ÓRION SMART EVOLUTION' software interface. At the top, the vehicle model is identified as 'CHEVROLET - ONIX/13 - ONIX 5P - 1.4 LTZ 8V FLEXPAPER - 2013 - dpg-9085'. Summary statistics show 'PEÇAS R\$ 0,00', 'MAO DE OBRA R\$ 0,00', 'ESTIMATIVA R\$ 0,00', 'TOTAL R\$ 0,00', and a progress of '0%'. The main workspace is titled 'Seleção de danos' and features a 3D model of a car with various body panels highlighted in yellow. Callout boxes list components for different areas: Frontal (PARA-CHOQUE DIANTEIRO, CONJUNTO ÓPTICO DIANTEIRO, CAPÔ, ESTRUTURA DIANTEIRA, RADIADOR/CONDENSADOR, CONJUNTO MOTOR/CÂMBIO, SISTEMA ELÉTRICO), Side (LATERAL TRASEIRA, CONJUNTO ÓPTICO TRASEIRO, ILUMINAÇÃO TRASEIRA), Rear (PARA-BRISA, TETO, BANCOS, REVESTIMENTO INTERIOR, PAINEL DE INSTRUMENTOS E CONSOLE), and Rear Structure (ESTRUTURA TRASEIRA, TANQUE TRASEIRO, LUGAR TRASEIRO, PARA-CHOQUE TRASEIRO, ILUMINAÇÃO DO ESTOPE). A 'Lista de peças' (Parts List) on the right contains a search bar and a list of parts with IDs, such as '008 - ANEL ISOLANTE DA HASTE', '009 - ASSENTO DA HASTE DO CAPÔ', '012 - BATERIA LATERAL DO CAPÔ', '013 - BATERIAS DO CAPÔ', '023 - BOCAL DO RESERVATÓRIO DO LAVADOR', '026 - BOMBA ELÉTRICA LAVADOR P/ BRISA', '014 - CABO DO CAPÔ', '009 - CAPA DE FAROL', '015 - CAPA FIAÇÃO DO CABO', '001 - CAPÔ', '003 - CHICOTE PARA CHOQUE DIANTEIRO', '0 - COBERTURA INFERIOR DIREITA DO PARA CHOQUE', '0 - COBERTURA INFERIOR ESQUERDA DO PARA CHOQUE', '002 - CONJUNTO ÓPTICO DIANT. DIREITO', '001 - CONJUNTO ÓPTICO DIANT. ESQUERDO', and '005 - PARA-CHOQUE DIANTEIRO FIB'. At the bottom, buttons for 'Calcular pré orçamento' and 'Limpar pré-orçamento' are visible. The footer indicates '© 2019 Orion Evolution - Smart'.

Ao clicar no botão “**calcular pré-orçamento**” o sistema irá trazer as peças mais substituídas, reparadas e pintadas automaticamente do veículo cadastrado (Conforme imagem abaixo).

**ORION SMART EVOLUTION**

2001 HP Serviços Autom. Ltda (PERITO/OFICINA) CESVI BRASIL

CHEVROLET - ONIX/13 - ONIX 5P - 1.4 LTZ 8V FLEXPOWER - 2013 - dpq-9085

PEÇAS R\$ 2.650,04 MAO DE OBRA R\$ 343,39 ESTIMATIVA R\$ 0,00 TOTAL R\$ 2.993,43 0%

Seleção de danos

Seleção de danos

Carroceria  
Conjunto Air-Bag  
Emblemas, Faixas e Etiquetas  
Etiquetas

Lateral Traseira  
Conjunto Óptico Traseiro  
Suspensão Traseira

Pára-brisa  
Retô  
Bancos  
Revestimento Interior  
Painel de Instrumentos e Console

Porta Dianteira  
Porta Traseira

Estrutura Traseira  
Capota Traseira  
Vida Traseira  
Pára-choque Traseiro  
Suporte do Estete

Lista de peças

Descrição

008 - ANEL ISOLANTE DA HASTE  
009 - ASSENTO DA HASTE DO CAPÔ  
012 - BATENTE LATERAL DO CAPÔ  
013 - BATENTES DO CAPÔ  
023 - BOCAL DO RESERVATÓRIO DO LAVADOR  
026 - BOMBA ELÉTRICA LAVADOR P/ BRISA  
014 - CABO DO CAPÔ  
009 - CAPA DE FAROL

Peças

OR OG Fornecimento companhia NÃO

Fotos Excluir selecionados Fornecimento Desconto coletivo

%R	Descrição	Part. Number	Baremo	Tempo	Tipo	Preço bruto	Desconto	Preço	Qtde
	CAPÔ	52107019	1:01	1:01	Original Genuína	R\$ 1.442,36	0.00 %	R\$ 1.442,36	1
	CAPÔ		1:01	1:01		R\$ 0,00	0.00 %	R\$ 0,00	1
	GRADE DO PÁRA-CHOQUE	52056104	0:37	0:37	Original Genuína	R\$ 242,71	0.00 %	R\$ 242,71	1
	PAINEL DIANTEIRO SUPERIOR COM ALQJAMENTOS		2:19	2:19	Leve-A	R\$ 0,00	0.00 %	R\$ 0,00	0
	PAINEL DIANTEIRO SUPERIOR COM ALQJAMENTOS		2:19	2:19		R\$ 0,00	0.00 %	R\$ 0,00	0

© 2019 Orion Evolution - Smart

**Obs.: Os usuários poderão alterar os serviços (substituição, reparação e pintura), part number, tempo, preço e tipo (original genuína, fornecida peça Cia e original genérica).**



No pré-orçamento, também é possível incluir o(s) serviço(s) de adicionais e o valor de mão de obra (Conforme imagem abaixo).

**ÓRION SMART EVOLUTION**

2001 HP Serviços Autom. Ltda (PERITO/OFICINA) CESVI BRASIL

CHEVROLET - ONIX/13 - ONIX 5P - 1.4 LTZ 8V FLEXPPOWER - 2013 - dpg-9085

PEÇAS R\$ 2.650,04 MAO DE OBRA R\$ 343,39 ESTIMATIVA R\$ 0,00 TOTAL R\$ 2.993,43 0%

Seleção de danos Inclusão de serviços adicionais

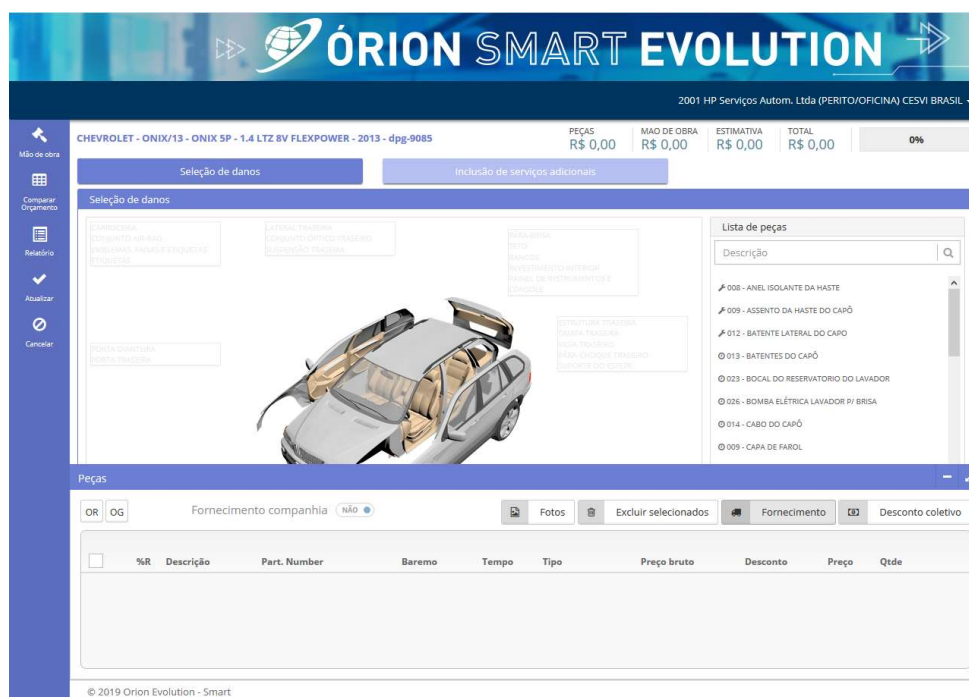
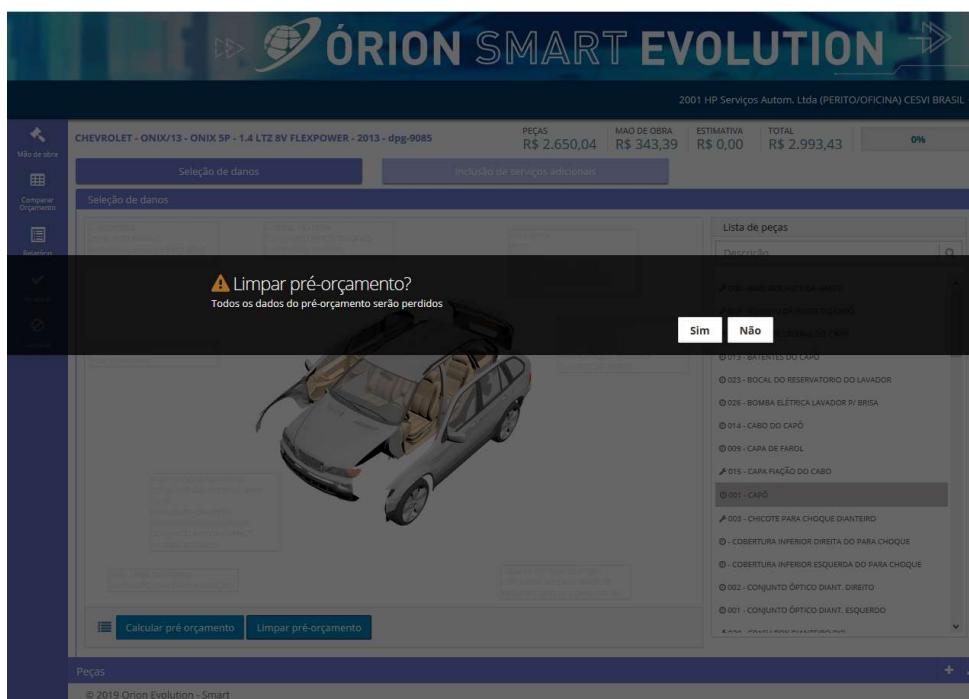
Inclusão de serviços adicionais

Item	Serviço	Valor	Tempo	Tempo hora	Estimativa	Ações
ALINHAMENTO COMPLETO					<input type="checkbox"/>	<a href="#">+</a>
ALINHAMENTO DIANTEIRO						
ALINHAMENTO TRASEIRO						
BALANCEAMENTO						
BANCADA						
CARGA DE GAS REFRIGERANTE						
ESTRAMENTO						
HIGIENIZAÇÃO DE INTERIORES						
OUTROS						
PORCAS, BUCHAS, PRESILHAS, PARAFUSO						
REPARAÇÃO DE PLÁSTICOS						
SELADORES, CERAS DE CAVIDADE						
SERVIÇO DE COLAGEM DE VIDRO						
SERVIÇO DE GUINCHO						

Peças

© 2019 Orion Evolution - Smart

É importante ressaltar que caso a área selecionada não seja a desejada é possível clicar no botão **“limpar pré-orçamento”** e refazer o mesmo (Conforme imagem abaixo).



Após criar o pré-orçamento da região desejada é possível visualizar o relatório clicando no botão **“relatório”** (Conforme imagem abaixo).

# ORION SMART EVOLUTION

2001 HP Serviços Autom. Ltda (PERITO/OFICINA) CESVI BRASIL

**CHEVROLET - ONIX/13 - ONIX 5P - 1.4 LTZ BV FLEXPOWER - 2013 - dpg-9085**

PEÇAS **R\$ 2.650,04**    MÃO DE OBRA **R\$ 343,39**    ESTIMATIVA **R\$ 0,00**    TOTAL **R\$ 2.993,43**    **0%**

Relatório

Seleção de danos

Inclusão de serviços adicionais

**Seleção de danos**

CARROCERIA  
CONJUNTO AIR-BAG  
BATERIAS, PASSAS E ETIQUETAS  
ETIQUETAS

Carroceria, Transmissão  
Conjuntos, Motor, Transmissão  
Suspensão, Rodas, etc.

Carroceria, Motor, Transmissão  
Conjuntos, Motor, Transmissão  
Suspensão, Rodas, etc.

Carroceria, Motor, Transmissão  
Conjuntos, Motor, Transmissão  
Suspensão, Rodas, etc.

**Lista de peças**

Descrição	Qtd
008 - ANEL ISOLANTE DA HASTE	
009 - ASSENTO DA HASTE DO CAPO	
012 - BATERIA LATERAL DO CAPO	
013 - BATERIAS DO CAPO	
023 - BOCAL DO RESERVATÓRIO DO LAVADOR	
026 - BOMBA ELÉTRICA LAVADOR P/ BRISA	
014 - CABO DO CAPO	
009 - CAPA DE FARIOL	

**Peças**

OR OG

Fornecimento companhia não

Fotos

Excluir selecionados

Fornecimento

Desconto coletivo

%	%R Descrição	Part. Number	Baremo	Tempo	Tipo	Preço bruto	Desconto	Preço	Qtde
<input type="checkbox"/>	CAPÔ	52107019	1.01	1:01	Original Genuína	R\$ 1.442,36	0.00 %	R\$ 1.442,36	1
<input type="checkbox"/>	CAPÔ		1.01	1:01		R\$ 0.00	0.00 %	R\$ 0.00	1
<input type="checkbox"/>	GRADE DO PÁRA-CHOQUE	52056104	0.37	0:37	Original Genuína	R\$ 242,71	0.00 %	R\$ 242,71	1
<input type="checkbox"/>	PAINEL DIANTEIRO SUPERIOR COM ALJOWAMENTOS		2:19	2:19	Leve-A	R\$ 0.00	0.00 %	R\$ 0.00	0
<input type="checkbox"/>	PAINEL DIANTEIRO SUPERIOR COM ALJOWAMENTOS		2:19	2:19		R\$ 0.00	0.00 %	R\$ 0.00	0

© 2019 Orion Evolution - Smart

No. Aviso : AV20190000010867    No. Sinistro : 31072019    Data Sinistro : 31/07/2019    Orçamento : 101    Revisão : 1    Natureza : Colisao  
Classe : Segurado    No.Apólice : APO20190000010867    Franquia : 0,00    Importância Segurada : 0,00  
Regulador : 2001 HP Serviços Autom. Ltda  
Veículo : 31072019    Chassi : 9P31072019095613    Placa : dpg-9085  
Combustível : Bicomcombustivel    Cor : VERMELHO    Tipo de Pintura : BICAMADA    KM : 152454    Valor de Mercado : 37.426,00  
(%) Reparação / Valor de Mercado : 0,00    (%) Reparação / Importância Segurada : 0,00  
Chassi Segurado : 9P31072019095613  
Segurado :  
Endereço :  
Telefone :  
Oficina : 2001 HP Serviços Autom. Ltda    CNPJ : 61.069.613/0001-70    Cidade : São Paulo - SP  
Endereço : Rua Climaco Barbosa, 755    Contato :    Telefone : (11) 2273-9655    E-Mail : arlmeneses@cesvibrasil.com.br  
Salvo em: 31/07/2019 09:57

OPCIONAIS : AR-CONDICIONADO \* DESEMBAÇADOR TRASEIRO \* DIREÇÃO HIDRÁULICA \* ESPELHO RETROVISOR ELÉTRICO \* FARÓIS DE NEBLINA \* FRISOS LATERAIS \* LIMPADOR VIDRO TRASEIRO \* PÁRA-CHOQUES PINTADOS \* RODAS DE LIGA-LEVE \* TRAVA ELÉTRICA DAS PORTAS \* VIDROS ELÉTRICOS DIANTEIRO \* VIDROS ELÉTRICOS TRASEIROS \*

SUBSTITUIÇÃO								
Peça	Fornecimento	Part Number	Baremo	Tempo	Qtd.	Preço Bruto	Desc %	Preço Líquido
DESMONTAGEM / MONTAGEM								
Peça		Part Number	Baremo	Tempo				
REPARAÇÃO								
Peça		Dano	Baremo	Tempo				
PINTURA								
Peça		Nível	Area(m²)					% Supl.
CUSTOS ADICIONAIS								
Descrição				Tempo				Preço
RESUMO DO ORÇAMENTO								
Descrição				Tempo		Valor M.O.		Custo
Mecânica				0,00		0,00		0,00
Funilaria				0,00		0,00		0,00
Tapeçaria				0,00		0,00		0,00
Vidraçaria				0,00		0,00		0,00
Elétrica				0,00		0,00		0,00
Pintura				0,00		0,00		0,00
Total Mão Obra				0,00				0,00
VALORES ACRESCIDOS								
Material Pintura						0,00		0,00
Pegás (Original Genuína )						0,00		0,00
Pegás (Original Genérica )						0,00		0,00
Pegás (Fornecido Cia )						0,00		0,00
Adicionais						0,00		0,00
Adicionais (Fornecido Cia)						0,00		0,00
Total de divergência								0,00
Total do Sinistro								0,00
VALORES DEDUZIDOS								

Caso o pré-orçamento esteja de acordo, o desejado o usuário deverá clicar no botão **“Atualizar”** (Conforme imagem abaixo), para finalizar o pré-orçamento. Ele voltará para a agenda e emitirá a seguinte mensagem: **“O pré-orçamento foi realizado com sucesso.”**

**ÓRION SMART EVOLUTION** O pré-orçamento foi realizado com sucesso.

2001 HP Serviços Autom. Ltda (PERITO/OFCINA) CESVI BRASIL

CHEVROLET - ONIX/13 - ONIX 5P - 1.4 LTZ 8V FLEXPAPER - 2013 - dpg-9085

PEÇAS R\$ 0,00 MAO DE OBRA R\$ 343,39 ESTIMATIVA R\$ 0,00 TOTAL R\$ 343,39 0%

Seleção de danos Inclusão manual de peças Inclusão de serviços adicionais

**Seleção de danos**

Carroceria  
Chassi/Armação  
Sistemas, Eixos e Estreitas  
Estreitas

Lateral Traseira  
Tombante Óptico Traseiro  
Buzinação Traseira

Para-choque  
Teto  
Bancos  
Revestimento Interior  
Painel de Instrumentos e Console

Borça Dianteira  
Ponta Traseira

Estrutura Traseira  
Junta Traseira  
Viga Traseira  
Painel-choque Traseiro  
Suporte do Estoque

**Lista de peças**

Descrição

**Peças**

OR OG Fornecimento companhia NÃO

Fotos Excluir selecionados Fornecimento Desconto coletivo

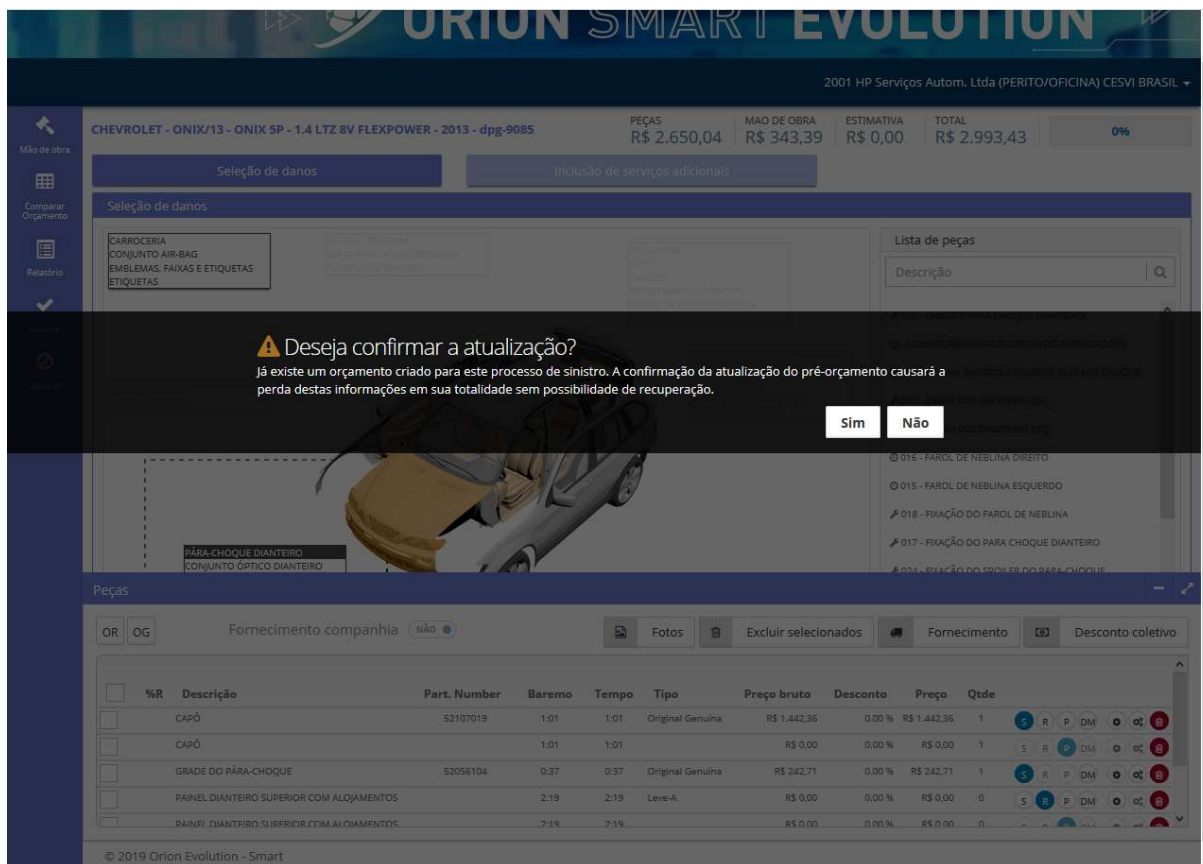
<input type="checkbox"/>	%R	Descrição	Part. Number	Baremo	Tempo	Tipo	Preço bruto	Desconto	Preço	Qtde	
<input type="checkbox"/>		PÁRA-CHOQUE DIANTEIRO - CAPA		2:53	2:53		R\$ 0,00	0,00 %	R\$ 0,00	0	S I R P DM
<input type="checkbox"/>		PAINEL DIANTEIRO SUPERIOR COM ALOJAMENTOS		1:00	1:00		R\$ 0,00	0,00 %	R\$ 0,00	0	S I R P DM
<input type="checkbox"/>		PÁRA-CHOQUE DIANTEIRO - CAPA	52104831	0:30	0:30	Original Genuína	R\$ 964,97	0,00 %	R\$ 0,00	1	S I R P DM
<input type="checkbox"/>		PAINEL DIANTEIRO SUPERIOR COM ALOJAMENTOS		2:19	2:19	L-A	R\$ 0,00	0,00 %	R\$ 0,00	0	S I R P DM
<input type="checkbox"/>		GRADE DO PÁRA-CHOQUE	52056104	0:37	0:37	Original Genuína	R\$ 242,71	0,00 %	R\$ 0,00	1	S I R P DM

© 2019 Orion Evolution - Smart





Tela de Pré-Orçamento após clicar no botão **“atualizar”** aparece a seguinte mensagem: *“Atenção! Já existe um orçamento criado para este processo de sinistro. A confirmação da atualização do pré-orçamento causará a perda destas informações em sua totalidade, sem possibilidades de recuperação. Deseja confirmar a atualização?”*



Para excluir uma peça o usuário poderá ir à lista de peças e clicar no botão “excluir peça” e em seguida clicar no botão “sim”.

The screenshot displays the ORION SMART EVOLUTION software interface. At the top, the header shows the user 'CESVI - LEANDRO SANTOS'. Below this, a vehicle summary for a 'CHEVROLET - ONIX/13 - ONIX 5P - 1.4 LTZ 8V FLEXPOWER - 2016 - edr-8596' is shown with associated costs. The main area is divided into 'Seleção de danos' and 'Inclusão de serviços adicionais'. A modal dialog titled 'Excluir peça' is active, asking 'Deseja realmente excluir a peça CAPÔ do pré-orçamento?' with 'Sim' and 'Não' buttons. Below the dialog, a 3D car model is visible. At the bottom, a table lists parts with columns for description, part number, and price. The 'CAPÔ' part is highlighted, and its 'Excluir' button is circled in red.

%R	Descrição	Part. Number	Baremo	Tempo	Tipo	Preço bruto	Desconto	Preço	Qtde	Excluir
<input type="checkbox"/>	CAPÔ	52107019	1.01	1.01	Original Genuína	R\$ 1.502,05	0.00 %	R\$ 1.502,05	1	<span style="border: 2px solid red; border-radius: 50%; padding: 2px;">E</span>
<input type="checkbox"/>	CAPÔ		1.01	1.01		R\$ 0,00	0.00 %	R\$ 0,00	1	<span style="border: 2px solid red; border-radius: 50%; padding: 2px;">E</span>
<input type="checkbox"/>	CONJUNTO ÓPTICO DIANT. DIREITO	52037876	0.51	0.51	Original Genuína	R\$ 845,62	0.00 %	R\$ 845,62	1	<span style="border: 2px solid red; border-radius: 50%; padding: 2px;">E</span>
<input type="checkbox"/>	CONJUNTO ÓPTICO DIANT. ESQUERDO	52037875	0.51	0.51	Original Genuína	R\$ 466,94	0.00 %	R\$ 466,94	1	<span style="border: 2px solid red; border-radius: 50%; padding: 2px;">E</span>
<input type="checkbox"/>	GRADE DO PÁRA-CHOQUE	52056104	0.37	0.37	Original Genuína	R\$ 749,52	0.00 %	R\$ 749,52	1	<span style="border: 2px solid red; border-radius: 50%; padding: 2px;">E</span>

Para inserir uma peça faltante no pré-orçamento o usuário deverá clicar na região e em seguida no conjunto e após na peça.

The screenshot displays the 'ORION SMART EVOLUTION' software interface. At the top, the header shows the vehicle details: 'CHEVROLET - ONIX/13 - ONIX 5P - 1.4 LTZ 8V FLEXPOWER - 2016 - edr-8596'. The top right corner shows a summary of costs: 'PEÇAS R\$ 5.123,97', 'MAO DE OBRA R\$ 436,25', 'ESTIMATIVA R\$ 0,00', and 'TOTAL R\$ 5.560,22'. The user is identified as 'CESVI - LEANDRO SANTOS'.

The main interface is divided into two main sections: 'Seleção de danos' (Damage Selection) and 'Inclusão de serviços adicionais' (Inclusion of additional services). The 'Seleção de danos' section features a 3D model of a car with a damaged roof. To the right of the model is a 'Lista de peças' (Parts List) with a search bar and a list of parts. The part '013 - BATENTES DO CAPO' is highlighted, and a red box is drawn around the 'S' button next to it, indicating the selection action.

A modal window titled 'Adicionar peça para substituição' (Add part for replacement) is open, showing the details for 'BATENTES DO CAPO'. The window includes options for 'Tipo de fornecimento' (Supply type) with radio buttons for 'Original Genuína', 'Original Genérica', and 'Mercado Alternativo', and checkboxes for 'Fornecimento companhia' and 'Estimativa'. It also has input fields for 'Tempo de baremo' (0,07) and 'Em Horas' (0:04), as well as 'Tempo ajustado' (0,07) and 'Ajustado em horas' (0:04).

At the bottom of the modal is a table with the following columns: 'Descrição', 'Grupo', 'Valor Original', 'Qtde.', '% Desconto', 'Valor Final', and 'Part Number'. The table contains one row for 'BATENTES DO CAPO' with a value of 'R\$ 10,18' and a part number of '96497159'. At the bottom right of the modal are 'Confirmar' and 'Cancelar' buttons.

## 20.3 COMPARANDO UM ORÇAMENTO NO ÓRION SMART

No botão **“comparar orçamento”** o usuário consegue visualizar as peças que já estão disponíveis em uma revisão do orçamento e as peças do novo pré-orçamento que poderão fazer parte do orçamento (Conforme imagens abaixo).

**Comparativo de Orçamentos**

**Pré orçamento**

Resumo

Peças	Mão de obra	Estimativa	Total	Custo	Diferença
R\$ 2.650,04	R\$ 343,39	R\$ 0,00	R\$ 2.993,43	0%	R\$ 2.650,04

Peças

Descrição	Part. Number	Tempo	Qtde.	Preço
CAPÔ		1.02	1	R\$ 0,00
CAPÔ	52107019	1.02	1	R\$ 1.442,36
GRADE DO PÁRA-CHOQUE	52056104	0.62	1	R\$ 242,71
PAINEL DIANTEIRO SUPERIOR...		2.32	0	R\$ 0,00
PÁRA-CHOQUE DIANTEIRO - ...	52104831	0.50	1	R\$ 964,97
PAINEL DIANTEIRO SUPERIOR...		2.32	0	R\$ 0,00
PÁRA-CHOQUE DIANTEIRO - ...		0.50	1	R\$ 0,00

Adicionais

Descrição	Valor	Tempo
-----------	-------	-------

**Orçamento sinistro revisão 1**

Resumo

Peças	Mão de obra	Estimativa	Total	Custo
R\$ 0,00	R\$ 343,39	R\$ 0,00	R\$ 343,39	0%

Peças

Descrição	Part. Number	Tempo	Qtde.	Preço	Tipo
CAPÔ		4.04	0	R\$ 0,00	
CAPÔ	52107019	1.02	1	R\$ 0,00	OR
GRADE DO PÁRA-CHOQUE	52056104	0.62	1	R\$ 0,00	OR
PAINEL DIANTEIRO SUPERIOR...		2.32	0	R\$ 0,00	L-A
PÁRA-CHOQUE DIANTEIRO - ...	52104831	0.50	1	R\$ 0,00	OR
PAINEL DIANTEIRO SUPERIOR...		1.00	0	R\$ 0,00	
PÁRA-CHOQUE DIANTEIRO - ...		2.88	0	R\$ 0,00	

Adicionais

Descrição	Valor	Tempo
-----------	-------	-------

Peças

© 2019 Orion Evolution - Smart



## 21. SAIR

Para sair do sistema o usuário deverá clicar no botão na parte superior direita e em seguida clicar no item “sair”.

The screenshot displays the ORION SMART EVOLUTION web application interface. At the top, a navigation bar includes links for Home, Novo sinistro, Roteiro de visitas, Consulta de peças, Help Desk, and Ajuda. The user profile 'CESVI - LEANDRO' is shown in the top right, with a dropdown menu containing a 'Sair' (Logout) option highlighted by a red box. Below the navigation bar, the 'Agenda' section shows statistics for 'Em Orçamento' (7), 'Fechados' (19), and 'Regulados' (0). A table lists various vehicle records with columns for Chassi, Placa, Veículo, N° Aviso, N° Sinistro, Oficina, Vistoria, Tipo, Origem, Orcamento, and SLA. The bottom section features a large banner for 'ÓRION SMART EVOLUTION' with the tagline 'A evolução da inteligência' and a promotional message: 'Chegou o Órion Smart Evolution, a inteligência além da tecnologia.' To the right of the banner is a login form with fields for 'Usuário' and 'Senha', an 'ENTRAR' button, and links for 'Esqueceu a senha?' and 'Alterar Senha'. The footer includes the 'CESVI BRASIL' logo and social media icons.



## 22. CONTATOS | EQUIPE ÓRION

---

Nós da equipe Órion esperamos que este material possa lhe auxiliar na utilização e manuseio desta rica ferramenta que foi criada com o intuito de ajudar e facilitar o dia a dia de seus clientes.

<b><i>Equipe Técnica</i></b>	<b><i>Telefone</i></b>	<b><i>E-mail</i></b>
Treinamento Órion	(11) 3948-4831, 4863, 4855 e 4820	<a href="mailto:treinamento@orionbr.com.br">treinamento@orionbr.com.br</a>
Atendimento Órion	(11) 3948-4831, 4863, 4855 e 4820	<a href="mailto:atendimento@orionbr.com.br">atendimento@orionbr.com.br</a>

Qualquer dúvida estamos à disposição.

**Atenciosamente,  
Equipe Órion**